

OK Tip

OPĚT KAŽDÝ TÝDEN

 Tipsport

24. 8. - 30. 8.

| CENA: A5 - 15 Kč | A4 - 30 Kč

Plzeň v Alkmaaru, Gunners proti Reds a Tour de France

Fotbalisté Plzně vstoupí jako první ze všech českých účastníků do evropských pohárů. Ve středu absolvují 2. předkolo Ligy mistrů! Zaskočí favorizovaný Alkmaar? Letos se hraje výjimečně na jeden zápas a pokud Viktoria uspěje, zajistí si minimálně základní skupinu Evropské ligy. V opačném případě se přesune do 3. předkola EL. Takže... Odvezou si Západočesi z Nizozemska postup? Vsaďte si!



Za pozornost stojí také sobotní Community Shield ve Wembley. V Londýně si to o trofej rozdají Arsenal (vítěz FA Cupu) s Liverpoolem (králem Premier League). Rozhodne se během 90 minut? Druhým kolem pak pokračuje elitní česká liga, odstartuje slavný cyklistický závod Tour de France a na domácí hokejové scéně je na programu čtvrtfinálová fáze Generali Česká Cupu!

PŘÍŠTÍ OK TIP VYJDE 31. SRPNA

TV tipy

PO 16:50 | ČT SPORT
Hokej | Generali Česká Cup
ČTVRTFINÁLE

PO 22:05 | NOVA SPORT 1
Basketbal | NBA

OKLAHOMA - HOUSTON

ST 16:10 | ČT SPORT
Fotbal | Liga mistrů

ALKMAAR - PLZEŇ

ČT 22:05 | NOVA SPORT 1
Hokej | NHL

ZÁPAS PLAY OFF

SO 13:55 | ČT SPORT
Cyklistika | Tour de France

1. ETAPA

SO 17:25 | DIGI SPORT 1
Fotbal | Community Shield

ARSENAL - LIVERPOOL

SO 19:00 | O2TV FOTBAL
Fotbal | 1. česká liga

SLAVIA - PŘÍBRAM

NE 18:30 | O2TV FOTBAL
Fotbal | 1. česká liga

SPARTA - OLOMOUC



1. česká liga
Vsaďte si a všechny zápasy sledujte
živě

TVTipsport

Evropská liga	3-4	2. islandská fotbalová liga	24	1. slovenská fotbalová liga	7
Liga mistrů	3	1. izraelská fotbalová liga	29	2. slovenská fotbalová liga	8
Národní poháry	4-5	1. japonská fotbalová liga	33	1. srbská fotbalová liga	28
1. australská fotbalová liga	36	2. japonská fotbalová liga	34	1. švédská fotbalová liga	19
1. belgická fotbalová liga	13	1. jihokorejská fotbalová liga	34	2. švédská fotbalová liga	20
2. belgická fotbalová liga	14	1. kostarická fotbalová liga	40	3. švédská fotbalová liga	21
1. běloruská fotbalová liga	32	1. kyperská fotbalová liga	29	1. uruguayská fotbalová liga	40
1. bosenská fotbalová liga	26	1. litevská fotbalová liga	32	MSFL	5
1. bulharská fotbalová liga	28	1. lotyšská fotbalová liga	32	MLS	35-36
1. brazilská fotbalová liga	37-38	1. maďarská fotbalová liga	26	Lední hokej - Běloruský pohár	41
2. brazilská fotbalová liga	38	1. mexická fotbalová liga	39	Lední hokej - Generali Česká Cup	41
1. česká fotbalová liga	6	2. nizozemská fotbalová liga	12	NHL	48
2. česká fotbalová liga	6	1. norská fotbalová liga	16	Basketbal - NBA	49
1. čínská fotbalová liga	34	2. norská fotbalová liga	17-18	Basketbal - WNBA	42
1. ekvádorská fotbalová liga	38	3. norská fotbalová liga	22	Házená - Dánská liga	42
1. estonská fotbalová liga	29	1. paraguayská fotbalová liga	40	Házená - Norská liga	42
1. finská fotbalová liga	15	1. peruánská fotbalová liga	39	Tenis ATP - New York	43, 45
2. finská fotbalová liga	14	1. polská fotbalová liga	25	Tenis ATP - Praha	46
3. finská fotbalová liga	23	2. polská fotbalová liga	25	Tenis ATP - Trieste	47
1. francouzská fotbalová liga	10	1. rumunská fotbalová liga	28	Tenis WTA - New York	44
2. francouzská fotbalová liga	10-11	1. ruská fotbalová liga	30-31	Bojové sporty	52
3. francouzská fotbalová liga	11	2. ruská fotbalová liga	31	Formule 1	52
1. guatemalská fotbalová liga	39	1. řecká fotbalová liga	32	MLB	50-51
1. chorvatská fotbalová liga	27	1. skotská fotbalová liga	9		
1. islandská fotbalová liga	24	1. slovinská fotbalová liga	27		

Liga mistrů

Číslo udál.	Den	2. PŘEDKOLO		Předběžné kurzy / Skutečné kurzy					Váš tip	Výsl.	
				1	10	0	02	2			
3612	26.08.	Alkmaar	-	Plzeň	1,80	1,19	3,60	1,87	3,94		
6881	25.08.	PAOK S.	-	Besiktas	2,30	1,33	3,30	1,51	2,86		
3882	26.08.	Loko. Zagreb	-	Rapid	2,55	1,42	3,25	1,43	2,58		
	26.08.	L. Warszawa	-	Om. Nicosia	1,70	1,13	3,40	1,91	4,37		
	26.08.	Celtic	-	Ferencváros	1,50	1,06	3,60	2,25	6,00		
	26.08.	Suduva	-	Maccabi T.A.	4,37	1,91	3,40	1,13	1,70		
	26.08.	Celje	-	Molde	2,65	1,41	3,00	1,36	2,50		
	25.08.	KF Tirana	-	CZ Beograd	4,37	1,91	3,40	1,13	1,70		
	26.08.	FK Karabach	-	S. Tiraspol	2,05	1,25	3,20	1,60	3,22		
	26.08.	D. Brest	-	FK Sarajevo	2,65	1,44	3,15	1,36	2,40		
	26.08.	Ludogorets	-	Midtjylland	2,30	1,34	3,20	1,48	2,75		
	26.08.	CFR Cluj	-	D. Zagreb	2,66	1,38	2,85	1,36	2,60		

Evropská liga

Číslo udál.	Den	2. PŘEDKOLO		Předběžné kurzy / Skutečné kurzy					Váš tip	Výsl.	
				1	10	0	02	2			
	27.08.	Aarhus	-	Honka Espoo	1,50	1,06	3,60	2,25	6,00		
	27.08.	Alashkert	-	FK Renova	1,90	1,20	3,25	1,71	3,61		
	27.08.	Ap. Limassol	-	Sab. Tbilisi	1,45	1,06	3,90	2,37	6,10		
	27.08.	Bodö Glimt	-	Ž. Kaunas	1,35	1,04	4,30	2,70	7,30		
	27.08.	Banja Luka	-	FK Sutjeska	2,40	1,36	3,15	1,44	2,65		
	27.08.	CSKA Sofia	-	Sirens	1,20	1,01	5,50	3,60	10,50		
	27.08.	D. Minsk	-	Piast Gliwice	2,50	1,36	3,00	1,41	2,65		
	27.08.	FCSB	-	FC Shirak	1,10	1,01	7,50	4,95	14,50		
	27.08.	H.Beer Sheva	-	D. Batumi	1,65	1,12	3,50	1,98	4,56		
3191	27.08.	Hafnarfjörð	-	D. Streda	3,05	1,61	3,40	1,32	2,15		
	27.08.	Hammarby IF	-	Puskás Academy	1,55	1,07	3,50	2,15	5,50		
	27.08.	Honvéd	-	Inter Turku	1,65	1,12	3,50	1,98	4,56		
	27.08.	K.Almaty	-	FC Noah	1,40	1,04	4,10	2,52	6,50		
	27.08.	Kalju	-	NŠ Mura	4,37	1,91	3,40	1,13	1,70		
	27.08.	Keshla	-	Laci	1,50	1,06	3,60	2,25	6,00		
	27.08.	Kukesi	-	Slavia Sofia	3,61	1,71	3,25	1,20	1,90		
	27.08.	Lech Poznań	-	Valmiera	1,05	1,00	9,00	6,30	21,00		
	27.08.	Loko. Tbilisi	-	Un. Craiova	3,96	1,80	3,30	1,16	1,80		
	27.08.	Maccabi Haifa	-	Ž. Sarajevo	1,35	1,04	4,30	2,70	7,30		
	27.08.	Malmö FF	-	C. Krakow	1,70	1,13	3,40	1,91	4,37		
	27.08.	Fehérvár	-	B. Dublin	1,40	1,04	4,10	2,52	6,50		
	27.08.	Neftchi Baku	-	Shkupi Skopj	1,55	1,07	3,50	2,15	5,50		
	27.08.	Ol. Lublaň	-	Vikingur R.	1,20	1,01	5,50	3,60	10,50		
	27.08.	Ordabasy	-	Botosani	2,60	1,36	2,85	1,38	2,66		
	27.08.	P. Beograd	-	FŠ Riga	1,22	1,02	5,20	3,43	10,00		
	27.08.	Petrocub	-	Bačka Topola	6,50	2,52	4,10	1,04	1,40		
	27.08.	Riteriai	-	Derry City	2,15	1,29	3,20	1,55	3,00		
	27.08.	Rosenborg	-	Breidablík	1,45	1,06	3,90	2,37	6,10		
3192	27.08.	Servette	-	Ružomberok	1,50	1,11	4,20	2,38	5,49		

Evropská liga

Číslo udál.	Den	2. PŘEDKOLO		Předběžné kurzy / Skutečné kurzy					Váš tip	Výsl.	
				1	10	0	02	2			
	27.08.	Shamrock	-	Ilves Tampere	2,63	1,42	3,10	1,37	2,45		
	27.08.	Soligorsk	-	Sfintul Gheorgh	1,80	1,16	3,30	1,80	3,96		
	27.08.	SumQayit	-	Shkendija	1,70	1,13	3,40	1,91	4,37		
	27.08.	Teuta Durres	-	B. Jeruzalem	5,00	2,06	3,50	1,10	1,60		
3193	27.08.	TNS	-	Žilina	3,73	1,88	3,80	1,22	1,80		
	27.08.	Vaduz	-	Hibernians	1,40	1,04	4,10	2,52	6,50		
	27.08.	FC Valletta	-	Bala	2,30	1,34	3,20	1,48	2,75		
	27.08.	FK Ventspils	-	Dinamo Auto	2,00	1,23	3,20	1,64	3,35		
	27.08.	Ž. Vilnius	-	Paide	1,55	1,07	3,50	2,15	5,50		
	27.08.	Z. Mostar	-	Differdange	1,30	1,03	4,50	2,93	8,40		
	27.08.	Progres Niederkorn	-	Zeta	6,10	2,37	3,90	1,06	1,45		
	27.08.	Aberdeen	-	Runavik	1,10	1,01	7,50	4,95	14,50		
	27.08.	Motherwell	-	Glentoran B.	1,30	1,03	4,50	2,93	8,40		
	27.08.	Maribor	-	Coleraine	1,25	1,02	4,90	3,21	9,30		
	27.08.	B36 Torshavn	-	FCI Levadia	2,45	1,37	3,10	1,42	2,63		
	27.08.	Iskra Danilovgrad	-	Loko Plovdiv	6,10	2,37	3,90	1,06	1,45		
	27.08.	Gjilani	-	APOEL Nicosia	9,30	3,21	4,90	1,02	1,25		

Český fotbalový pohár

Číslo udál.	Den	1. KOLO		Předběžné kurzy / Skutečné kurzy					Váš tip	Výsl.	
				1	10	0	02	2			
	26.08.	Admira Praha	-	Dukla	9,30	3,21	4,90	1,02	1,25		
	26.08.	Komárov	-	Ústí n. L.	11,50	4,14	6,50	1,01	1,15		
	26.08.	Přepeře	-	Varnsdorf	6,10	2,37	3,90	1,06	1,45		
	26.08.	Lanzhot	-	Líšeň	9,30	3,21	4,90	1,02	1,25		
	26.08.	Rýmařov	-	Prostějov	9,30	3,21	4,90	1,02	1,25		
	26.08.	Slavičín	-	Třinec	9,30	3,21	4,90	1,02	1,25		
	26.08.	Stará Říše	-	Jihlava	10,50	3,60	5,50	1,01	1,20		

Anglický Community Shield

Číslo udál.	Den	WEMBLEY		Předběžné kurzy / Skutečné kurzy					Váš tip	Výsl.	
				1	10	0	02	2			
3356	29.08.	Arsenal	-	Liverpool	4,91	2,27	4,14	1,20	1,68		

Irský ligový pohár

Číslo udál.	Den	2. KOLO		Předběžné kurzy / Skutečné kurzy					Váš tip	Výsl.	
				1	10	0	02	2			
	30.08.	Athlone	-	Wexford	3,00	1,55	3,20	1,29	2,15		
	30.08.	B. Dublin	-	Cabinteely	5,50	2,15	3,50	1,07	1,55		
	30.08.	Bray W.	-	Finn Harps	4,07	1,85	3,40	1,16	1,75		
	30.08.	Cobh	-	Dundalk	2,65	1,44	3,15	1,36	2,40		
	30.08.	Drogheda	-	Derry City	10,00	3,43	5,20	1,02	1,22		
	30.08.	Galway Utd.	-	Shelbourne	2,65	1,44	3,15	1,36	2,40		
	30.08.	Shamrock	-	Cork City	1,22	1,02	5,20	3,43	10,00		
	30.08.	UC Dublin	-	Sligo Rovers	1,55	1,07	3,50	2,15	5,50		

Řecký fotbalový pohár

Číslo udál.	Den	FINÁLE		Předběžné kurzy / Skutečné kurzy					Váš tip	Výsl.	
				1	10	0	02	2			
3421	30.08.	AEK Athens	-	Olympiakos	3,53	1,72	3,30	1,23	1,95		

Švýcarský fotbalový pohár

Číslo udál.	Den	SEMIFINÁLE		Předběžné kurzy / Skutečné kurzy					Váš tip	Výsl.	
				1	10	0	02	2			
	25.08.	Basel	-	Winterthur	1,15	1,01	6,50	4,14	11,50		

Ukrajinský superpohár

Číslo udál.	Den	FINÁLE		Předběžné kurzy / Skutečné kurzy					Váš tip	Výsl.	
				1	10	0	02	2			
2767	25.08.	D. Kyjev	-	Š. Doněck	3,84	1,88	3,50	1,23	1,85		

Rakouský fotbalový pohár

Číslo udál.	Den	1. KOLO		Předběžné kurzy / Skutečné kurzy						Váš tip	Výsl.
				1	10	0	02	2			
28.08.	Wolfsberger	-	Neusiedl	1,05	1,00	9,00	6,30	21,00			
28.08.	A. Klagenfurt	-	Stadl Paura	1,10	1,01	7,50	4,95	14,50			
28.08.	First Vienna	-	Marchfeld Donau	1,95	1,21	3,20	1,67	3,50			
28.08.	Gleisdorf	-	Ried	11,50	4,14	6,50	1,01	1,15			
28.08.	Grödig	-	Amstetten	6,10	2,37	3,90	1,06	1,45			
28.08.	Wörgl	-	Vöcklamarkt	2,91	1,52	3,20	1,30	2,20			
28.08.	Treibach	-	Horn	10,00	3,43	5,20	1,02	1,22			
28.08.	Gurten	-	Altach	13,50	4,58	7,00	1,01	1,12			
28.08.	Hertha Wels	-	FC Admira	11,50	4,14	6,50	1,01	1,15			
28.08.	Kapfenberg	-	Anif USK	1,40	1,04	4,10	2,52	6,50			
28.08.	Weiz	-	ASK Elektra	1,90	1,20	3,25	1,71	3,61			
28.08.	Wr. Sportklub	-	St. Jakob R.	1,15	1,01	6,50	4,14	11,50			
28.08.	Wallern	-	Reichenau	3,35	1,64	3,20	1,23	2,00			
28.08.	Steyr	-	Bruck/Leitha	1,30	1,03	4,50	2,93	8,40			
28.08.	Sturm Graz	-	SV Innsbruck	1,02	1,00	13,00	7,70	18,50			
29.08.	Bregenz	-	Salzburg	18,50	8,30	15,00	1,00	1,01			
29.08.	Wolfsberg	-	St. Pölten	13,50	4,58	7,00	1,01	1,12			
29.08.	Deutschkreutz	-	Wr. Neustadt	5,50	2,15	3,50	1,07	1,55			
29.08.	Dornbirn	-	Allerheiligen	1,30	1,03	4,50	2,93	8,40			
29.08.	Floridsdorfer	-	Drassburg	1,30	1,03	4,50	2,93	8,40			
29.08.	A. Lustenau	-	Stripfing	1,20	1,01	5,50	3,60	10,50			
29.08.	Bad Gleichenberg	-	Lafnitz	6,50	2,52	4,10	1,04	1,40			
29.08.	Schrems	-	Wacker	11,50	4,14	6,50	1,01	1,15			
29.08.	Swarovski Tirol	-	St. Anna	1,15	1,01	6,50	4,14	11,50			
29.08.	Sieghendorf	-	LASK Linz	18,50	7,70	13,00	1,00	1,02			
30.08.	Dornbirner SV	-	Hartberg	17,00	5,70	8,50	1,00	1,07			
30.08.	Austria	-	Retz	1,05	1,00	9,00	6,30	21,00			
30.08.	Schwaz	-	Hohenems	1,75	1,16	3,40	1,85	4,07			
30.08.	Rapid	-	St. Johann	1,02	1,00	13,00	7,70	18,50			
30.08.	GAK Graz	-	Seekirchen	1,25	1,02	4,90	3,21	9,30			
30.08.	BW Linz	-	Wiener Linien	1,25	1,02	4,90	3,21	9,30			

MSFL

TABULKA		Celkem					Doma				Venku				Poznámka	
1.	Vyškov	3	3	0	0	9:3	9	1	0	0	5:2	2	0	0	4:1	POSTUP
2.	Hlučín	3	2	1	0	2:0	7	2	0	0	2:0	0	1	0	0:0	
3.	Frydek Místek	3	2	0	1	7:3	6	0	0	1	2:3	2	0	0	5:0	
4.	Petřkovice	3	2	0	1	2:3	6	1	0	1	1:3	1	0	0	1:0	
5.	Zlín B	3	1	2	0	5:4	5	0	2	0	2:2	1	0	0	3:2	
6.	Velké Meziříčí	3	1	1	1	4:3	4	0	1	0	1:1	1	0	1	3:2	
7.	Nové Město n. M.	3	1	1	1	4:3	4	0	1	1	2:3	1	0	0	2:0	
8.	Rosice	2	1	1	0	3:2	4	1	0	0	1:0	0	1	0	2:2	
9.	Olomouc B	3	1	1	1	3:3	4	1	0	1	2:2	0	1	0	1:1	
10.	Uničov	3	1	0	2	8:6	3	1	0	1	8:4	0	0	1	0:2	
11.	Kroměříž	3	0	3	0	3:3	3	0	1	0	2:2	0	2	0	1:1	
12.	Znojmo	3	1	0	2	3:3	3	0	0	1	0:2	1	0	1	3:1	
13.	Slovácko B	3	0	3	0	2:2	3	0	1	0	0:0	0	2	0	2:2	
14.	Uherský Brod	3	0	3	0	2:2	3	0	2	0	1:1	0	1	0	1:1	
15.	Ostrava B	3	1	0	2	3:6	3	0	0	2	0:4	1	0	0	3:2	
16.	Otrokovice	3	1	0	2	4:10	3	0	0	1	0:3	1	0	1	4:7	SESTUP
17.	Jihlava B	2	0	0	2	2:4	0	0	0	1	2:3	0	0	1	0:1	SESTUP
18.	Dolní Benešov	3	0	0	3	2:8	0	0	0	1	0:2	0	0	2	2:6	SESTUP

1. česká fotbalová liga

Číslo udál.	Den	ZÁPASY 2. KOLA		Výsledky v roce						Předběžné kurzy					Váš tip Skut.	Výsl.		
				2019-2020			2018-2019			1	10	0	02	2				
				doma	venku		doma	venku										
501	30.08.	Pardubice	-	Teplice								2,65	1,44	3,15	1,36	2,40		
502	29.08.	Slavia Praha	-	Příbram	3:1		1:0		4:1	2:0		1,12	1,01	7,00	4,58	13,50		
503	29.08.	Slovácko	-	Jablonec		1:1	0:6		0:0	0:2		2,60	1,36	2,85	1,38	2,66		
504	28.08.	Ostrava	-	Č. Budějovice	2:1		2:0					1,60	1,10	3,50	2,06	5,00		
505	29.08.	Opava	-	Karviná	0:0		1:1	0:0	1:3	1:0	1:1	2,35	1,34	3,15	1,46	2,72		
506	30.08.	Liberec	-	Plzeň	1:2		1:4	0:4	1:1	0:2	0:1	2,65	1,44	3,15	1,36	2,40		
507	29.08.	M. Boleslav	-	Zlín	1:1		2:0		3:0		2:3	1,80	1,16	3,30	1,80	3,96		
508	30.08.	Sparta Praha	-	Olomouc	3:3		0:1		2:1		0:1	1,25	1,02	4,90	3,21	9,30		
509	30.08.	Brno	-	Bohemians 1905								2,35	1,34	3,15	1,46	2,72		

KONEČNÁ TABULKA O TITUL		Celkem						Doma					Venku					Poznámka	
1.	Slavia Praha	35	26	7	2	69:12	2,31	85	15	3	0	40:3	2,39	11	4	2	29:9	2,24	LM
2.	Plzeň	35	23	7	5	68:24	2,63	76	15	1	2	46:12	3,22	8	6	3	22:12	2,00	LM
3.	Sparta Praha	35	17	9	9	66:40	3,03	60	11	3	4	44:22	3,67	6	6	5	22:18	2,35	EL
4.	Liberec	35	15	6	14	55:51	3,03	51	9	4	4	37:22	3,47	6	2	10	18:29	2,61	EL
5.	Jablonec	35	14	9	12	48:52	2,86	51	9	4	4	31:16	2,76	5	5	8	17:36	2,94	
6.	Ostrava	35	12	11	12	47:43	2,57	47	6	6	5	28:19	2,76	6	5	7	19:24	2,39	

2. česká fotbalová liga

Číslo udál.	Den	ZÁPASY 2. KOLA		Výsledky v roce						Předběžné kurzy					Váš tip Skut.	Výsl.		
				2019-2020			2018-2019			1	10	0	02	2				
				doma	venku		doma	venku										
1608	29.08.	Líšeň	-	Blansko								1,50	1,06	3,60	2,25	6,00		
1609	30.08.	Vamsdorf	-	Třinec	2:2		1:1	0:1	0:2			2,35	1,34	3,15	1,46	2,72		
1610	29.08.	Dukla	-	Prostějov	1:0		3:2					1,25	1,02	4,90	3,21	9,30		
1611	30.08.	Vlašim	-	Ústí n. L.	0:1		0:2	1:2	0:0			2,65	1,41	3,00	1,36	2,50		
1612	28.08.	Jihlava	-	Hr. Králové	1:1		2:4	0:1	1:0			2,60	1,36	2,85	1,38	2,66		
1613	30.08.	Žižkov	-	Vyšehrad	1:0		0:0					1,50	1,06	3,60	2,25	6,00		
1614	29.08.	Chrudim	-	Tábořsko				2:1	1:0			1,45	1,06	3,90	2,37	6,10		

KONEČNÁ TABULKA		Celkem						Doma					Venku					Poznámka	
1.	Pardubice	30	22	4	4	55:19	2,47	70	13	1	1	34:7	2,73	9	3	3	21:12	2,20	POSTUP
2.	Brno	30	20	7	3	75:29	3,47	67	12	3	0	45:11	3,73	8	4	3	30:18	3,20	BARÁŽ
3.	Dukla	30	19	2	9	62:40	3,40	59	12	0	3	35:14	3,27	7	2	6	27:26	3,53	BARÁŽ
4.	Hr. Králové	30	15	9	6	54:29	2,77	54	10	3	2	33:10	2,87	5	6	4	21:19	2,67	
5.	Jihlava	30	14	7	9	59:46	3,50	49	11	1	3	37:19	3,73	3	6	6	22:27	3,27	
6.	Žižkov	30	15	4	11	45:40	2,83	49	10	2	3	25:12	2,47	5	2	8	20:28	3,20	
7.	Ústí n. L.	30	11	8	11	46:47	3,10	41	6	5	4	23:17	2,67	5	3	7	23:30	3,53	
8.	Vlašim	30	11	4	15	32:43	2,50	37	6	3	6	19:19	2,53	5	1	9	13:24	2,47	
9.	Líšeň	30	8	12	10	49:47	3,20	36	4	6	5	31:26	3,80	4	6	5	18:21	2,60	
10.	Chrudim	30	10	6	14	44:61	3,50	36	7	4	4	30:30	4,00	3	2	10	14:31	3,00	
11.	Prostějov	30	8	11	11	33:42	2,50	35	6	6	3	20:15	2,33	2	5	8	13:27	2,67	
12.	Vyšehrad	30	9	6	15	40:55	3,17	33	7	3	5	27:25	3,47	2	3	10	13:30	2,87	
13.	Třinec	30	7	10	13	40:55	3,17	31	4	5	6	17:18	2,33	3	5	7	23:37	4,00	
14.	Sokolov	30	7	5	18	34:51	2,83	26	6	3	6	23:19	2,80	1	2	12	11:32	2,87	
15.	Vamsdorf	30	6	8	16	37:65	3,40	26	4	5	6	21:26	3,13	2	3	10	16:39	3,67	SESTUP
16.	Vítkovice	30	4	5	21	35:71	3,53	17	4	4	7	25:27	3,47	0	1	14	10:44	3,60	SESTUP

1. slovenská fotbalová liga

Číslo udál.	Den	DOHRÁVKA 4. KOLA	Výsledky v roce						Předběžné kurzy					Váš tip Skut.	Výsl.		
			2019-2020			2018-2019			1	10	0	02	2				
			doma	venku		doma	venku										
113	24.08.	Michalovce - Z. Moravce	2:2		0:1		3:0		0:2		2,10	1,27	3,20	1,57	3,10		

Číslo udál.	Den	ZÁPASY 5. KOLA	Výsledky v roce						Předběžné kurzy					Váš tip Skut.	Výsl.		
			2019-2020			2018-2019			1	10	0	02	2				
			doma	venku		doma	venku										
609	29.08.	Senica - Nitra	0:3		4:1	0:2	1:1	4:1	0:1	3:2	1,80	1,16	3,30	1,80	3,96		
610	29.08.	Tmava - Sered	2:0		1:2		2:1		1:3		1,60	1,10	3,50	2,06	5,00		
611	29.08.	Trenčín - Slovan	2:4		0:2		0:3		3:3		4,07	1,85	3,40	1,16	1,75		
612	30.08.	Ružomberok - Pohronie	0:1		2:1						1,57	1,07	3,50	2,15	5,50		
613	30.08.	Žilina - Michalovce	1:1	5:0	3:0		2:2	4:0		1:0	1,28	1,02	4,70	3,09	9,00		
614	30.08.	Z. Moravce - D. Streda	1:2		1:2		1:2		1:3		3,74	1,75	3,30	1,19	1,85		

POSLEDNÍ LIGOVÉ VÝSLEDKY MUŽSTVA:										(V) = zápas hraný venku									
D. Streda	Tmava	2:1	Nitra	6:0	Pohronie (V)	2:1	Sered	6:0											
Michalovce	Senica (V)	0:3	Slovan (V)	0:5	Tmava	0:2													
Nitra	Ružomberok	1:1	D. Streda (V)	0:6	Žilina (V)	2:1	Slovan	0:5											
Pohronie	Žilina	2:1	Trnava (V)	1:1	D. Streda	1:2	Z. Moravce (V)	2:2											
Ružomberok	Nitra (V)	1:1	Sered	0:0	Trnava (V)	1:3	Trenčín	2:2											
Senica	Michalovce	3:0	Sered (V)	0:4	Žilina	0:4													
Sered	Ružomberok (V)	0:0	Senica	4:0	D. Streda (V)	0:6													
Slovan	Z. Moravce (V)	1:2	Michalovce	5:0	Nitra (V)	5:0													
Trenčín	Žilina	2:4	Z. Moravce	1:1	Ružomberok (V)	2:2													
Tmava	D. Streda (V)	1:2	Pohronie	1:1	Ružomberok	3:1	Michalovce (V)	2:0											
Z. Moravce	Slovan	2:1	Trenčín (V)	1:1	Pohronie	2:2													
Žilina	Pohronie (V)	1:2	Trenčín (V)	4:2	Nitra	1:2	Senica (V)	4:0											

TABULKA PO 4. KOLE		Celkem					Doma					Venku					Poznámka		
1.	D. Streda	4	4	0	0	16:2	4.50	12	3	0	0	14:1	5.00	1	0	0	2:1	3.00	LM
2.	Tmava	4	2	1	1	7:4	2.75	7	1	1	0	4:2	3.00	1	0	1	3:2	2.50	EL
3.	Slovan	3	2	0	1	11:2	4.33	6	1	0	0	5:0	5.00	1	0	1	6:2	4.00	EL
4.	Žilina	4	2	0	2	10:6	4.00	6	0	0	1	1:2	3.00	2	0	1	9:4	4.33	
5.	Z. Moravce	3	1	2	0	5:4	3.00	5	1	1	0	4:3	3.50	0	1	0	1:1	2.00	
6.	Pohronie	4	1	2	1	6:6	3.00	5	1	0	1	3:3	3.00	0	2	0	3:3	3.00	
7.	Sered	3	1	1	1	4:6	3.33	4	1	0	0	4:0	4.00	0	1	1	0:6	3.00	
8.	Nitra	4	1	1	2	3:13	4.00	4	0	1	1	1:6	3.50	1	0	1	2:7	4.50	
9.	Ružomberok	4	0	3	1	4:6	2.50	3	0	2	0	2:2	2.00	0	1	1	2:4	3.00	
10.	Senica	3	1	0	2	3:8	3.67	3	1	0	1	3:4	3.50	0	0	1	0:4	4.00	
11.	Trenčín	3	0	2	1	5:7	4.00	2	0	1	1	3:5	4.00	0	1	0	2:2	4.00	
12.	Michalovce	3	0	0	3	0:10	3.33	0	0	0	1	0:2	2.00	0	0	2	0:8	4.00	SESTUP

2. slovenská futbalová liga

Číslo udál.	Den	ZÁPASY 5. KOLA		Výsledky v roce						Předběžné kurzy					Váš tip Skut.	Výsl.		
				2019-2020			2018-2019			1	10	0	02	2				
				doma	venku		doma	venku										
	28.08.	Podbrezová	-	B. Bystrica	0:2		2:2					2,40	1,36	3,15	1,44	2,65		
	29.08.	L. Mikuláš	-	Petržalka			3:4		1:2		0:2	1,65	1,12	3,50	1,98	4,56		
	29.08.	Púchov	-	Komárno	1:0		2:2					2,30	1,34	3,20	1,48	2,75		
	29.08.	FC Košice	-	Bardejov	1:2							1,45	1,06	3,90	2,37	6,10		
	29.08.	Skalica	-	Trebišov			4:1		2:0		2:0	1,30	1,03	4,50	2,93	8,40		
	29.08.	Poprad	-	Slovan B	1:0		1:1					2,40	1,36	3,15	1,44	2,65		
	30.08.	Žilina B	-	Dubnica	2:4		0:1		3:1		1:4	1,90	1,20	3,25	1,71	3,61		

POSLEDNÍ LIGOVÉ VÝSLEDKY MUŽSTVA:

(V) = zápas hraný venku

B. Bystrica	Skalica	2:3	Trebišov	6:1	Dubnica (V)	1:0	Slovan B	4:0		
Bardejov	Púchov (V)	0:3	L. Mikuláš	1:0	Poprad (V)	3:1				
Dubnica	Podbrezová	0:0	Skalica (V)	0:2	B. Bystrica	0:1	Trebišov	1:1		
FC Košice	Trebišov (V)	1:1	Púchov	3:1	L. Mikuláš (V)	1:0				
Komárno	L. Mikuláš	1:2	Poprad (V)	3:2	Žilina B	2:0	Podbrezová (V)	0:2		
L. Mikuláš	Komárno (V)	2:1	Šamorín	3:0	Bardejov (V)	0:1	FC Košice	0:1		
Petržalka	Poprad	1:0	Žilina B (V)	2:1	Podbrezová	0:4	Skalica (V)	0:3		
Podbrezová	Dubnica (V)	0:0	Slovan B	1:0	Petržalka (V)	4:0	Komárno	2:0		
Poprad	Petržalka (V)	0:1	Komárno	2:3	Šamorín (V)	1:3	Bardejov	1:3		
Púchov	Šamorín (V)	0:2	Bardejov	3:0	FC Košice (V)	1:3				
Skalica	B. Bystrica (V)	3:2	Dubnica	2:0	Slovan B (V)	2:1	Petržalka	3:0		
Slovan B	Podbrezová (V)	0:1	Skalica	1:2	B. Bystrica (V)	0:4				
Trebišov	FC Košice	1:1	B. Bystrica (V)	1:6	Dubnica (V)	1:1				
Žilina B	Petržalka	1:2	Komárno (V)	0:2	Šamorín	5:0				
Šamorín	Púchov	2:0	L. Mikuláš (V)	0:3	Poprad	3:1	Žilina B (V)	0:5		

TABULKA PO 4. KOLE		Celkem						Doma				Venku				Poznámka			
1.	Skalica	4	4	0	0	10:3	3,25	12	2	0	0	5:0	2,50	2	0	0	5:3	4,00	POSTUP
2.	Podbrezová	4	3	1	0	7:0	1,75	10	2	0	0	3:0	1,50	1	1	0	4:0	2,00	BARÁŽ
3.	B. Bystrica	4	3	0	1	13:4	4,25	9	2	0	1	12:4	5,33	1	0	0	1:0	1,00	
4.	FC Košice	3	2	1	0	5:2	2,33	7	1	0	0	3:1	4,00	1	1	0	2:1	1,50	
5.	L. Mikuláš	4	2	0	2	5:3	2,00	6	1	0	1	3:1	2,00	1	0	1	2:2	2,00	
6.	Komárno	4	2	0	2	6:6	3,00	6	1	0	1	3:2	2,50	1	0	1	3:4	3,50	
7.	Bardejov	3	2	0	1	4:4	2,67	6	1	0	0	1:0	1,00	1	0	1	3:4	3,50	
8.	Šamorín	4	2	0	2	5:9	3,50	6	2	0	0	5:1	3,00	0	0	2	0:8	4,00	
9.	Petržalka	4	2	0	2	3:8	2,75	6	1	0	1	1:4	2,50	1	0	1	2:4	3,00	
10.	Žilina B	3	1	0	2	6:4	3,33	3	1	0	1	6:2	4,00	0	0	1	0:2	2,00	
11.	Púchov	3	1	0	2	4:5	3,00	3	1	0	0	3:0	3,00	0	0	2	1:5	3,00	
12.	Dubnica	4	0	2	2	1:4	1,25	2	0	2	1	1:2	1,00	0	0	1	0:2	2,00	
13.	Trebišov	3	0	2	1	3:8	3,67	2	0	1	0	1:1	2,00	0	1	1	2:7	4,50	SESTUP
14.	Poprad	4	0	0	4	4:10	3,50	0	0	0	2	3:6	4,50	0	0	2	1:4	2,50	SESTUP
15.	Slovan B	3	0	0	3	1:7	2,67	0	0	0	1	1:2	3,00	0	0	2	0:5	2,50	SESTUP

1. skotská fotbalová liga

Číslo udál.	Den	ZÁPASY 6. KOLA		Výsledky v roce								Předběžné kurzy					Váš tip Skut.	Výsl.	
				2019-2020				2018-2019				1	10	0	02	2			
				doma	venku	doma	venku	doma	venku	doma	venku								
603	29.08.	Celtic	-	Motherwell	2:0		5:2	4:0	4:1	3:0	1:1		1,20	1,01	5,50	3,60	10,50		
604	29.08.	Kilmarnock	-	Dundee Utd.									2,10	1,27	3,20	1,57	3,10		
605	29.08.	Livingston	-	Ross County	4:0		4:1	0:2					1,85	1,19	3,30	1,75	3,74		
606	29.08.	St. Johnstone	-	St. Mirren	0:0		0:2	0:0	2:0	1:0	1:0	1:1	2,15	1,29	3,20	1,55	3,00		
607	29.08.	Hamilton	-	Rangers	1:3		0:5	1:0	1:4	0:5	0:1		8,40	2,93	4,50	1,03	1,30		
608	30.08.	Hibernian	-	Aberdeen	3:0		1:1	1:3	1:1	1:2	0:1		1,55	1,07	3,50	2,15	5,50		

POSLEDNÍ LIGOVÉ VÝSLEDKY MUŽSTVA:

(V) = zápas hraný venku

Aberdeen	Livingston	2:1	St. Johnstone (V)	1:0	Rangers	0:1													
Celtic	Dundee Utd. (V)	1:0	Kilmarnock (V)	1:1	Hamilton	5:1													
Dundee Utd.	Celtic	0:1	Ross County (V)	2:1	Hibernian	0:1	Motherwell (V)	1:0	St. Johnstone	1:1									
Hamilton	Motherwell (V)	1:0	St. Mirren	0:1	Ross County	0:1	Celtic (V)	1:5											
Hibernian	St. Johnstone (V)	1:0	Motherwell	0:0	Dundee Utd. (V)	1:0	Livingston (V)	4:1	Kilmarnock	2:1									
Kilmarnock	Rangers (V)	0:2	St. Johnstone	1:2	Ross County (V)	2:2	Celtic	1:1	Hibernian (V)	1:2									
Livingston	Aberdeen (V)	1:2	Rangers	0:0	Motherwell (V)	2:2	Hibernian	1:4	St. Mirren (V)	0:1									
Motherwell	Hamilton	0:1	Hibernian (V)	0:0	Livingston	2:2	Dundee Utd.	0:1	Ross County (V)	0:1									
Rangers	Kilmarnock	2:0	Livingston (V)	0:0	St. Johnstone	3:0	St. Mirren	3:0	Aberdeen (V)	1:0									
Ross County	St. Mirren (V)	1:1	Dundee Utd.	1:2	Kilmarnock	2:2	Hamilton (V)	1:0	Motherwell	1:0									
St. Johnstone	Hibernian	0:1	Aberdeen	0:1	Kilmarnock (V)	2:1	Rangers (V)	0:3	Dundee Utd. (V)	1:1									
St. Mirren	Ross County	1:1	Hamilton (V)	1:0	Rangers (V)	0:3	Livingston	1:0											

TABULKA PO 5. KOLE		Celkem						Doma				Venku				Poznámka			
1.	Rangers	5	4	1	0	9:0	1.80	13	3	0	0	8:0	2.67	1	1	0	1:0	0.50	LM
2.	Hibernian	5	4	1	0	8:2	2.00	13	1	1	0	2:1	1.50	3	0	0	6:1	2.33	LM
3.	Ross County	5	2	2	1	6:5	2.20	8	1	1	1	4:4	2.67	1	1	0	2:1	1.50	EL
4.	Celtic	3	2	1	0	7:2	3.00	7	1	0	0	5:1	6.00	1	1	0	2:1	1.50	EL
5.	Dundee Utd.	5	2	1	2	4:4	1.60	7	0	1	2	1:3	1.33	2	0	0	3:1	2.00	
6.	St. Mirren	4	2	1	1	3:4	1.75	7	1	1	0	2:1	1.50	1	0	1	1:3	2.00	
7.	Aberdeen	3	2	0	1	3:2	1.67	6	1	0	1	2:2	2.00	1	0	0	1:0	1.00	
8.	St. Johnstone	5	1	1	3	3:7	2.00	4	0	0	2	0:2	1.00	1	1	1	3:5	2.67	
9.	Hamilton	4	1	0	3	2:7	2.25	3	0	0	2	0:2	1.00	1	0	1	2:5	3.50	
10.	Motherwell	5	0	2	3	2:5	1.40	2	0	1	2	2:4	2.00	0	1	1	0:1	0.50	
11.	Kilmarnock	5	0	2	3	5:9	2.80	2	0	1	1	2:3	2.50	0	1	2	3:6	3.00	
12.	Livingston	5	0	2	3	4:9	2.60	2	0	1	1	1:4	2.50	0	1	2	3:5	2.67	SESTUP

1. francouzská fotbalová liga

Číslo udál.	Den	ZÁPASY 2. KOLA		Výsledky v roce				Předběžné kurzy					Váš tip Skut.	Výsl.	
				2019-2020		2018-2019		1	10	0	02	2			
				doma	venku	doma	venku								
558	28.08.	Lyon	-	Dijon	0:0		1:3	3:0	1,30	1,03	4,50	2,93	8,40		
559	29.08.	Rennes	-	Montpellier	5:0	1:0	0:0	2:2	2,20	1,30	3,20	1,52	2,91		
560	29.08.	Lens	-	Paris SG					6,10	2,37	3,90	1,06	1,45		
561	30.08.	Brest	-	Marseille		1:2			3,00	1,55	3,20	1,29	2,15		
562	30.08.	Angers	-	Bordeaux	3:1			1:0	2,45	1,37	3,10	1,42	2,63		
563	30.08.	Metz	-	Monaco	3:0				2,63	1,42	3,10	1,37	2,45		
564	30.08.	Nantes	-	Nimes		1:0	2:4		1,90	1,20	3,25	1,71	3,61		
565	30.08.	St. Etienne	-	Lorient					2,00	1,23	3,20	1,64	3,35		
566	30.08.	Strasbourg	-	Nice	1:0		2:0	0:1	2,25	1,32	3,20	1,50	2,82		
567	30.08.	Reims	-	Lille	2:0		1:1	1:1	2,60	1,36	2,85	1,38	2,66		

KONEČNÁ TABULKA MINULÉHO ROČNÍKU		Celkem						Doma				Venku				Poznámka			
1.	Paris SG	27	22	2	3	75:24	3,67	68	12	1	1	44:11	3,93	10	1	2	31:13	3,38	LM
2.	Marseille	28	16	8	4	41:29	2,50	56	8	4	2	21:14	2,50	8	4	2	20:15	2,50	LM
3.	Rennes	28	15	5	8	38:24	2,21	50	9	2	3	25:14	2,79	6	3	5	13:10	1,64	LM
4.	Lille	28	15	4	9	35:27	2,21	49	11	2	2	24:9	2,20	4	2	7	11:18	2,23	EL
5.	Reims	28	10	11	7	26:21	1,68	41	5	7	2	12:7	1,36	5	4	5	14:14	2,00	
6.	Nice	28	11	8	9	41:38	2,82	41	8	4	3	28:20	3,20	3	4	6	13:18	2,38	
7.	Lyon	28	11	7	10	42:27	2,46	40	5	4	4	17:7	1,85	6	3	6	25:20	3,00	
8.	Montpellier	28	11	7	10	35:34	2,46	40	10	2	2	26:10	2,57	1	5	8	9:24	2,36	
9.	Monaco	28	11	7	10	44:44	3,14	40	8	2	4	29:22	3,64	3	5	6	15:22	2,64	
10.	Angers	28	11	6	11	27:33	2,14	39	8	3	4	19:13	2,13	3	3	7	8:20	2,15	
11.	Strasbourg	27	11	5	11	32:32	2,37	38	7	3	3	22:14	2,77	4	2	8	10:18	2,00	
12.	Bordeaux	28	9	10	9	40:34	2,64	37	4	5	4	19:12	2,38	5	5	5	21:22	2,87	
13.	Nantes	28	11	4	13	28:31	2,11	37	6	2	6	11:11	1,57	5	2	7	17:20	2,64	
14.	Brest	28	8	10	10	34:37	2,54	34	6	6	2	21:11	2,29	2	4	8	13:26	2,79	
15.	Metz	28	8	10	10	27:34	2,18	34	5	4	5	18:17	2,50	3	6	5	9:17	1,86	
16.	Dijon	28	7	9	12	27:37	2,29	30	6	6	2	20:15	2,50	1	3	10	7:22	2,07	
17.	St. Etienne	28	8	6	14	29:45	2,64	30	4	6	4	15:18	2,36	4	0	10	14:27	2,93	
18.	Nimes	28	7	6	15	29:44	2,61	27	6	2	6	17:15	2,29	1	4	9	12:29	2,93	SESTUP
19.	Amiens	28	4	11	13	31:50	2,89	23	3	5	6	17:23	2,86	1	6	7	14:27	2,93	SESTUP
20.	Toulouse	28	3	4	21	22:58	2,86	13	3	0	10	11:24	2,69	0	4	11	11:34	3,00	SESTUP

2. francouzská fotbalová liga

Číslo udál.	Den	DOHRÁVKA 1. KOLA		Výsledky v roce				Předběžné kurzy					Váš tip Skut.	Výsl.	
				2019-2020		2018-2019		1	10	0	02	2			
				doma	venku	doma	venku								
1301	24.08.	Troyes	-	Le Havre	1:2	0:1	2:1	1:1	2,12	1,24	3,04	1,69	3,79		

Číslo udál.	Den	ZÁPASY 2. KOLA		Výsledky v roce				Předběžné kurzy					Váš tip Skut.	Výsl.	
				2019-2020		2018-2019		1	10	0	02	2			
				doma	venku	doma	venku								
1597	29.08.	Le Havre	-	Amiens SC					2,63	1,42	3,10	1,37	2,45		
1598	29.08.	Nancy	-	Guingamp	0:1	1:1			2,65	1,41	3,00	1,36	2,50		
1599	29.08.	Niort	-	Chambly		2:3			2,05	1,25	3,20	1,60	3,22		
1600	29.08.	Paris FC	-	Valenciennes		0:1	0:0	0:0	2,00	1,23	3,20	1,64	3,35		
1601	29.08.	Pau	-	Rodez					2,35	1,34	3,15	1,46	2,72		
1602	29.08.	Sochaux	-	Troyes	0:1		0:0	2:1	2,65	1,41	3,00	1,36	2,50		
1603	29.08.	Grenoble	-	Toulouse					2,82	1,50	3,20	1,32	2,25		
1604	29.08.	Chateauroux	-	Auxerre	1:0		0:0	2:1	2,65	1,41	3,00	1,36	2,50		
1605	29.08.	Caen	-	AC Ajaccio	0:1	2:1			2,15	1,29	3,20	1,55	3,00		
1606	29.08.	Dunkerque	-	Clermont					2,65	1,36	2,80	1,36	2,65		

2. francouzská fotbalová liga

KONEČNÁ TABULKA		Celkem						Doma				Venku				Poznámka			
1.	Lorient	28	17	3	8	45:25	2,50	54	9	1	4	22:12	2,43	8	2	4	23:13	2,57	POSTUP
2.	Lens	28	15	8	5	39:24	2,25	53	9	3	2	19:9	2,00	6	5	3	20:15	2,50	POSTUP
3.	AC Ajaccio	28	15	7	6	38:22	2,14	52	6	4	4	17:12	2,07	9	3	2	21:10	2,21	BARÁŽ
4.	Troyes	28	16	3	9	34:25	2,11	51	8	1	5	20:17	2,64	8	2	4	14:8	1,57	BARÁŽ
5.	Clermont	28	14	8	6	35:25	2,14	50	7	3	4	21:14	2,50	7	5	2	14:11	1,79	BARÁŽ
6.	Le Havre	28	11	11	6	38:25	2,25	44	5	7	2	18:10	2,00	6	4	4	20:15	2,50	
7.	Valenciennes	28	11	9	8	24:20	1,57	42	7	5	2	14:7	1,50	4	4	6	10:13	1,64	
8.	Guingamp	28	10	9	9	40:33	2,61	39	5	6	3	20:14	2,43	5	3	6	20:19	2,79	
9.	Grenoble	28	7	14	7	27:29	2,00	35	3	8	3	13:13	1,86	4	6	4	14:16	2,14	
10.	Chambly	28	9	8	11	26:32	2,07	35	4	4	7	12:21	2,20	5	4	4	14:11	1,92	
11.	Auxerre	28	8	10	10	31:30	2,18	34	5	7	2	19:12	2,21	3	3	8	12:18	2,14	
12.	Nancy	28	6	16	6	27:26	1,89	34	6	6	2	16:9	1,79	0	10	4	11:17	2,00	
13.	Caen	28	8	10	10	33:34	2,39	34	4	5	5	14:17	2,21	4	5	5	19:17	2,57	
14.	Sochaux	28	8	10	10	28:30	2,07	34	6	5	3	17:11	2,00	2	5	7	11:19	2,14	
15.	Chateauroux	28	9	7	12	22:38	2,14	34	3	4	7	11:23	2,43	6	3	5	11:15	1,86	
16.	Rodez	28	8	8	12	31:34	2,32	32	6	3	5	22:18	2,86	2	5	7	9:16	1,79	
17.	Paris FC	28	7	7	14	22:40	2,21	28	3	2	8	9:22	2,38	4	5	6	13:18	2,07	
18.	Niort	28	6	8	14	30:41	2,54	26	4	5	5	16:16	2,29	2	3	9	14:25	2,79	BARÁŽ
19.	Le Mans	28	7	5	16	30:45	2,68	26	5	3	6	16:17	2,36	2	2	10	14:28	3,00	SESTUP
20.	Orleans	28	4	7	17	21:43	2,29	19	2	2	10	8:23	2,21	2	5	7	13:20	2,36	SESTUP

3. francouzská fotbalová liga

KONEČNÁ TABULKA MINULÉHO ROČNÍKU		Celkem						Doma				Venku				Poznámka
1.	Pau	25	13	9	3	43:20	48	8	4	1	34:12	5	5	2	9:8	POSTUP
2.	Dunkerque	25	14	5	6	42:26	47	6	4	3	25:17	8	1	3	17:9	POSTUP
3.	Boulogne	25	14	4	7	32:17	46	8	2	2	18:8	6	2	5	14:9	O POSTUP
4.	Bourg	25	11	9	5	38:30	42	6	6	1	21:11	5	3	4	17:19	
5.	Red Star	25	12	6	7	30:22	42	5	3	4	12:11	7	3	3	18:11	
6.	Avranches	24	13	3	8	30:26	42	9	1	2	19:9	4	2	6	11:17	
7.	Villefranche	25	10	11	4	34:24	41	7	4	2	21:11	3	7	2	13:13	
8.	Lyon Duchere	25	11	7	7	37:32	40	5	4	3	20:15	6	3	4	17:17	
9.	Créteil	25	9	8	8	33:27	35	5	4	4	17:13	4	4	4	16:14	
10.	Laval	25	9	8	8	26:24	35	6	3	4	14:9	3	5	4	12:15	
11.	Concarneau	25	8	7	10	21:25	31	4	4	4	12:10	4	3	6	9:15	
12.	Cholet	25	7	7	11	32:40	28	5	4	3	14:14	2	3	8	18:26	
13.	Quevilly	24	6	6	12	26:34	24	4	2	5	12:13	2	4	7	14:21	
14.	Bastia Borgo	23	5	9	9	22:32	24	5	1	5	15:17	0	8	4	7:15	
15.	Le Puy Auvergne	25	6	5	14	27:40	23	2	4	6	12:18	4	1	8	15:22	SESTUP
16.	Beziere	25	5	8	12	26:43	23	4	3	5	14:16	1	5	7	12:27	SESTUP
17.	Ajaccio GFCO	25	4	8	13	15:35	20	3	6	4	9:10	1	2	9	6:25	SESTUP
18.	Toulon	25	1	10	14	17:34	13	1	6	6	11:14	0	4	8	6:20	SESTUP

2. nizozemská fotbalová liga

Číslo udál.	Den	ZÁPASY 1. KOLA				Výsledky v roce				Předběžné kurzy					Váš tip		Výsl.
						2019-2020		2018-2019		1	10	0	02	2	Skut.		
						doma	venku	doma	venku								
1356	28.08.	Jong Utrecht	-	FC Eindhoven	2:2		1:3	0:0	2,30	1,34	3,20	1,48	2,75				
1357	28.08.	Cambuur	-	Nijmegen	0:0	2:0	1:1	2:2	1,80	1,16	3,30	1,80	3,96				
1358	29.08.	Jong PSV	-	Excelsior	2:1	2:5			2,82	1,50	3,20	1,32	2,25				
1359	29.08.	TOP Oss	-	Helmond		2:0	1:1	4:0	2,20	1,30	3,20	1,52	2,91				
1360	29.08.	Breda	-	Jong Alkmaar	3:1	2:1			1,45	1,06	3,90	2,37	6,10				
1361	30.08.	Telstar	-	Volendam	1:2	1:1	1:1	0:1	4,07	1,85	3,40	1,16	1,75				
1362	30.08.	Jong Ajax	-	Kerkrade	2:0		5:1	1:2	1,65	1,12	3,50	1,98	4,56				
1363	30.08.	Dordrecht	-	Ahead Eagles		1:3	1:3	1:2	4,37	1,91	3,40	1,13	1,70				
1364	30.08.	Almere	-	Maastricht		2:3	2:2	1:1	1,70	1,13	3,40	1,91	4,37				
1365	31.08.	De Graafschap	-	Den Bosch		2:2			1,45	1,06	3,90	2,37	6,10				

KONEČNÁ TABULKA		Celkem						Doma					Venku					Poznámka	
1.	2.	3.	4.	5.	6.	7.	8.	9.	10.	11.	12.	13.	14.	15.	16.	17.	18.	19.	20.
1.	Cambuur	29	21	3	5	68:25	3,21	66	11	1	2	40:14	3,86	10	2	3	28:11	2,60	POSTUP
2.	De Graafschap	29	17	11	1	63:28	3,14	62	10	4	0	36:10	3,29	7	7	1	27:18	3,00	POSTUP
3.	Volendam	29	16	7	6	57:42	3,41	55	9	5	1	35:20	3,67	7	2	5	22:22	3,14	BARÁŽ
4.	Jong Ajax	29	16	6	7	72:47	4,10	54	9	3	2	40:17	4,07	7	3	5	32:30	4,13	BARÁŽ
5.	Breda	29	14	8	7	48:30	2,69	50	9	3	3	27:12	2,60	5	5	4	21:18	2,79	BARÁŽ
6.	Ahead Eagles	29	12	12	5	49:41	3,10	48	7	7	1	27:14	2,73	5	5	4	22:27	3,50	BARÁŽ
7.	Excelsior	29	13	8	8	65:55	4,14	47	9	3	3	44:32	5,07	4	5	5	21:23	3,14	BARÁŽ
8.	Nijmegen	29	12	9	8	51:37	3,03	45	6	5	3	24:17	2,93	6	4	5	27:20	3,13	BARÁŽ
9.	Almere	29	13	5	11	44:42	2,97	44	10	1	3	25:14	2,79	3	4	8	19:28	3,13	
10.	Telstar	29	12	8	9	47:48	3,28	44	8	1	6	21:21	2,80	4	7	3	26:27	3,79	
11.	Den Bosch (-3)	29	10	11	8	56:49	3,62	38	6	6	3	31:20	3,40	4	5	5	25:29	3,86	
12.	Jong Utrecht	29	10	8	11	48:47	3,28	38	8	5	2	34:20	3,60	2	3	9	14:27	2,93	
13.	FC Eindhoven	29	9	7	13	46:59	3,62	34	7	5	3	29:23	3,47	2	2	10	17:36	3,79	
14.	Jong Alkmaar	29	7	7	15	45:61	3,66	28	6	4	5	26:25	3,40	1	3	10	19:36	3,93	
15.	Maastricht	29	7	6	16	37:53	3,10	27	6	4	4	23:17	2,86	1	2	12	14:36	3,33	
16.	TOP Oss	29	6	7	16	28:53	2,79	25	5	3	6	17:19	2,57	1	4	10	11:34	3,00	
17.	Kerkrade (-3)	29	5	10	14	36:52	3,03	22	4	4	6	28:28	4,00	1	6	8	8:24	2,13	
18.	Jong PSV	29	5	7	17	34:56	3,10	22	4	5	5	18:19	2,64	1	2	12	16:37	3,53	
19.	Dordrecht	29	4	8	17	34:66	3,45	20	2	4	8	18:29	3,36	2	4	9	16:37	3,53	
20.	Helmond	29	3	8	18	25:62	3,00	17	2	5	8	14:25	2,60	1	3	10	11:37	3,43	

KŘÍŽOVÁ TABULKA		1	2	3	4	5	6	7	8	9	10	11	12	13	14	15	16	17	18	19	20
1.	Ahead Eagles	\	3:2	1:2		2:1	3:1	1:1	1:1	1:1		1:1		3:0	3:1	1:0	2:2	4:0	1:1	0:0	
2.	Maastricht	3:0	\	0:3	0:0	0:0		1:0	3:2	1:4	1:2		4:1				0:0	1:1	3:1	2:3	4:0
3.	De Graafschap	1:1	3:2	\	2:0		4:0	2:0	0:0	3:2	2:2	5:1		3:0	5:0		0:0	2:1	4:1		
4.	Cambuur	5:0	2:1		\	0:0		2:0	3:1	0:2		3:1	5:1	1:2			4:0	3:1	4:2	3:2	5:1
5.	Nijmegen	3:3	2:0	1:1	0:2	\	1:2		2:3	3:3	4:2		2:0			1:1		0:0	1:0	1:0	3:0
6.	FC Eindhoven	2:1	2:0	1:1	0:3	1:4	\	1:1			4:1	2:1	2:0	1:4	5:1	2:2	3:1		1:1		2:2
7.	Kerkrade		2:2	1:1	1:2	1:2		\	1:1			2:2	4:0	2:3	5:0	4:2	1:4	1:3		1:5	2:1
8.	Almere	1:1		0:2	0:1		3:1	2:0	\		4:2	2:1	2:0	1:0	3:2	1:0			3:2	0:2	3:0
9.	Jong Ajax	5:1				3:3	6:0	2:0	3:2	\	2:2		1:1	1:3	2:0	2:4		4:0	2:0	5:1	2:0
10.	Telstar	0:2	2:1		0:2	1:7	2:0	1:2	1:0	2:3	\	3:1		1:2		1:1	3:0	2:0	1:0		1:0
11.	Jong Alkmaar		3:2	2:1	0:3	0:2	2:4		3:1	3:2	0:0	\	4:1	1:1	1:1	1:2	1:2			2:2	3:1
12.	Helmond	1:2	3:1	1:2		1:2	1:0		1:1	0:2	1:4		\	1:1	1:1	0:0	1:4		2:3	0:0	0:2
13.	Volendam	2:2	4:1	3:3	0:4	3:1		4:0		4:0	1:1	3:2	2:1	\	1:1	2:1		1:0	4:2	1:1	
14.	Dordrecht		1:1	1:2	2:4	2:0	1:0	1:1	1:2	2:5	2:3		1:2		\	0:2	1:1	2:5			1:1
15.	Breda	1:1	2:0	1:2	1:0	1:0		4:1	1:0	1:2		3:1	5:1		3:0	\	2:1	0:0		1:2	1:1
16.	Excelsior		3:0		1:3	2:1	5:4		4:2	1:3	3:3	3:3	3:1	1:2	3:2	2:2	\	2:0	5:2	6:4	
17.	Jong Utrecht	0:3		2:2	1:1	1:2	2:2	2:1	3:1	7:2		2:1	1:1	2:1	1:1			\	3:0	5:1	2:1
18.	Jong PSV		0:1	2:3	0:1		2:1	1:1		0:0	1:1	3:2		3:1	0:1	1:3	2:1		\	2:2	1:1
19.	Den Bosch	2:3	4:0	2:2		2:2	1:1	0:0	1:2		0:1	3:0	1:1		3:2		3:3	3:2	2:1	\	4:0
20.	TOP Oss	1:2		0:0	3:2		3:1	0:0		2:1	2:2	1:2		1:2	1:3	0:1	0:2	2:1	1:0		\

1. belgická fotbalová liga

Číslo udál.	Den	DOHRÁVKA 3. KOLA		Výsledky v roce				Předběžné kurzy					Váš tip	Výsl.	
				2019-2020		2018-2019		1	10	0	02	2	Skut.		
				doma	venku	doma	venku								
88	24.08.	St. Truiden	-	Oostende	1:0	0:1	1:0	1:1	2,00	1,23	3,20	1,64	3,35		

Číslo udál.	Den	ZÁPASY 4. KOLA		Výsledky v roce				Předběžné kurzy					Váš tip	Výsl.	
				2019-2020		2018-2019		1	10	0	02	2	Skut.		
				doma	venku	doma	venku								
581	30.08.	Gent	-	KV Mechelen	3:0	3:0			1,40	1,04	4,10	2,52	6,50		
582	30.08.	Genk	-	FC Bruggy	1:2	1:1	1:1	1:3	2,75	1,48	3,20	1,34	2,30		
583	29.08.	Mouscron	-	Z. Waregem	2:2	2:1	0:0	2:2	2,65	1,44	3,15	1,36	2,40		
584	29.08.	Eupen	-	St. Truiden	0:2	2:5	1:4	1:4	2,30	1,34	3,20	1,48	2,75		
585	28.08.	Oostende	-	Anderlecht	3:2	2:1	0:2	2:5	3,96	1,80	3,30	1,16	1,80		
586	29.08.	Cercle Bruggy	-	Kortrijk	1:3	0:1	1:1	1:2	2,63	1,42	3,10	1,37	2,45		
587	30.08.	Charleroi	-	FC Antwerp	2:1	1:1	0:1	2:1	2,45	1,37	3,10	1,42	2,63		
588	30.08.	Beerschot	-	St. Liege					3,00	1,55	3,20	1,29	2,15		
589	29.08.	Waasland	-	OH Leuven					2,40	1,36	3,15	1,44	2,65		

POSLEDNÍ LIGOVÉ VÝSLEDKY MUŽSTVA:

(V) = zápas hraný venku

Anderlecht	Mouscron	1:1	St. Truiden	3:1	KV Mechelen (V)	2:2									
Beerschot	FC Bruggy (V)	1:0	Z. Waregem	3:1	Oostende (V)	2:1									
Cercle Bruggy	KV Mechelen (V)	3:2	FC Antwerp	2:1	St. Liege (V)	0:1									
Charleroi	OH Leuven (V)	3:1	Oostende	1:0	FC Bruggy (V)	1:0									
Eupen	Kortrijk (V)	0:0	FC Bruggy	0:4	OH Leuven (V)	1:1									
FC Antwerp	Gent	1:0	Cercle Bruggy (V)	1:2	Mouscron	1:1									
FC Bruggy	Beerschot	0:1	Eupen (V)	4:0	Charleroi	0:1									
Genk	St. Liege (V)	0:0	OH Leuven	1:1	Z. Waregem (V)	2:1									
Gent	FC Antwerp (V)	0:1	Kortrijk	1:2	St. Truiden (V)	1:2									
KV Mechelen	Cercle Bruggy	2:3	Mouscron (V)	1:0	Anderlecht	2:2									
Kortrijk	Eupen	0:0	Gent (V)	2:1	Waasland	1:3									
Mouscron	Anderlecht (V)	1:1	KV Mechelen	0:1	FC Antwerp (V)	1:1									
OH Leuven	Charleroi	1:3	Genk (V)	1:1	Eupen	1:1									
Oostende	Charleroi (V)	0:1	Beerschot	1:2											
St. Liege	Genk	0:0	Waasland (V)	2:1	Cercle Bruggy	1:0									
St. Truiden	Anderlecht (V)	1:3	Gent	2:1											
Waasland	Z. Waregem (V)	1:4	St. Liege	1:2	Kortrijk (V)	3:1									
Z. Waregem	Waasland	4:1	Beerschot (V)	1:3	Genk	1:2									

TABULKA PO 3. KOLE		Celkem						Doma				Venku				Poznámka			
1.	Beerschot	3	3	0	0	6:2	2,67	9	1	0	0	3:1	4,00	2	0	0	3:1	2,00	O TITUL
2.	Charleroi	3	3	0	0	5:1	2,00	9	1	0	0	1:0	1,00	2	0	0	4:1	2,50	O TITUL
3.	St. Liege	3	2	1	0	3:1	1,33	7	1	1	0	1:0	0,50	1	0	0	2:1	3,00	O TITUL
4.	Cercle Bruggy	3	2	0	1	5:4	3,00	6	1	0	0	2:1	3,00	1	0	1	3:3	3,00	O TITUL
5.	Anderlecht	3	1	2	0	6:4	3,33	5	1	1	0	4:2	3,00	0	1	0	2:2	4,00	O TITUL
6.	Genk	3	1	2	0	3:2	1,67	5	0	1	0	1:1	2,00	1	1	0	2:1	1,50	O TITUL
7.	KV Mechelen	3	1	1	1	5:5	3,33	4	0	1	1	4:5	4,50	1	0	0	1:0	1,00	O EL
8.	FC Antwerp	3	1	1	1	3:3	2,00	4	1	1	0	2:1	1,50	0	0	1	1:2	3,00	O EL
9.	Kortrijk	3	1	1	1	3:4	2,33	4	0	1	1	1:3	2,00	1	0	0	2:1	3,00	O EL
10.	FC Bruggy	3	1	0	2	4:2	2,00	3	0	0	2	0:2	1,00	1	0	0	4:0	4,00	O EL
11.	Z. Waregem	3	1	0	2	6:6	4,00	3	1	0	1	5:3	4,00	0	0	1	1:3	4,00	O EL
12.	St. Truiden	2	1	0	1	3:4	3,50	3	1	0	0	2:1	3,00	0	0	1	1:3	4,00	O EL
13.	Waasland	3	1	0	2	5:7	4,00	3	0	0	1	1:2	3,00	1	0	1	4:5	4,50	O EL
14.	Mouscron	3	0	2	1	2:3	1,67	2	0	0	1	0:1	1,00	0	2	0	2:2	2,00	O EL
15.	OH Leuven	3	0	2	1	3:5	2,67	2	0	1	1	2:4	3,00	0	1	0	1:1	2,00	SESTUP
16.	Eupen	3	0	2	1	1:5	2,00	2	0	0	1	0:4	4,00	0	2	0	1:1	1,00	
17.	Oostende	2	0	0	2	1:3	2,00	0	0	0	1	1:2	3,00	0	0	1	0:1	1,00	
18.	Gent	3	0	0	3	2:5	2,33	0	0	0	1	1:2	3,00	0	0	2	1:3	2,00	

2. belgická fotbalová liga

Číslo udál.	Den	DOHRÁVKA 1. KOLA				Výsledky v roce				Předběžné kurzy					Váš tip Skut.	Výsl.	
						2019-2020		2018-2019		1	10	0	02	2			
						doma	venku	doma	venku								
1367	24.08.	Lommel	-	Seraing							2,15	1,30	3,50	1,51	2,78		

Číslo udál.	Den	ZÁPASY 2. KOLA				Výsledky v roce				Předběžné kurzy					Váš tip Skut.	Výsl.			
						2019-2020		2018-2019		1	10	0	02	2					
						doma	venku	doma	venku										
1666	28.08.	Seraing	-	Deinze							2,63	1,42	3,10	1,37	2,45				
1667	30.08.	FC Bruggy 2	-	Lommel							2,63	1,42	3,10	1,37	2,45				
1668	29.08.	Lierse	-	RWD Molenbeek							2,63	1,42	3,10	1,37	2,45				
1669	30.08.	St. Gilloise	-	Westerlo	0:2	3:1	2:1	3:0	2:0	0:0	3:1	0:2	2,25	1,32	3,20	1,50	2,82		

KONEČNÁ TABULKA		Celkem				Doma				Venku				Poznámka					
1.	Virton	28	15	5	8	45:21	2,36	50	8	3	3	23:10	2,36		7	2	5	22:11	2,36
2.	Westerlo	28	15	4	9	45:30	2,68	49	7	2	5	20:16	2,57	8	2	4	25:14	2,79	0 EL
3.	OH Leuven	28	14	4	10	45:40	3,04	46	8	1	5	24:19	3,07	6	3	5	21:21	3,00	0 EL
4.	St. Gilloise	28	11	12	5	43:32	2,68	45	6	5	3	25:19	3,14	5	7	2	18:13	2,21	0 EL
5.	Beerschot	28	12	7	9	31:28	2,11	43	8	4	2	19:12	2,21	4	3	7	12:16	2,00	0 EL
6.	Lommel	28	6	9	13	21:37	2,07	27	5	5	4	11:14	1,79	1	4	9	10:23	2,36	0 EL
7.	Roesselare	28	5	11	12	37:54	3,25	26	4	6	4	22:25	3,36	1	5	8	15:29	3,14	0 SESTUP
8.	Lokeren	28	4	8	16	24:49	2,61	20	2	4	8	9:23	2,29	2	4	8	15:26	2,93	0 SESTUP

2. finská fotbalová liga

Číslo udál.	Den	ZÁPASY				Výsledky v roce				Předběžné kurzy					Váš tip Skut.	Výsl.		
						2019-2019		2018-2018		1	10	0	02	2				
						doma	venku	doma	venku									
	26.08.	MYPA Myllykoski	-	MP Mikkeli							2,82	1,50	3,20	1,32	2,25			
	29.08.	EIF Ekenäs	-	MYPA Myllykoski							1,45	1,06	3,90	2,37	6,10			
	29.08.	MuSa Pori	-	KPV Kokkola							2,65	1,44	3,15	1,36	2,40			
	30.08.	SJK Akatemia	-	AC Kajaani							3,74	1,75	3,30	1,19	1,85			
	30.08.	Gnistan Helsinki	-	VPS Vaasan							2,75	1,48	3,20	1,34	2,30			
	30.08.	KTP Kotka	-	Jaro Pietarsaari	2:2	3:1	2:3		0:1	0:0	1:0	2,35	1,34	3,15	1,46	2,72		
	30.08.	MP Mikkeli	-	AC Oulu							3,61	1,71	3,25	1,20	1,90			

POSLEDNÍ LIGOVÉ VÝSLEDKY MUŽSTVA:

(V) = zápas hraný venku

AC Kajaani	KTP Kotka	2:3	KPV Kokkola	0:1	VPS Vaasan (V)	1:1	AC Oulu	1:1	MYPA Myllykoski (V)	0:0	EIF Ekenäs	0:2
AC Oulu	EIF Ekenäs	1:1	MuSa Pori (V)	3:1	KTP Kotka	0:0	AC Kajaani (V)	1:1	Jaro Pietarsaari	2:1	KPV Kokkola (V)	1:0
EIF Ekenäs	AC Oulu (V)	1:1	MP Mikkeli (V)	1:1	Gnistan Helsinki	2:1	MuSa Pori (V)	0:1	KTP Kotka	0:1	AC Kajaani (V)	2:0
Gnistan Helsinki	KPV Kokkola (V)	1:6	MYPA Myllykoski	3:2	EIF Ekenäs (V)	1:2	MP Mikkeli	0:1	SJK Akatemia (V)	2:2	MuSa Pori (V)	1:5
Jaro Pietarsaari	MuSa Pori	5:2	SJK Akatemia	3:0	KPV Kokkola (V)	4:0	VPS Vaasan	6:1	AC Oulu (V)	1:2	MYPA Myllykoski	1:0
KPV Kokkola	Gnistan Helsinki	6:1	AC Kajaani (V)	1:0	Jaro Pietarsaari	0:4	SJK Akatemia	4:0	VPS Vaasan (V)	1:4	AC Oulu	0:1
KTP Kotka	AC Kajaani (V)	3:2	VPS Vaasan	2:0	AC Oulu (V)	0:0	MYPA Myllykoski	3:2	EIF Ekenäs (V)	1:0	MP Mikkeli	2:3
MP Mikkeli	VPS Vaasan (V)	2:2	EIF Ekenäs	1:1	SJK Akatemia (V)	0:1	Gnistan Helsinki (V)	1:0	MuSa Pori	1:2	KTP Kotka (V)	3:2
MYPA Myllykoski	SJK Akatemia	4:2	Gnistan Helsinki (V)	2:3	MuSa Pori (V)	1:4	KTP Kotka (V)	2:3	AC Kajaani	0:0	Jaro Pietarsaari (V)	0:1
MuSa Pori	Jaro Pietarsaari (V)	2:5	AC Oulu	1:3	MYPA Myllykoski	4:1	EIF Ekenäs	1:0	MP Mikkeli (V)	2:1	Gnistan Helsinki	5:1
SJK Akatemia	MYPA Myllykoski (V)	2:4	Jaro Pietarsaari (V)	0:3	MP Mikkeli	1:0	KPV Kokkola (V)	0:4	Gnistan Helsinki	2:2	VPS Vaasan (V)	1:3
VPS Vaasan	MP Mikkeli	2:2	KTP Kotka (V)	0:2	AC Kajaani	1:1	Jaro Pietarsaari (V)	1:6	KPV Kokkola	4:1	SJK Akatemia	3:1

TABULKA		Celkem				Doma				Venku				Poznámka					
1.	AC Oulu	10	7	3	0	14:5	1,90	24	4	2	0	7:2	1,50		3	1	0	7:3	2,50
2.	Jaro Pietarsaari	10	7	1	2	28:13	4,10	22	5	0	0	18:3	4,20	2	1	2	10:10	4,00	BARÁŽ
3.	KTP Kotka	9	5	3	1	15:8	2,56	18	2	1	1	7:5	3,00	3	2	0	8:3	2,20	
4.	KPV Kokkola	10	5	2	3	20:14	3,40	17	2	2	2	13:9	3,67	3	0	1	7:5	3,00	
5.	MuSa Pori	10	5	2	3	18:14	3,20	17	3	0	2	11:7	3,60	2	2	1	7:7	2,80	
6.	EIF Ekenäs	10	4	4	2	16:8	2,40	16	2	1	1	7:3	2,50	2	3	1	9:5	2,33	
7.	VPS Vaasan	10	3	4	3	13:15	2,80	13	3	3	0	12:6	3,00	0	1	3	1:9	2,50	
8.	MP Mikkeli	9	3	2	4	11:14	2,78	11	1	1	2	5:6	2,75	2	1	2	6:8	2,80	
9.	AC Kajaani	10	1	5	4	10:13	2,30	8	0	3	3	6:10	2,67	1	2	1	4:3	1,75	
10.	Gnistan Helsinki	10	1	2	7	10:26	3,60	5	1	0	3	4:8	3,00	0	2	4	6:18	4,00	SESTUP
11.	MYPA Myllykoski	8	1	1	6	10:16	3,25	4	1	1	1	5:4	3,00	0	0	5	5:12	3,40	SESTUP
12.	SJK Akatemia	10	1	1	8	6:25	3,10	4	1	1	3	3:10	2,60	0	0	5	3:15	3,60	SESTUP

1. finská fotbalová liga

Číslo udál.	Den	ZÁPASY 11. KOLA	Výsledky v roce						Předběžné kurzy					Váš tip Skut.	Výsl.		
			2019-2019			2018-2018			1	10	0	02	2				
			doma	venku		doma	venku										
656	26.08.	HJK Helsinki - SJK Seinäjoen	2:2		0:0		4:0	1:0	1:0		1,42	1,04	4,10	2,52	6,50		
657	26.08.	Mariehamn - RoPS Rovaniemi	2:0		2:1		1:3		0:2	0:1	1,66	1,12	3,50	1,98	4,56		
658	26.08.	TPS Turku - HIFK Helsinki									2,75	1,48	3,20	1,34	2,30		
659	26.08.	FC Haka - Lahti									2,47	1,37	3,10	1,42	2,63		

Číslo udál.	Den	ZÁPASY 12. KOLA	Výsledky v roce						Předběžné kurzy					Váš tip Skut.	Výsl.		
			2020-2020			2019-2019			1	10	0	02	2				
			doma	venku		doma	venku										
154	29.08.	KuPS Kuopio - TPS Turku									1,40	1,04	4,10	2,52	6,50		
155	29.08.	SJK Seinäjoen - RoPS Rovaniemi					0:0		1:1	0:1	1,65	1,12	3,50	1,98	4,56		
156	01.09.	Honka Espoo - HIFK Helsinki					3:0		0:2		1,80	1,16	3,30	1,80	3,96		
157	30.08.	HJK Helsinki - Mariehamn						2:1	2:0		1,40	1,04	4,10	2,52	6,50		
158	31.08.	Lahti - Inter Turku					1:1		0:2		4,07	1,85	3,40	1,16	1,75		
159	01.09.	FC Haka - Ilves Tampere									3,00	1,55	3,20	1,29	2,15		

POSLEDNÍ LIGOVÉ VÝSLEDKY MUŽSTVA: (V) = zápas hraný venku

FC Haka	HIFK Helsinki (V) 1:0	HJK Helsinki 1:4	KuPS Kuopio 2:4	Inter Turku (V) 0:2	HIFK Helsinki 0:2	SJK Seinäjoen (V) 1:1
HIFK Helsinki	FC Haka 0:1	Inter Turku (V) 2:3	TPS Turku 2:0	FC Haka (V) 2:0	Ilves Tampere (V) 2:2	Mariehamn (V) 3:0
HJK Helsinki	RoPS Rovaniemi (V) 1:0	FC Haka (V) 4:1	Honka Espoo 1:1	KuPS Kuopio (V) 3:0	Lahti 1:1	KuPS Kuopio 2:2
Honka Espoo	SJK Seinäjoen (V) 2:0	HJK Helsinki (V) 1:1	SJK Seinäjoen 0:0	TPS Turku (V) 2:0	Lahti (V) 0:0	RoPS Rovaniemi 1:0
Ilves Tampere	Lahti 3:1	SJK Seinäjoen 0:0	Lahti (V) 2:3	RoPS Rovaniemi 1:0	HIFK Helsinki 2:2	HJK Helsinki (V) 0:2
Inter Turku	TPS Turku (V) 0:1	RoPS Rovaniemi (V) 2:0	HIFK Helsinki 3:2	FC Haka 2:0	Mariehamn (V) 0:2	Mariehamn 2:1
KuPS Kuopio	Mariehamn 2:1	FC Haka (V) 4:2	HJK Helsinki 0:3	SJK Seinäjoen (V) 1:1	HJK Helsinki (V) 2:2	SJK Seinäjoen 2:1
Lahti	Ilves Tampere (V) 1:3	RoPS Rovaniemi 3:0	Ilves Tampere 3:2	HJK Helsinki (V) 1:1	Honka Espoo 0:0	TPS Turku (V) 3:1
Mariehamn	KuPS Kuopio (V) 1:2	TPS Turku 1:0	RoPS Rovaniemi (V) 3:2	Inter Turku 2:0	Inter Turku (V) 1:2	HIFK Helsinki 0:3
RoPS Rovaniemi	HJK Helsinki 0:1	Inter Turku 0:2	Lahti (V) 0:3	Mariehamn 2:3	Ilves Tampere (V) 0:1	TPS Turku 2:3
SJK Seinäjoen	Honka Espoo 0:2	Ilves Tampere (V) 0:0	Honka Espoo (V) 0:0	KuPS Kuopio 1:1	FC Haka 1:1	KuPS Kuopio (V) 1:2
TPS Turku	Inter Turku 1:0	Mariehamn (V) 0:1	HIFK Helsinki (V) 0:2	Honka Espoo 0:2	RoPS Rovaniemi (V) 3:2	Lahti 1:3

TABULKA		Celkem					Doma					Venku					Poznámka		
1.	Inter Turku	12	8	1	3	21:10	2,58	25	6	0	0	16:5	3,50	2	1	3	5:5	1,67	O TITUL
2.	HJK Helsinki	11	7	3	1	23:7	2,73	24	2	3	0	9:5	2,80	5	0	1	14:2	2,67	O TITUL
3.	KuPS Kuopio	11	6	4	1	19:11	2,73	22	4	0	1	8:5	2,60	2	4	0	11:6	2,83	O TITUL
4.	Honka Espoo	11	4	7	0	12:5	1,55	19	2	3	0	6:3	1,80	2	4	0	6:2	1,33	O TITUL
5.	HIFK Helsinki	10	5	1	4	14:13	2,70	16	2	0	3	4:8	2,40	3	1	1	10:5	3,00	O TITUL
6.	Ilves Tampere	11	4	4	3	15:17	2,91	16	3	3	0	10:6	2,67	1	1	3	5:11	3,20	O TITUL
7.	Lahti	10	4	3	3	14:14	2,80	15	2	2	1	6:6	2,40	2	1	2	8:8	3,20	
8.	Mariehamn	10	4	2	4	15:16	3,10	14	2	2	1	5:5	2,00	2	0	3	10:11	4,20	
9.	SJK Seinäjoen	10	1	5	4	6:10	1,60	8	1	2	2	4:6	2,00	0	3	2	2:4	1,20	
10.	FC Haka	11	1	4	6	11:23	3,09	7	0	1	4	4:13	3,40	1	3	2	7:10	2,83	
11.	TPS Turku	10	2	0	8	6:17	2,30	6	1	0	4	2:8	2,00	1	0	4	4:9	2,60	
12.	RoPS Rovaniemi	11	0	2	9	8:21	2,64	2	0	2	5	7:13	2,86	0	0	4	1:8	2,25	

1. norská fotbalová liga

Číslo udál.	Den	ZÁPASY 16. KOLA		Výsledky v roce				Předběžné kurzy					Váš tip	Výsl.	
				2020-2020		2019-2019		1	10	0	02	2			
				doma	venku	doma	venku								
638	30.08.	Rosenborg	-	Stabaek		3:0	3:2	1:3	1,75	1,16	3,40	1,85	4,07		
639	30.08.	Odd Grenland	-	Mjøndalen		2:0		0:2	1,65	1,12	3,50	1,98	4,56		
640	30.08.	V. Stavanger	-	Molde		0:5	0:2	1:5	3,61	1,71	3,25	1,20	1,90		
641	29.08.	Haugesund	-	Valerenga		0:1	1:4	2:1	2,50	1,36	3,00	1,41	2,65		
642	29.08.	Brann Bergen	-	Strömmsgodset		1:3	1:1	0:6	2,05	1,25	3,20	1,60	3,22		
643	30.08.	Sarpsborg 08	-	Bodö Glimt		1:2	1:1	1:1	3,96	1,80	3,30	1,16	1,80		
644	30.08.	Sandefjord	-	Kristiansund BK		1:3			2,75	1,48	3,20	1,34	2,30		
645	30.08.	Start	-	Aalesund		2:3			2,15	1,29	3,20	1,55	3,00		

POSLEDNÍ LIGOVÉ VÝSLEDKY MUŽSTVA: (V) = zápas hrany venku

Aalesund	Haugesund	1:3	Rosenborg (V)	2:3	V. Stavanger	2:2	Sarpsborg 08 (V)	0:4	Start	3:2	Odd Grenland (V)	2:3
Bodö Glimt	Start	6:0	Sandefjord (V)	2:1	Valerenga (V)	2:2	Strömmsgodset	3:2	Stabaek (V)	2:2	Molde	3:1
Brann Bergen	Mjøndalen	0:1	Molde (V)	2:1	Valerenga	1:2	Strömmsgodset (V)	1:3	Kristiansund BK	1:1	Start	1:1
Haugesund	Aalesund (V)	3:1	Strömmsgodset	2:3	Mjøndalen (V)	0:1	Stabaek	3:1	Sarpsborg 08 (V)	0:0	Rosenborg	1:0
Kristiansund BK	Sarpsborg 08	4:1	Odd Grenland (V)	1:2	Start	3:2	V. Stavanger (V)	2:1	Sandefjord	3:1	Brann Bergen (V)	1:1
Mjøndalen	Rosenborg	0:2	Brann Bergen (V)	1:0	Haugesund	1:0	Start (V)	0:3	Odd Grenland	0:2	Sandefjord (V)	0:1
Molde	Odd Grenland	2:0	Sarpsborg 08 (V)	1:2	Brann Bergen	1:2	Start	5:0	Sandefjord (V)	1:2	Valerenga	4:1
Odd Grenland	Molde (V)	0:2	Kristiansund BK	2:1	Stabaek (V)	1:0	Rosenborg	2:1	Mjøndalen (V)	2:0	Aalesund	3:2
Rosenborg	Mjøndalen (V)	2:0	Aalesund	3:2	Sarpsborg 08	5:1	Odd Grenland (V)	1:2	V. Stavanger	3:0	Haugesund (V)	0:1
Sandefjord	Valerenga (V)	1:2	Bodö Glimt	1:2	Strömmsgodset (V)	4:3	Molde	2:1	Kristiansund BK (V)	1:3	Mjøndalen	1:0
Sarpsborg 08	Kristiansund BK (V)	1:4	Molde	2:1	Rosenborg (V)	1:5	Aalesund	4:0	Haugesund	0:0	V. Stavanger (V)	0:3
Stabaek	V. Stavanger (V)	3:3	Odd Grenland	0:1	Haugesund (V)	1:3	Bodö Glimt	2:2	Start (V)	0:0	Aalesund (V)	3:1
Start	Bodö Glimt (V)	0:6	Valerenga	2:1	Kristiansund BK (V)	2:3	Molde (V)	0:5	Mjøndalen	3:0	Aalesund (V)	2:3
Strömmsgodset	V. Stavanger	0:2	Haugesund (V)	3:2	Sandefjord	3:4	Bodö Glimt (V)	2:3	Brann Bergen	3:1	Valerenga (V)	0:2
V. Stavanger	Strömmsgodset (V)	2:0	Stabaek	3:3	Aalesund (V)	2:2	Kristiansund BK	1:2	Rosenborg (V)	0:3	Sarpsborg 08	3:0
Valerenga	Sandefjord	2:1	Start (V)	1:2	Bodö Glimt	2:2	Brann Bergen (V)	2:1	Molde (V)	1:4	Strömmsgodset	2:0

TABULKA		Celkem					Doma					Venku					Poznámka		
1.	Bodö Glimt	15	13	2	0	53:18	4,73	41	7	0	0	27:6	4,71	6	2	0	26:12	4,75	LM
2.	Molde	16	11	1	4	43:17	3,75	34	7	0	1	24:5	3,63	4	1	3	19:12	3,88	EL
3.	Rosenborg	15	8	3	4	27:13	2,67	27	5	2	1	19:8	3,38	3	1	3	8:5	1,86	EL
4.	Valerenga	15	7	5	3	21:20	2,73	26	4	3	0	13:8	3,00	3	2	3	8:12	2,50	
5.	Odd Grenland	14	8	1	5	22:17	2,79	25	4	1	2	12:11	3,29	4	0	3	10:6	2,29	
6.	Kristiansund BK	15	6	6	3	31:21	3,47	24	4	2	1	20:10	4,29	2	4	2	11:11	2,75	
7.	Stabaek	14	4	6	4	19:21	2,86	18	2	3	2	7:7	2,00	2	3	2	12:14	3,71	
8.	Brann Bergen	13	5	3	5	18:20	2,92	18	2	2	3	10:8	2,57	3	1	2	8:12	3,33	
9.	Haugesund	15	5	3	7	15:22	2,47	18	3	1	4	10:13	2,88	2	2	3	5:9	2,00	
10.	Strömmsgodset	15	5	3	7	22:31	3,53	18	3	2	3	12:15	3,38	2	1	4	10:16	3,71	
11.	Sarpsborg 08	15	5	2	8	18:22	2,67	17	4	1	3	11:6	2,13	1	1	5	7:16	3,29	
12.	V. Stavanger	15	4	4	7	21:28	3,27	16	2	2	3	13:12	3,57	2	2	4	8:16	3,00	
13.	Sandefjord	15	5	1	9	17:27	2,93	16	3	1	3	7:9	2,29	2	0	6	10:18	3,50	
14.	Mjøndalen	15	4	2	9	12:20	2,13	14	2	0	5	5:10	2,14	2	2	4	7:10	2,13	BARÁŽ
15.	Start	16	2	6	8	17:34	3,19	12	2	4	2	10:12	2,75	0	2	6	7:22	3,63	SESTUP
16.	Aalesund	15	1	4	10	21:46	4,47	7	1	2	5	12:25	4,63	0	2	5	9:21	4,29	SESTUP

2. norská fotbalová liga

Číslo udál.	Den	ZÁPASY 11. KOLA		Výsledky v roce				Předběžné kurzy					Váš tip	Výsl.	
				2019-2019		2018-2018		1	10	0	02	2	Skut.		
				doma	venku	doma	venku								
1317	24.08.	Grorud	-	KFUM Oslo					2,78	1,53	3,44	1,34	2,21		
1318	24.08.	Oygarden	-	Jerv					2,89	1,58	3,55	1,31	2,10		
1319	24.08.	Ranheim	-	Strømmen					1,26	1,02	5,43	3,22	8,29		
1320	24.08.	Raufoss	-	Ullensaker/Kisa	4:2	1:5			1,84	1,23	3,73	1,77	3,41		
1321	24.08.	Sandnes Ulf	-	Ham Kam	0:2	3:2			2,09	1,32	3,59	1,58	2,88		
1322	24.08.	Stjørdals Blink	-	Asane					2,54	1,49	3,64	1,42	2,30		
1323	24.08.	Tromsø	-	Sogndal					1,94	1,21	3,21	1,68	3,59		
1324	24.08.	Kongsvinger	-	Lilleström					4,44	2,03	3,77	1,14	1,62		

Číslo udál.	Den	ZÁPASY 12. KOLA		Výsledky v roce				Předběžné kurzy					Váš tip	Výsl.	
				2019-2019		2018-2018		1	10	0	02	2	Skut.		
				doma	venku	doma	venku								
1617	27.08.	Asane	-	Grorud					2,05	1,25	3,20	1,60	3,22		
1618	27.08.	Jerv	-	Ranheim					4,37	1,91	3,40	1,13	1,70		
1619	27.08.	KFUM Oslo	-	Stjørdals Blink					2,00	1,23	3,20	1,64	3,35		
1620	27.08.	Lilleström	-	Strømmen					1,55	1,07	3,50	2,15	5,50		
1621	27.08.	Sandnes Ulf	-	Raufoss	3:1	5:2			1,90	1,20	3,25	1,71	3,61		
1622	27.08.	Sogndal	-	Oygarden					1,55	1,07	3,50	2,15	5,50		
1623	27.08.	Ullensaker/Kisa	-	Kongsvinger	0:2	2:1	1:1		2,20	1,30	3,20	1,52	2,91		
1624	27.08.	Ham Kam	-	Tromsø					5,50	2,15	3,50	1,07	1,55		

Číslo udál.	Den	ZÁPASY 13. KOLA		Výsledky v roce				Předběžné kurzy					Váš tip	Výsl.	
				2019-2019		2018-2018		1	10	0	02	2	Skut.		
				doma	venku	doma	venku								
1317	30.08.	Grorud	-	Sandnes Ulf					2,63	1,42	3,10	1,37	2,45		
1318	30.08.	Kongsvinger	-	Sogndal	3:0	1:2	1:3	1:4	2,72	1,46	3,15	1,34	2,35		
1319	30.08.	Oygarden	-	Lilleström					3,96	1,80	3,30	1,16	1,80		
1320	30.08.	Ranheim	-	KFUM Oslo					1,60	1,10	5,50	2,06	5,00		
1321	30.08.	Raufoss	-	Asane					2,30	1,34	3,20	1,48	2,75		
1322	30.08.	Stjørdals Blink	-	Ham Kam					1,85	1,19	3,30	1,75	3,74		
1323	30.08.	Strømmen	-	Jerv	3:1	1:1	2:3	0:1	2,40	1,36	3,15	1,44	2,65		
1324	30.08.	Tromsø	-	Ullensaker/Kisa					1,30	1,03	4,50	2,93	8,40		

2. norská fotbalová liga

POSLEDNÍ LIGOVÉ VÝSLEDKY MUŽSTVA:											(V) = zápas hraný venku	
Asane	Sandnes Ulf	4:1	Ham Kam	2:2	Ullensaker/Kisa (V)	3:0	Tromsö	0:1	KFUM Oslo (V)	0:0	Lilleström	3:1
Grorud	Ham Kam (V)	1:1	Tromsö	2:0	Strømmen (V)	1:2	Ullensaker/Kisa	3:1	Oygarden (V)	1:1	Jerv	0:3
Ham Kam	Grorud	1:1	Asane (V)	2:2	Sogndal (V)	2:4	KFUM Oslo	2:2	Ullensaker/Kisa (V)	2:2	Ranheim	3:4
Jerv	Tromsö	1:0	Raufoss (V)	1:1	Kongsvinger	1:1	Stjørdals Blink (V)	2:2	Lilleström	2:2	Grorud (V)	3:0
KFUM Oslo	Kongsvinger	1:1	Sandnes Ulf (V)	1:3	Lilleström	1:2	Ham Kam (V)	2:2	Asane	0:0	Sogndal	4:1
Kongsvinger	KFUM Oslo (V)	1:1	Strømmen	2:1	Jerv (V)	1:1	Oygarden	1:1	Ranheim (V)	2:3	Raufoss (V)	0:2
Lilleström	Raufoss	2:2	Ullensaker/Kisa	2:2	KFUM Oslo (V)	2:1	Sogndal	0:2	Jerv (V)	2:2	Asane (V)	1:3
Oygarden	Strømmen (V)	2:2	Ranheim (V)	1:6	Stjørdals Blink	0:1	Kongsvinger (V)	1:1	Grorud	1:1	Tromsö (V)	0:1
Ranheim	Sogndal (V)	0:4	Oygarden	6:1	Raufoss	3:0	Sandnes Ulf (V)	1:2	Kongsvinger	3:2	Ham Kam (V)	4:3
Raufoss	Lilleström (V)	2:2	Jerv	1:1	Ranheim (V)	0:3	Strømmen	1:1	Sogndal (V)	0:1	Kongsvinger	2:0
Sandnes Ulf	Asane (V)	1:4	KFUM Oslo	3:1	Tromsö (V)	0:5	Ranheim	2:1	Strømmen (V)	0:4	Ullensaker/Kisa	2:1
Sogndal	Ranheim	4:0	Stjørdals Blink (V)	2:2	Ham Kam	4:2	Lilleström (V)	2:0	Raufoss	1:0	KFUM Oslo (V)	1:4
Stjørdals Blink	Ullensaker/Kisa (V)	1:2	Sogndal	2:2	Oygarden (V)	1:0	Jerv	2:2	Tromsö (V)	2:4	Strømmen	2:1
Strømmen	Oygarden	2:2	Kongsvinger (V)	1:2	Grorud	2:1	Raufoss (V)	1:1	Sandnes Ulf	4:0	Stjørdals Blink (V)	1:2
Tromsö	Jerv (V)	0:1	Grorud (V)	0:2	Sandnes Ulf	5:0	Asane (V)	1:0	Stjørdals Blink	4:2	Oygarden	1:0
Ullensaker/Kisa	Stjørdals Blink	2:1	Lilleström (V)	2:2	Asane	0:3	Grorud (V)	1:3	Ham Kam	2:2	Sandnes Ulf (V)	1:2

TABULKA		Celkem						Doma				Venku				Poznámka			
1.	Tromsö	10	8	0	2	17:6	2.30	24	5	0	0	12:2	2.80	3	0	2	5:4	1.80	POSTUP
2.	Ranheim	10	7	0	3	29:19	4.80	21	4	0	1	18:8	5.20	3	0	2	11:11	4.40	POSTUP
3.	Sogndal	10	6	1	3	25:15	4.00	19	4	0	1	15:5	4.00	2	1	2	10:10	4.00	BARÁŽ
4.	Asane	10	5	2	3	18:12	3.00	17	2	1	3	10:12	3.67	3	1	0	8:0	2.00	BARÁŽ
5.	Sandnes Ulf	10	5	2	3	17:22	3.90	17	4	1	0	12:7	3.80	1	1	3	5:15	4.00	BARÁŽ
6.	Jerv	10	3	6	1	18:14	3.20	15	2	3	0	9:7	3.20	1	3	1	9:7	3.20	BARÁŽ
7.	Stjørdals Blink	10	4	2	4	19:19	3.80	14	2	2	1	13:10	4.60	2	0	3	6:9	3.00	
8.	Grorud	10	4	2	4	15:15	3.00	14	3	0	2	8:6	2.80	1	2	2	7:9	3.20	
9.	KFUM Oslo	10	3	4	3	15:14	2.90	13	3	2	1	10:6	2.67	0	2	2	5:8	3.25	
10.	Lilleström	10	3	4	3	13:14	2.70	13	1	2	2	6:7	2.60	2	2	1	7:7	2.80	
11.	Strømmen	10	3	2	5	13:17	3.00	11	3	1	1	10:7	3.40	0	1	4	3:10	2.60	
12.	Raufoss	10	2	4	4	14:16	3.00	10	2	2	0	7:3	2.50	0	2	4	7:13	3.33	
13.	Ullensaker/Kisa	10	2	4	4	16:22	3.80	10	2	3	1	11:9	3.33	0	1	3	5:13	4.50	
14.	Kongsvinger	10	2	3	5	12:19	3.10	9	1	1	2	3:5	2.00	1	2	3	9:14	3.83	BARÁŽ
15.	Oygarden	10	1	4	5	16:25	4.10	7	0	2	2	5:8	3.25	1	2	3	11:17	4.67	SESTUP
16.	Ham Kam	10	0	4	6	19:27	4.60	4	0	2	3	11:14	5.00	0	2	3	8:13	4.20	SESTUP

1. švédská fotbalová liga

Číslo udál.	Den	DOHRÁVKY 17. KOLA		Výsledky v roce				Předběžné kurzy					Váš tip	Výsl.	
				2020-2020		2019-2019		1	10	0	02	2			
				doma	venku	doma	venku								
132	24.08.	Kalmar FF	-	Mjällby					1,95	1,21	3,20	1,67	3,50		
134	24.08.	Norrköping	-	Häcken	1:2	2:1	1:0		1,70	1,13	3,40	1,91	4,37		

Číslo udál.	Den	ZÁPASY 18. KOLA		Výsledky v roce				Předběžné kurzy					Váš tip	Výsl.	
				2020-2020		2019-2019		1	10	0	02	2			
				doma	venku	doma	venku								
629	30.08.	AIK Stockholm	-	Häcken	0:4	1:0	2:1		2,63	1,39	2,95	1,37	2,55		
630	30.08.	Hammarby IF	-	Kalmar FF	2:1	1:1	2:2		1,55	1,07	3,50	2,15	5,50		
631	30.08.	Helsingborg	-	Djurgarden	2:2	1:1			4,07	1,85	3,40	1,16	1,75		
632	30.08.	Malmö FF	-	Elfsborg	0:1	4:1	3:0		1,90	1,20	3,25	1,71	3,61		
633	30.08.	Mjällby	-	IFK Göteborg	2:2				2,65	1,36	2,80	1,36	2,65		
634	30.08.	Örebro	-	Norrköping	0:2	1:2	0:3		3,74	1,75	3,30	1,19	1,85		
635	29.08.	Östersund	-	Falkenberg	1:0	3:2	0:1		2,50	1,36	3,00	1,41	2,65		
636	29.08.	Varberg	-	Sirius					2,45	1,37	3,10	1,42	2,63		

POSLEDNÍ LIGOVÉ VÝSLEDKY MUŽSTVA: (V) = zápas hraný venku

AIK Stockholm	Helsingborg	2:0	Falkenberg (V)	1:1	Östersund	0:1	Mjällby (V)	1:3	Elfsborg	1:2	Kalmar FF (V)	0:0
Djurgarden	IFK Göteborg	2:2	Örebro (V)	3:0	Mjällby	2:1	Hammarby IF	1:2	Varberg (V)	2:1	Häcken	3:1
Elfsborg	Östersund	0:1	Hammarby IF (V)	2:2	Falkenberg	4:2	Östersund (V)	1:0	AIK Stockholm (V)	2:1	Sirius	3:3
Falkenberg	Malmö FF (V)	1:2	AIK Stockholm	1:1	Elfsborg (V)	2:4	Malmö FF	0:1	Hammarby IF (V)	1:1	Örebro (V)	2:1
Hammarby IF	Sirius (V)	1:3	Elfsborg	2:2	Norrköping (V)	2:1	Djurgarden (V)	2:1	Falkenberg	1:1	Helsingborg (V)	1:1
Helsingborg	AIK Stockholm (V)	0:2	Sirius	1:2	Sirius (V)	1:3	Norrköping	3:2	Malmö FF (V)	1:4	Hammarby IF	1:1
Häcken	Varberg	2:1	Varberg (V)	3:1	Kalmar FF	0:2	Norrköping	2:1	Djurgarden (V)	1:3	IFK Göteborg	0:0
IFK Göteborg	Djurgarden (V)	2:2	Norrköping	1:3	Kalmar FF (V)	1:1	Örebro (V)	1:1	Östersund	2:2	Malmö FF	0:3
Kalmar FF	Östersund (V)	0:2	IFK Göteborg	1:1	Häcken (V)	2:0	Örebro	0:3	AIK Stockholm	0:0	Mjällby (V)	2:2
Malmö FF	Falkenberg	2:1	Mjällby (V)	2:2	Örebro	2:1	Falkenberg (V)	1:0	Helsingborg	4:1	IFK Göteborg (V)	3:0
Mjällby	Malmö FF	2:2	Djurgarden (V)	1:2	AIK Stockholm	3:1	Sirius	1:1	Norrköping (V)	1:1	Kalmar FF	2:2
Norrköping	IFK Göteborg (V)	3:1	Hammarby IF	1:2	Helsingborg (V)	2:3	Häcken (V)	1:2	Mjällby	1:1	Falkenberg (V)	3:3
Sirius	Hammarby IF	3:1	Helsingborg (V)	2:1	Helsingborg	3:1	Varberg	3:3	Mjällby (V)	1:1	Elfsborg (V)	3:3
Varberg	Örebro	2:1	Häcken (V)	1:2	Häcken	1:3	Sirius (V)	3:3	Djurgarden	1:2	Östersund	1:1
Örebro	Varberg (V)	1:2	Djurgarden	0:3	Malmö FF (V)	1:2	IFK Göteborg	1:1	Kalmar FF (V)	3:0	Falkenberg	1:2
Östersund	Elfsborg (V)	1:0	Kalmar FF	2:0	AIK Stockholm (V)	1:0	Elfsborg	0:1	IFK Göteborg (V)	2:2	Varberg (V)	1:1

TABULKA		Celkem						Doma				Venku				Poznámka			
1.	Malmö FF	17	11	5	1	35:16	3,00	38	7	2	0	19:7	2,89	4	3	1	16:9	3,13	LM
2.	Elfsborg	17	8	7	2	29:23	3,06	31	3	4	1	15:12	3,38	5	3	1	14:11	2,78	EL
3.	Djurgarden	17	9	3	5	27:17	2,59	30	4	3	2	17:10	3,00	5	0	3	10:7	2,13	EL
4.	Norrköping	16	8	4	4	35:23	3,63	28	5	2	1	15:6	2,63	3	2	3	20:17	4,63	
5.	Sirius	17	7	7	3	32:27	3,47	28	4	3	2	21:19	4,44	3	4	1	11:8	2,38	
6.	Häcken	16	7	6	3	29:17	2,88	27	6	2	1	19:5	2,67	1	4	2	10:12	3,14	
7.	Hammarby IF	17	6	6	5	21:23	2,59	24	3	4	1	10:6	2,00	3	2	4	11:17	3,11	
8.	Östersund	17	5	6	6	15:18	1,94	21	1	2	5	7:12	2,38	4	4	1	8:6	1,56	
9.	Varberg	17	5	5	7	25:26	3,00	20	4	2	3	13:12	2,78	1	3	4	12:14	3,25	
10.	Mjällby	16	5	5	6	20:25	2,81	20	3	3	2	13:14	3,38	2	2	4	7:11	2,25	
11.	Örebro	17	4	5	8	16:23	2,29	17	2	3	3	6:9	1,88	2	2	5	10:14	2,67	
12.	AIK Stockholm	17	4	5	8	16:24	2,35	17	2	2	4	8:11	2,38	2	3	4	8:13	2,33	
13.	IFK Göteborg	17	2	10	5	20:27	2,76	16	1	4	4	10:16	2,89	1	6	1	10:11	2,63	
14.	Kalmar FF	16	3	4	9	17:25	2,63	13	1	3	4	9:11	2,50	2	1	5	8:14	2,75	BARÁŽ
15.	Falkenberg	17	2	7	8	19:28	2,76	13	0	4	4	8:13	2,63	2	3	4	11:15	2,89	SESTUP
16.	Helsingborg	17	2	7	8	15:29	2,59	13	2	3	3	8:10	2,25	0	4	5	7:19	2,89	SESTUP

2. švédská fotbalová liga

Číslo udál.	Den	DOHRÁVKY 14. KOLA		Výsledky v roce				Předběžné kurzy					Váš tip	Výsl.	
				2019-2019		2018-2018		1	10	0	02	2	Skut.		
				doma	venku	doma	venku								
1676	24.08.	Akropolis	-	Degerfors					3,74	1,75	3,30	1,19	1,85		
1677	24.08.	Brage	-	Dalkurd	3:1	3:1			2,00	1,23	3,20	1,64	3,35		

Číslo udál.	Den	ZÁPASY 15. KOLA		Výsledky v roce				Předběžné kurzy					Váš tip	Výsl.	
				2019-2019		2018-2018		1	10	0	02	2	Skut.		
				doma	venku	doma	venku								
1376	29.08.	AFC Eskilstuna	-	Sundsvall					3,96	1,80	3,30	1,16	1,80		
1377	30.08.	Akropolis	-	Ljungskile					1,75	1,16	3,40	1,85	4,07		
1378	30.08.	Brage	-	Umea					1,65	1,12	3,50	1,98	4,56		
1379	29.08.	Dalkurd	-	Västeras SK	1:6	1:1			2,66	1,38	2,85	1,36	2,60		
1380	29.08.	Degerfors	-	Halmstad	2:1	0:3	1:2		1,80	1,16	3,30	1,80	3,96		
1381	31.08.	Norrby	-	Örgryte		1:1	0:1	2:1	2,40	1,36	3,15	1,44	2,65		
1382	29.08.	Östers	-	GAIS Göteborg	2:1	1:1	1:3		1,90	1,20	3,25	1,71	3,61		
1383	29.08.	Trelleborg	-	Jönköping	2:3	0:2			2,75	1,48	3,21	1,34	2,30		

POSLEDNÍ LIGOVÉ VÝSLEDKY MUŽSTVA: (V) = zápas hraný venku

AFC Eskilstuna	Trelleborg (V)	1:1	Akropolis	1:2	Ljungskile (V)	1:2	Degerfors (V)	0:5	Östers	1:1	Norrby (V)	0:0
Akropolis	AFC Eskilstuna (V)	2:1	Sundsvall	1:1	Östers (V)	1:0	GAIS Göteborg	2:2	Brage (V)	1:1	Halmstad (V)	3:2
Brage	Östers (V)	2:4	Norrby	1:1	Västeras SK (V)	1:2	Trelleborg	3:0	Akropolis	1:1	Jönköping (V)	0:2
Dalkurd	Halmstad	1:1	Jönköping (V)	1:2	Norrby	2:2	Umea (V)	2:1	Örgryte	0:0	Trelleborg (V)	1:4
Degerfors	Ljungskile	4:1	GAIS Göteborg (V)	0:0	AFC Eskilstuna	5:0	Sundsvall (V)	4:1	Östers	3:1	Örgryte (V)	1:1
GAIS Göteborg	Örgryte	0:0	Sundsvall (V)	0:3	Degerfors	0:0	Halmstad (V)	0:0	Akropolis (V)	2:2	Ljungskile	1:1
Halmstad	Sundsvall	1:0	Dalkurd (V)	1:1	Östers	2:0	GAIS Göteborg	0:0	Ljungskile (V)	0:0	Västeras SK (V)	3:2
Jönköping	Västeras SK	1:1	Örgryte (V)	0:2	Dalkurd	2:1	Umea	1:0	Norrby (V)	2:1	Sundsvall	3:3
Ljungskile	Östers	0:2	Degerfors (V)	1:4	AFC Eskilstuna	2:1	Sundsvall (V)	2:5	Halmstad	0:0	GAIS Göteborg (V)	1:1
Norrby	Umea (V)	1:1	Trelleborg	1:3	Brage (V)	1:1	Dalkurd (V)	2:2	Jönköping	1:2	AFC Eskilstuna	0:0
Sundsvall	Halmstad (V)	0:1	GAIS Göteborg	3:0	Akropolis (V)	1:1	Ljungskile	5:2	Degerfors	1:4	Jönköping (V)	3:3
Trelleborg	AFC Eskilstuna	1:1	Norrby (V)	3:1	Västeras SK	1:0	Örgryte (V)	1:2	Brage (V)	0:3	Umea	1:1
Umea	Norrby	1:1	Västeras SK (V)	0:2	Örgryte	2:2	Jönköping (V)	0:1	Dalkurd	1:2	Trelleborg (V)	1:1
Västeras SK	Jönköping (V)	1:1	Umea	2:0	Trelleborg (V)	0:1	Brage	2:1	Örgryte (V)	1:2	Halmstad	2:3
Örgryte	GAIS Göteborg (V)	0:0	Jönköping	2:0	Umea (V)	2:2	Trelleborg	2:1	Västeras SK	2:1	Dalkurd (V)	0:0
Östers	Ljungskile (V)	2:0	Brage	4:2	Halmstad (V)	0:2	Akropolis	0:1	AFC Eskilstuna (V)	1:1	Degerfors (V)	1:3

TABULKA		Celkem						Doma				Venku				Poznámka			
1.	Degerfors	13	9	3	1	28:9	2,85	30	6	0	1	18:4	3,14	3	3	0	10:5	2,50	POSTUP
2.	Halmstad	14	8	4	2	21:8	2,07	28	5	1	2	13:5	2,25	3	3	0	8:3	1,83	POSTUP
3.	Sundsvall	14	6	6	2	26:17	3,07	24	4	2	1	16:9	3,57	2	4	1	10:8	2,57	BARÁŽ
4.	Jönköping	14	7	2	5	21:19	2,86	23	5	2	1	14:8	2,75	2	0	4	7:11	3,00	
5.	Akropolis	13	5	7	1	19:14	2,54	22	2	4	0	9:5	2,33	3	3	1	10:9	2,71	
6.	Östers	14	5	5	4	16:15	2,07	20	3	2	2	10:8	2,57	2	3	2	6:7	1,57	
7.	Trelleborg	14	5	4	5	17:16	2,36	19	3	3	1	10:5	2,14	2	1	4	7:11	2,57	
8.	Örgryte	14	5	4	5	16:20	2,57	19	4	1	2	9:9	2,57	1	3	3	7:11	2,57	
9.	Brage	13	5	3	5	19:20	3,00	18	2	3	1	9:6	2,50	3	0	4	10:14	3,43	
10.	Norrby	14	3	7	4	16:18	2,43	16	1	3	2	8:8	2,67	2	4	2	8:10	2,25	
11.	Västeras SK	14	4	4	6	17:20	2,64	16	3	2	2	13:11	3,43	1	2	4	4:9	1,86	
12.	Dalkurd	13	2	7	4	18:18	2,77	13	1	4	1	10:6	2,67	1	3	3	8:12	2,86	
13.	GAIS Göteborg	14	2	7	5	9:18	1,93	13	2	4	1	5:4	1,29	0	3	4	4:14	2,57	BARÁŽ
14.	Umea	14	2	6	6	14:18	2,29	12	1	4	2	8:8	2,29	1	2	4	6:10	2,29	BARÁŽ
15.	Ljungskile	14	2	4	8	18:30	3,29	10	2	2	3	9:11	2,57	0	2	5	9:19	4,00	SESTUP
16.	AFC Eskilstuna	14	2	3	9	13:28	2,93	9	2	1	4	9:11	2,86	0	2	5	4:17	3,00	SESTUP

3. švédská fotbalová liga

SEVER		Celkem					Doma				Venku				Poznámka	
1.	Vasalund IF	12	9	1	2	37:12	28	6	1	0	28:4	3	0	2	9:8	POSTUP
2.	Sylvia	13	8	4	1	25:12	28	4	1	1	14:7	4	3	0	11:5	BARÁŽ
3.	Brommapojkarna	13	8	3	2	19:10	27	4	2	1	13:6	4	1	1	5:4	
4.	Haninge	13	8	2	3	31:18	26	4	2	0	19:5	4	0	3	12:13	
5.	Sandviken	13	6	4	3	27:16	22	4	2	1	18:10	2	2	2	9:6	
6.	Sollentuna	13	6	4	3	19:19	22	5	1	1	13:7	1	3	2	6:12	
7.	Gefle	13	5	4	4	16:16	19	2	1	2	5:7	3	3	2	11:9	
8.	IFK Lulea	12	6	0	6	18:20	18	3	0	3	6:8	3	0	3	12:12	
9.	Frej	13	5	2	6	23:20	17	3	2	2	13:7	2	0	4	10:13	
10.	Örebro Syrianska	12	4	4	4	15:18	16	3	2	2	8:7	1	2	2	7:11	
11.	Karlstad	14	4	4	6	19:23	16	2	2	2	9:7	2	2	4	10:16	
12.	Täby	12	4	2	6	19:19	14	2	0	3	8:7	2	2	3	11:12	
13.	Karlsund	13	3	3	7	18:22	12	2	2	2	10:8	1	1	5	8:14	BARÁŽ
14.	Team Thoren	13	3	2	8	19:39	11	3	1	3	13:15	0	1	5	6:24	SESTUP
15.	Nyköping	14	2	2	10	21:44	8	1	1	5	10:20	1	1	5	11:24	SESTUP
16.	Berga	13	1	1	11	15:33	4	1	1	5	12:17	0	0	6	3:16	SESTUP

JIH		Celkem					Doma				Venku				Poznámka	
1.	Växjö	13	10	1	2	30:6	31	5	1	1	16:2	5	0	1	14:4	POSTUP
2.	Utsikten	13	7	5	1	27:18	26	5	2	0	18:8	2	3	1	9:10	BARÁŽ
3.	Assyriska IK	13	7	2	4	24:17	23	3	1	3	7:9	4	1	1	17:8	
4.	Torns	13	5	7	1	22:10	22	4	3	0	14:2	1	4	1	8:8	
5.	Landskrona	12	6	4	2	23:16	22	3	1	1	11:8	3	3	1	12:8	
6.	Lindome	12	6	1	5	21:15	19	3	1	2	14:7	3	0	3	7:8	
7.	Trollhättan	13	5	3	5	18:20	18	3	1	2	8:8	2	2	3	10:12	
8.	Tvaaker	13	5	3	5	16:22	18	4	0	2	9:8	1	3	3	7:14	
9.	Linköping City	13	5	2	6	25:20	17	3	2	1	11:7	2	0	5	14:13	
10.	Skövde	13	5	2	6	22:21	17	3	1	3	12:12	2	1	3	10:9	
11.	Lunds	13	5	2	6	22:24	17	4	0	2	11:8	1	2	4	11:16	
12.	Oskarshamn	13	5	2	6	19:23	17	3	1	3	10:10	2	1	3	9:13	
13.	Motala	13	3	5	5	16:21	14	0	3	3	9:14	3	2	2	7:7	BARÁŽ
14.	Qviding	13	3	3	7	11:23	12	3	3	1	10:8	0	0	6	1:15	SESTUP
15.	Eskilsminne	13	1	4	8	11:29	7	1	2	3	5:15	0	2	5	6:14	SESTUP
16.	Karlskrona	13	0	4	9	12:34	4	0	3	4	8:20	0	1	5	4:14	SESTUP

3. norská fotbalová liga

SKUPINA 1		Celkem					Doma				Venku				Poznámka	
1.	Fredrikstad	7	7	0	0	22:7	21	4	0	0	11:3	3	0	0	11:4	POSTUP
2.	Alta	7	6	1	0	16:6	19	2	1	0	6:2	4	0	0	10:4	PLAY OFF
3.	Kvik Halden	7	6	0	1	19:8	18	3	0	1	10:7	3	0	0	9:1	
4.	Eidsvold	7	4	0	3	15:13	12	2	0	1	11:4	2	0	2	4:9	
5.	Skeid	7	3	1	3	13:7	10	2	0	1	4:2	1	1	2	9:5	
6.	Brattvag	7	2	3	2	15:9	9	2	2	0	11:3	0	1	2	4:6	
7.	Florö	7	3	0	4	18:15	9	1	0	3	11:11	2	0	1	7:4	
8.	Kjelsas	7	2	2	3	11:10	8	1	0	2	6:5	1	2	1	5:5	
9.	Tromsdalen	7	2	2	3	10:9	8	1	1	1	4:4	1	1	2	6:5	
10.	Hödd	7	2	2	3	4:5	8	2	1	0	3:1	0	1	3	1:4	
11.	Valerenga 2	7	2	1	4	6:24	7	2	1	2	5:7	0	0	2	1:17	
12.	Senja	7	2	0	5	7:18	6	1	0	2	3:5	1	0	3	4:13	SESTUP
13.	Moss	7	1	2	4	7:10	5	0	1	3	2:6	1	1	1	5:4	SESTUP
14.	Flöya	7	0	0	7	5:31	0	0	0	4	3:20	0	0	3	2:11	SESTUP

SKUPINA 2		Celkem					Doma				Venku				Poznámka	
1.	Bryne	7	5	2	0	20:8	17	4	0	0	15:4	1	2	0	5:4	POSTUP
2.	Sotra	7	5	1	1	13:8	16	2	1	0	5:0	3	0	1	8:8	PLAY OFF
3.	Vard Haugesund	7	5	0	2	13:5	15	1	0	2	4:4	4	0	0	9:1	
4.	Asker	7	3	3	1	8:4	12	1	1	1	3:3	2	2	0	5:1	
5.	Levanger	7	3	3	1	9:6	12	1	3	1	4:4	2	0	0	5:2	
6.	Arendal	7	3	2	2	9:4	11	1	1	1	5:2	2	1	1	4:2	
7.	Flekkerøy	7	3	1	3	9:9	10	2	1	1	5:2	1	0	2	4:7	
8.	Notodden	7	3	1	3	5:9	10	2	1	0	4:1	1	0	3	1:8	
9.	Egersund	7	2	1	4	14:14	7	1	1	2	8:8	1	0	2	6:6	
10.	Rosenborg 2	7	2	1	4	9:13	7	1	0	3	4:8	1	1	1	5:5	
11.	Baerum	7	1	3	3	8:10	6	1	1	2	6:7	0	2	1	2:3	
12.	Nardo	7	1	3	3	7:10	6	0	1	2	5:7	1	2	1	2:3	SESTUP
13.	Odd Grenland 2	7	1	2	4	4:10	5	1	2	1	4:3	0	0	3	0:7	SESTUP
14.	Fram Larvik	7	0	1	6	5:23	1	0	0	3	2:8	0	1	3	3:15	SESTUP

3. finská fotbalová liga

SKUPINA A		Celkem					Doma				Venku				Poznámka	
1.	PK 35 Helsinki	9	7	1	1	23:5	22	4	0	0	14:1	3	1	1	9:4	O POSTUP
2.	Mikkelin Pallo Kissat	9	6	0	3	17:14	18	2	0	2	7:8	4	0	1	10:6	
3.	JäPS Järvenpää	9	5	1	3	19:11	16	3	1	1	11:4	2	0	2	8:7	
4.	Kiffen Helsinki	9	4	4	1	13:6	16	2	2	0	6:2	2	2	1	7:4	
5.	Honka Akatemia	9	4	4	1	15:9	16	3	1	0	9:2	1	3	1	6:7	
6.	EPS Espoo	9	4	4	1	12:7	16	2	2	1	5:4	2	2	0	7:3	
7.	PEPO Lappeenranta	9	3	3	3	8:11	12	2	2	1	5:3	1	1	2	3:8	
8.	NJS Nurmijärvi	9	3	1	5	10:15	10	2	1	1	7:5	1	0	4	3:10	
9.	Reipas Lahti	9	3	0	6	12:16	9	2	0	2	7:5	1	0	4	5:11	
10.	Kultsu FC	9	2	0	7	8:18	6	2	0	3	7:12	0	0	4	1:6	
11.	Keski Uusimaa	9	1	2	6	12:23	5	1	1	3	8:12	0	1	3	4:11	SESTUP
12.	Viiikingit Helsinki	9	1	2	6	9:23	5	1	1	3	5:9	0	1	3	4:14	SESTUP

SKUPINA B		Celkem					Doma				Venku				Poznámka	
1.	Klubi 04 Helsinki	9	8	1	0	32:8	25	3	1	0	9:2	5	0	0	23:6	O POSTUP
2.	Ilves Tampere 2	9	8	1	0	29:8	25	5	0	0	15:3	3	1	0	14:5	
3.	PIF Pargas	9	4	3	2	14:10	15	1	2	1	7:4	3	1	1	7:6	
4.	HJS Akatemia	9	3	4	2	14:13	13	2	3	0	8:5	1	1	2	6:8	
5.	Atlantis Helsinki	9	4	1	4	20:22	13	3	0	2	14:11	1	1	2	6:11	
6.	KaaPo Kaarina	9	3	3	3	16:15	12	2	1	2	10:9	1	2	1	6:6	
7.	SalPa Salo	10	3	3	4	19:24	12	0	2	3	5:16	3	1	1	14:8	
8.	GrIFK Kauniainen	10	2	3	5	17:31	9	2	0	2	11:13	0	3	3	6:18	
9.	TPV Tampere	9	1	4	4	10:16	7	0	3	1	6:9	1	1	3	4:7	
10.	FC Espoo	9	2	1	6	13:20	7	2	1	2	7:8	0	0	4	6:12	
11.	Jazz Pori	9	0	6	3	8:13	6	0	3	1	3:5	0	3	2	5:8	SESTUP
12.	P Iirot Rauma	9	1	2	6	6:18	5	1	0	4	6:12	0	2	2	0:6	SESTUP

SKUPINA C		Celkem					Doma				Venku				Poznámka	
1.	JIPPO Joensuu	9	6	3	0	17:5	21	2	2	0	8:2	4	1	0	9:3	O POSTUP
2.	KuFu Kuopio	10	6	1	3	24:21	19	3	1	1	13:8	3	0	2	11:13	
3.	Hercules Oulu	9	5	2	2	18:9	17	3	0	2	11:5	2	2	0	7:4	
4.	JBK Pietarsaari	9	4	3	2	15:13	15	4	0	1	13:9	0	3	1	2:4	
5.	GBK Kokkola	9	4	2	3	21:10	14	2	2	1	15:6	2	0	2	6:4	
6.	Rovaniemi 2	10	4	2	4	18:18	14	1	1	2	5:7	3	1	2	13:11	
7.	JJK Jyväskylä	9	4	2	3	15:15	14	2	1	1	5:5	2	1	2	10:10	
8.	FCV Vaajakoski	9	4	1	4	16:16	13	3	0	2	10:8	1	1	2	6:8	
9.	OLS Oulu	9	3	1	5	12:17	10	1	1	2	5:6	2	0	3	7:11	
10.	PS Kemi	9	3	0	6	15:18	9	3	0	2	12:6	0	0	4	3:12	
11.	VIFK Vaasa	9	2	1	6	10:24	7	0	1	3	3:8	2	0	3	7:16	SESTUP
12.	Kiisto Vaasa	9	1	0	8	6:21	3	1	0	4	4:13	0	0	4	2:8	SESTUP

1. islandská fotbalová liga

Číslo udál.	Den	DOHRÁVKY		Výsledky v roce				Předběžné kurzy					Váš tip	Výsl.	
				2020-2020		2019-2019		1	10	0	02	2			
				doma	venku	doma	venku								
	26.08.	Stjarnan	-	KA Akureyri			0:2	2:4	1,65	1,12	3,50	1,98	4,56		
	26.08.	KR Reykjavík	-	Valur R.	1:0		3:2	1:0	2,68	1,50	3,40	1,35	2,25		
1126	26.08.	HK Kópavogur	-	Gróttá	4:4				1,65	1,12	3,50	1,98	4,56		
1130	25.08.	Fylkir R.	-	Fjölínir R.	2:1				1,80	1,16	3,30	1,80	3,96		

Číslo udál.	Den	ZÁPASY 15. KOLA		Výsledky v roce				Předběžné kurzy					Váš tip	Výsl.	
				2020-2020		2019-2019		1	10	0	02	2			
				doma	venku	doma	venku								
1025	30.08.	KR Reykjavík	-	IA Akranes		2:1	2:0	3:1	1,50	1,06	3,60	2,25	6,00		
1026	30.08.	Fjölínir R.	-	Breidablík	1:3				8,40	2,93	4,50	1,03	1,30		
1027	30.08.	Hafnarfjörð	-	Víkingur R.	1:4	1:0	1:1		2,10	1,27	3,20	1,57	3,10		
1028	30.08.	Gróttá	-	Fylkir R.	0:2				3,61	1,71	3,25	1,20	1,90		
1029	30.08.	Valur R.	-	HK Kópavogur	4:0	2:0	2:1		1,45	1,06	3,90	2,37	6,10		
1030	30.08.	KA Akureyri	-	Stjarnan		4:2	2:0		3,74	1,75	3,30	1,19	1,85		

POSLEDNÍ LIGOVÉ VÝSLEDKY MUŽSTVA:

(V) = zápas hraný venku

Breidablík	Gróttá (V)	1:0	Víkingur R. (V)	4:2	IA Akranes	5:3	HK Kópavogur (V)	0:1	Valur R.	1:2	KR Reykjavík (V)	1:3
Fjölínir R.	Víkingur R.	1:1	HK Kópavogur (V)	1:3	Valur R.	1:3	KR Reykjavík (V)	2:2	Hafnarfjörð	0:3	KA Akureyri (V)	1:1
Fylkir R.	Stjarnan	1:1	IA Akranes (V)	2:3	HK Kópavogur	3:2	Valur R. (V)	0:3	KR Reykjavík	0:3	Hafnarfjörð (V)	2:1
Gróttá	Breidablík	0:1	Stjarnan (V)	1:1	Hafnarfjörð (V)	1:2	Víkingur R.	1:1	KA Akureyri (V)	0:1	IA Akranes	0:4
HK Kópavogur	Hafnarfjörð (V)	0:4	Fjölínir R.	3:1	Fylkir R. (V)	2:3	Breidablík	1:0	Stjarnan (V)	1:4	Víkingur R.	0:2
Hafnarfjörð	HK Kópavogur	4:0	Stjarnan	1:2	KR Reykjavík (V)	2:1	Gróttá	2:1	KA Akureyri	0:0	Fjölínir R. (V)	3:0
IA Akranes	KA Akureyri (V)	2:2	Fylkir R.	3:2	Breidablík (V)	3:5	Stjarnan	1:2	Víkingur R. (V)	2:6	Gróttá (V)	4:0
KA Akureyri	IA Akranes	2:2	Valur R. (V)	0:1	KR Reykjavík	0:0	Hafnarfjörð (V)	0:0	Gróttá	1:0	Fjölínir R.	1:1
KR Reykjavík	Hafnarfjörð	1:2	KA Akureyri (V)	0:0	Fjölínir R.	2:2	Fylkir R. (V)	3:0	Breidablík	3:1	Víkingur R.	2:0
Stjarnan	Fylkir R. (V)	1:1	Hafnarfjörð (V)	2:1	Gróttá	1:1	Víkingur R.	1:1	IA Akranes (V)	2:1	HK Kópavogur	4:1
Valur R.	KA Akureyri	1:0	Fjölínir R. (V)	3:1	Fylkir R.	3:0	Breidablík (V)	2:1	Stjarnan	0:0	Víkingur R. (V)	5:1
Víkingur R.	Fjölínir R. (V)	1:1	Breidablík	2:4	Stjarnan (V)	1:1	Gróttá (V)	1:1	IA Akranes	6:2	HK Kópavogur (V)	2:0

TABULKA		Celkem						Doma				Venku				Poznámka			
1.	Valur R.	10	7	1	2	22:8	3.00	22	2	1	2	5:5	2.00	5	0	0	17:3	4.00	LM
2.	Breidablík	11	6	2	3	24:17	3.73	20	3	1	1	15:9	4.80	3	1	2	9:8	2.83	EL
3.	Hafnarfjörð	11	6	2	3	22:16	3.45	20	3	1	2	10:6	2.67	3	1	1	12:10	4.40	EL
4.	Stjarnan	9	5	4	0	17:8	2.78	19	2	2	0	8:4	3.00	3	2	0	9:4	2.60	
5.	KR Reykjavík	9	5	2	2	14:9	2.56	17	2	1	2	8:8	3.20	3	1	0	6:1	1.75	
6.	Fylkir R.	11	5	1	5	17:18	3.18	16	3	1	2	10:8	3.00	2	0	3	7:10	3.40	
7.	IA Akranes	11	4	2	5	26:25	4.64	14	2	1	2	10:9	3.80	2	1	3	16:16	5.33	
8.	Víkingur R.	11	3	5	3	19:18	3.36	14	2	1	2	14:13	5.40	1	4	1	5:5	1.67	
9.	HK Kópavogur	11	3	2	6	18:27	4.09	11	2	0	3	6:10	3.20	1	2	3	12:17	4.83	
10.	KA Akureyri	10	1	6	3	8:13	2.10	9	1	5	0	6:5	1.83	0	1	3	2:8	2.50	
11.	Gróttá	11	1	3	7	10:22	2.91	6	0	2	3	5:13	3.60	1	1	4	5:9	2.33	SESTUP
12.	Fjölínir R.	11	0	4	7	10:26	3.27	4	0	1	5	4:16	3.33	0	3	2	6:10	3.20	SESTUP

2. islandská fotbalová liga

TABULKA		Celkem						Doma				Venku				Poznámka			
1.	Fram Reykjavík	11	7	3	1	29:17	4.18	24	4	1	1	19:10	4.83	3	2	0	10:7	3.40	POSTUP
2.	Vestmannaeyjar	11	6	5	0	23:12	3.18	23	4	1	0	9:1	2.00	2	4	0	14:11	4.17	POSTUP
3.	Keflavík	10	6	3	1	33:13	4.60	21	4	0	1	18:6	4.80	2	3	0	15:7	4.40	
4.	Leiknir Reykjavík	11	6	2	3	26:17	3.91	20	2	2	2	13:10	3.83	4	0	1	13:7	4.00	
5.	Grindavík	11	4	5	2	24:21	4.09	17	2	3	0	9:7	3.20	2	2	2	15:14	4.83	
6.	Thór Akureyri	11	5	2	4	21:18	3.55	17	3	1	1	11:4	3.00	2	1	3	10:14	4.00	
7.	Vestri	11	4	4	3	13:15	2.55	16	2	2	1	10:9	3.80	2	2	2	3:6	1.50	
8.	Afturelding	11	3	3	5	22:17	3.55	12	2	2	2	16:7	3.83	1	1	3	6:10	3.20	
9.	Leiknir Fáskrúðsfjörður	11	3	1	7	13:26	3.55	10	2	1	3	10:11	3.50	1	0	4	3:15	3.60	
10.	Víkingur Olafsvík	10	3	1	6	13:26	3.90	10	2	0	3	7:9	3.20	1	1	3	6:17	4.60	
11.	Tróttur Reykjavík	10	1	1	8	7:22	2.90	4	0	1	4	5:15	4.00	1	0	4	2:7	1.80	SESTUP
12.	Magni	10	0	2	8	6:26	3.20	2	0	2	3	5:9	2.80	0	0	5	1:17	3.60	SESTUP

1. polská fotbalová liga

Číslo udál.	Den	DOHRÁVKA 1. KOLA		Výsledky v roce						Předběžné kurzy					Váš tip Skut.	Výsl.			
				2019-2020			2018-2019			1	10	0	02	2					
				doma	venku		doma	venku											
664	24.08.	Bialystok	-	W. Krakow	3:2		0:3		1:0		2:2		2,09	1,28	3,34	1,65	3,38		

Číslo udál.	Den	ZÁPASY 2. KOLA		Výsledky v roce						Předběžné kurzy					Váš tip Skut.	Výsl.			
				2019-2020			2018-2019			1	10	0	02	2					
				doma	venku		doma	venku											
162	30.08.	Lech Poznaň	-	W. Plock	4:0		2:0		2:1		2:1		1,70	1,13	3,40	1,91	4,37		
163	29.08.	Gdaňsk	-	Czestochowa	0:3		1:2						1,80	1,16	3,30	1,80	3,96		
164	29.08.	L. Warszawa	-	Bialystok	4:0		0:0	0:0	3:0		1:1	0:1	1,40	1,04	4,10	2,52	6,50		
165	30.08.	Piast Gliwice	-	Štětín	0:0		0:1	0:1	3:0		2:0	0:0	1,90	1,20	3,25	1,71	3,61		
166	28.08.	Mielec	-	Zabrze									2,65	1,41	3,00	1,36	2,50		
167	29.08.	W. Krakow	-	Slask Wroclaw	0:1		1:2		1:0	1:1	1:0		2,75	1,48	3,20	1,34	2,30		
168	28.08.	Lubin	-	Warta Poznaň									1,70	1,13	3,40	1,91	4,37		
169	30.08.	B. Biala	-	C. Krakow									2,91	1,52	3,20	1,30	2,20		

KONEČNÁ TABULKA O TITUL		Celkem					Doma					Venku					Poznámka		
1.	Legia Warszawa	37	21	6	10	70:35	2,84	69	13	2	4	48:16	3,37	8	4	6	22:19	2,28	LM
2.	Lech Poznaň	37	18	12	7	70:35	2,84	66	11	4	4	40:14	2,84	7	8	3	30:21	2,83	EL
3.	Piast Gliwice	37	18	7	12	41:32	1,97	61	12	4	3	25:12	1,95	6	3	9	16:20	2,00	EL
4.	Gdaňsk	37	15	11	11	48:50	2,65	56	7	5	6	20:22	2,33	8	6	5	28:28	2,95	
5.	Slask Wroclaw	37	14	12	11	51:46	2,62	54	9	8	2	37:28	3,42	5	4	9	14:18	1,78	
6.	Štětín	37	14	12	11	37:39	2,05	54	7	5	6	18:17	1,94	7	7	5	19:22	2,16	
7.	Cracovia Krakow	37	16	5	16	49:40	2,41	53	10	2	6	26:16	2,33	6	3	10	23:24	2,47	
8.	Bialystok	37	14	10	13	48:51	2,68	52	8	5	5	25:18	2,39	6	5	8	23:33	2,95	

KONEČNÁ TABULKA O SESTUP		Celkem					Doma					Venku					Poznámka		
1.	Lubin	37	15	8	14	61:53	3,08	53	9	6	4	36:24	3,16	6	2	10	25:29	3,00	
2.	Zabrze	37	14	11	12	51:47	2,65	53	11	5	3	36:20	2,95	3	6	9	15:27	2,33	
3.	Czestochowa	37	16	5	16	51:56	2,89	53	11	3	5	30:22	2,74	5	2	11	21:34	3,06	
4.	Wisla Plock	37	14	9	14	45:54	2,68	51	9	4	6	27:23	2,63	5	5	8	18:31	2,72	
5.	Wisla Krakow	37	13	6	18	44:56	2,70	45	8	3	7	25:18	2,39	5	3	11	19:38	3,00	
6.	Arka Gdyně	37	10	10	17	39:57	2,59	40	6	7	5	21:22	2,39	4	3	12	18:35	2,79	SESTUP
7.	Kielce	37	9	8	20	29:48	2,08	35	6	3	9	14:17	1,72	3	5	11	15:31	2,42	SESTUP
8.	LKS Lodž	37	6	6	25	33:68	2,73	24	5	3	10	21:29	2,78	1	3	15	12:39	2,68	SESTUP

2. polská fotbalová liga

KONEČNÁ TABULKA		Celkem					Doma					Venku					Poznámka		
1.	Mielec	34	21	4	9	57:31	2,59	67	11	4	2	28:13	2,41	10	0	7	29:18	2,76	POSTUP
2.	Bielsko-Biala	34	19	8	7	64:35	2,91	65	13	2	2	42:18	3,53	6	6	5	22:17	2,29	POSTUP
3.	Warta Poznaň	34	18	6	10	52:35	2,56	60	9	2	6	29:19	2,82	9	4	4	23:16	2,29	BARÁŽ
4.	Radomiak Radom	34	16	9	9	52:45	2,85	57	12	3	2	29:13	2,47	4	6	7	23:32	3,24	BARÁŽ
5.	Legnica	34	14	9	11	49:44	2,74	51	7	6	4	29:21	2,94	7	3	7	20:23	2,53	BARÁŽ
6.	Nieciecza	34	14	8	12	47:34	2,38	50	8	5	4	31:21	3,06	6	3	8	16:13	1,71	BARÁŽ
7.	Glogów	34	14	7	13	41:44	2,50	49	8	5	4	22:13	2,06	6	2	9	19:31	2,94	
8.	Puszcza Niepolomice	34	13	9	12	36:37	2,15	48	4	2	11	13:24	2,18	9	7	1	23:13	2,12	
9.	GKS Tychy 71	34	12	11	11	60:53	3,32	47	7	6	4	32:23	3,24	5	5	7	28:30	3,41	
10.	Olsztyn	34	13	7	14	30:38	2,00	46	9	4	4	19:14	1,94	4	3	10	11:24	2,06	
11.	Nowy Sacz	34	12	8	14	45:49	2,76	44	8	5	4	28:21	2,88	4	3	10	17:28	2,65	
12.	Sosnowiec	34	12	8	14	49:55	3,06	44	5	4	8	23:31	3,18	7	4	6	26:24	2,94	
13.	Odra Opole	34	11	9	14	33:39	2,12	42	8	5	4	15:8	1,35	3	4	10	18:31	2,88	
14.	Jastrzebie	34	9	14	11	41:46	2,56	41	6	4	7	21:24	2,65	3	10	4	20:22	2,47	
15.	Belchatow	34	11	7	16	36:45	2,38	40	7	5	5	21:18	2,29	4	2	11	15:27	2,47	
16.	Grudziadz	34	11	7	16	45:56	2,97	40	6	4	7	26:28	3,18	5	3	9	19:28	2,76	SESTUP
17.	Chojnice	34	8	6	20	46:67	3,32	30	4	1	12	20:33	3,12	4	5	8	26:34	3,53	SESTUP
18.	Suwalki	34	7	5	22	27:57	2,47	26	5	4	8	16:24	2,35	2	1	14	11:33	2,59	SESTUP

1. maďarská fotbalová liga

Číslo udál.	Den	ZÁPASY 3. KOLA		Výsledky v roce						Předběžné kurzy					Váš tip Skut.	Výsl.		
				2019-2020			2018-2019			1	10	0	02	2				
				doma	venku		doma	venku										
170	28.08.	Diósgyőr	-	MTK Budapest					3:2		0:1	1:2	2,05	1,25	3,20	1,60	3,22	
171	29.08.	Zalaegerszeg	-	Ferencváros	1:2	1:1	2:3						4,07	1,85	3,40	1,16	1,75	
172	29.08.	Paks	-	Mezőkövesd	1:0		2:0	2:0	2:1		1:3	0:2	2,65	1,36	2,80	1,36	2,65	
173	29.08.	Puskás Academy	-	Újpest	1:3		3:1	3:2	0:1		0:2	1:0	2,00	1,23	3,20	1,64	3,35	
174	29.08.	Budafoki	-	Fehérvár									3,74	1,75	3,30	1,19	1,85	
175	30.08.	Honvéd	-	Kisvárd	1:3	1:5	0:2						1,60	1,10	3,50	2,06	5,00	

POSLEDNÍ LIGOVÉ VÝSLEDKY MUŽSTVA:										(V) = zápas hraný venku									
Budafoki	Újpest (V)	1:1	Kisvárd	2:1															
Diósgyőr	Mezőkövesd	2:1																	
Fehérvár	Paks	1:1	Zalaegerszeg (V)	3:3															
Ferencváros	MTK Budapest (V)	1:1																	
Honvéd	MTK Budapest (V)	1:3																	
Kisvárd	Budafoki (V)	1:2																	
MTK Budapest	Honvéd	3:1	Ferencváros	1:1															
Mezőkövesd	Zalaegerszeg	1:1	Diósgyőr (V)	1:2															
Paks	Fehérvár (V)	1:1	Újpest	1:2															
Puskás Academy																			
Zalaegerszeg	Mezőkövesd (V)	1:1	Fehérvár	3:3															
Újpest	Budafoki	1:1	Paks (V)	2:1															

TABULKA PO 2. KOLE		Celkem						Doma				Venku				Poznámka			
1.	MTK Budapest	2	1	1	0	4:2	3,00	4	1	1	0	4:2	3,00	0	0	0	0:0	0	LM
2.	Újpest	2	1	1	0	3:2	2,50	4	0	1	0	1:1	2,00	1	0	0	2:1	3,00	EL
3.	Budafoki	2	1	1	0	3:2	2,50	4	1	0	0	2:1	3,00	0	1	0	1:1	2,00	EL
4.	Diósgyőr	1	1	0	0	2:1	3,00	3	1	0	0	2:1	3,00	0	0	0	0:0	0	
5.	Fehérvár	2	0	2	0	4:4	4,00	2	0	1	0	1:1	2,00	0	1	0	3:3	6,00	
6.	Zalaegerszeg	2	0	2	0	4:4	4,00	2	0	1	0	3:3	6,00	0	1	0	1:1	2,00	
7.	Ferencváros	1	0	1	0	1:1	2,00	1	0	0	0	0:0	0	0	1	0	1:1	2,00	
8.	Mezőkövesd	2	0	1	1	2:3	2,50	1	0	1	0	1:1	2,00	0	0	1	1:2	3,00	
9.	Paks	2	0	1	1	2:3	2,50	1	0	0	1	1:2	3,00	0	1	0	1:1	2,00	
10.	Puskás Academy	0	0	0	0	0:0	0	0	0	0	0	0:0	0	0	0	0	0:0	0	
11.	Kisvárd	1	0	0	1	1:2	3,00	0	0	0	0	0:0	0	0	0	1	1:2	3,00	SESTUP
12.	Honvéd	1	0	0	1	1:3	4,00	0	0	0	0	0:0	0	0	0	1	1:3	4,00	SESTUP

1. bosenská fotbalová liga

TABULKA		Celkem						Doma				Venku				Poznámka			
1.	Željeznica Sarajevo	5	4	0	1	9:2	2,20	12	2	0	1	5:2	2,33	2	0	0	4:0	2,00	LM
2.	Široki Brijeg	5	3	2	0	9:4	2,60	11	2	1	0	6:2	2,67	1	1	0	3:2	2,50	EL
3.	Borac Banja Luka	5	3	0	2	10:5	3,00	9	3	0	0	9:0	3,00	0	0	2	1:5	3,00	EL
4.	Tuzla City	5	3	0	2	9:6	3,00	9	2	0	0	4:2	3,00	1	0	2	5:4	3,00	
5.	FK Sarajevo	4	2	2	0	6:3	2,25	8	1	1	0	2:1	1,50	1	1	0	4:2	3,00	
6.	Velež Mostar	5	2	2	1	7:6	2,60	8	2	0	0	4:0	2,00	0	2	1	3:6	3,00	
7.	Zrinjski Mostar	5	2	1	2	2:3	1,00	7	2	1	0	2:0	0,67	0	0	2	0:3	1,50	
8.	Sloboda Tuzla	5	1	1	3	4:6	2,00	4	1	1	1	4:3	2,33	0	0	2	0:3	1,50	
9.	Bijeljina	5	0	4	1	3:5	1,60	4	0	1	1	1:3	2,00	0	3	0	2:2	1,33	
10.	FK Krupa na Vrbasu	5	1	1	3	2:6	1,60	4	1	1	1	2:3	1,67	0	0	2	0:3	1,50	
11.	Mladost Doboj Kakanj	5	1	1	3	5:16	4,20	4	0	1	1	4:7	5,50	1	0	2	1:9	3,33	SESTUP
12.	Olimpik Sarajevo	4	0	0	4	3:7	2,50	0	0	0	1	1:2	3,00	0	0	3	2:5	2,33	SESTUP

1. chorvatská fotbalová liga

Číslo udál.	Den	ZÁPASY 3. KOLA		Výsledky v roce								Předběžné kurzy					Váš tip Skut.	Výsl.	
				2019-2020				2018-2019				1	10	0	02	2			
				doma	venku	doma	venku	doma	venku	doma	venku								
1754	30.08.	D. Zagreb	-	Osijek	1:0	0:0	0:0	0:1	2:1	3:0	2:0	1:2	1,25	1,02	4,90	3,21	9,30		
1755	29.08.	Hajduk Split	-	Slaven Belupo	2:0	2:1	1:2	1:2	2:2	2:0	1:1	2:1	1,40	1,04	4,10	2,52	6,50		
1756	28.08.	HNK Gorica	-	Šibenik									1,25	1,02	4,90	3,21	9,30		
1757	29.08.	Rijeka	-	Istra	2:0	4:2	3:0	3:1	3:3	2:0	2:1	7:0	1,20	1,01	5,50	3,60	10,50		
1758	30.08.	Varaždin	-	Loko. Zagreb	1:1	0:2	1:2	0:2					3,22	1,60	3,20	1,25	2,05		

POSLEDNÍ LIGOVÉ VÝSLEDKY MUŽSTVA:						(V) = zápas hraný venku													
D. Zagreb	Istra (V)	1:0	Loko. Zagreb	6:0															
HNK Gorica	Slaven Belupo (V)	2:1	Varaždin (V)	5:1															
Hajduk Split	Osijek (V)	2:1	Istra	2:0															
Istra	D. Zagreb	0:1	Hajduk Split (V)	0:2															
Loko. Zagreb	Rijeka	1:0	D. Zagreb (V)	0:6															
Osijek	Hajduk Split	1:2	Slaven Belupo	0:0															
Rijeka	Loko. Zagreb (V)	0:1	Šibenik	2:1															
Slaven Belupo	HNK Gorica	1:2	Osijek (V)	0:0															
Varaždin	Šibenik (V)	1:0	HNK Gorica	1:5															
Šibenik	Varaždin	0:1	Rijeka (V)	1:2															

TABULKA PO 2. KOLE		Celkem						Doma				Venku				Poznámka			
1.	D. Zagreb	2	2	0	0	7:0	3,50	6	1	0	0	6:0	6,00	1	0	0	1:0	1,00	LM
2.	HNK Gorica	2	2	0	0	7:2	4,50	6	0	0	0:0	0	2	0	0	7:2	4,50	LM	
3.	Hajduk Split	2	2	0	0	4:1	2,50	6	1	0	0	2:0	2,00	1	0	0	2:1	3,00	EL
4.	Rijeka	2	1	0	1	2:2	2,00	3	1	0	0	2:1	3,00	0	0	1	0:1	1,00	EL
5.	Varaždin	2	1	0	1	2:5	3,50	3	0	0	1	1:5	6,00	1	0	0	1:0	1,00	
6.	Loko. Zagreb	2	1	0	1	1:6	3,50	3	1	0	0	1:0	1,00	0	0	1	0:6	6,00	
7.	Slaven Belupo	2	0	1	1	1:2	1,50	1	0	0	1	1:2	3,00	0	1	0	0:0	0,00	
8.	Osijek	2	0	1	1	1:2	1,50	1	0	1	1	1:2	1,50	0	0	0	0:0	0	
9.	Šibenik	2	0	0	2	1:3	2,00	0	0	0	1	0:1	1,00	0	0	1	1:2	3,00	BARÁŽ
10.	Istra	2	0	0	2	0:3	1,50	0	0	0	1	0:1	1,00	0	0	1	0:2	2,00	SESTUP

1. slovinská fotbalová liga

Číslo udál.	Den	ZÁPASY 2. KOLA		Výsledky v roce								Předběžné kurzy					Váš tip Skut.	Výsl.	
				2019-2020				2018-2019				1	10	0	02	2			
				doma	venku	doma	venku	doma	venku	doma	venku								
1140	29.08.	Aluminij	-	Celje	0:0	0:2	0:0	0:2	2:1	4:1	1:1	0:1	2,82	1,50	3,20	1,32	2,25		
1141	30.08.	NŠ Mura	-	Sežana	1:0	3:2	1:1	2:1					1,65	1,12	3,50	1,98	4,56		
1142	30.08.	Koper	-	Ol. Lublaň									3,96	1,80	3,30	1,16	1,80		
1143	29.08.	Bravo	-	Gorica									2,00	1,23	3,20	1,64	3,35		
	30.08.	Domžale	-	Maribor	0:1	1:2	1:4	1:2	1:2	2:1	2:2	0:1	3,10	1,57	3,20	1,27	2,10		

KONEČNÁ TABULKA		Celkem						Doma				Venku				Poznámka			
1.	Celje	36	19	12	5	74:36	3,06	69	10	7	1	36:17	2,94	9	5	4	38:19	3,17	LM
2.	Ol. Lublaň	36	20	7	9	73:44	3,25	67	9	2	7	35:25	3,33	11	5	2	38:19	3,17	EL
3.	Maribor	36	20	7	9	66:39	2,92	67	10	4	4	35:16	2,83	10	3	5	31:23	3,00	EL
4.	NŠ Mura	36	14	14	8	54:42	2,67	56	9	6	3	32:21	2,94	5	8	5	22:21	2,39	
5.	Aluminij	36	16	7	13	58:48	2,94	55	8	2	8	33:28	3,39	8	5	5	25:20	2,50	
6.	Bravo	36	13	10	13	50:53	2,86	49	7	5	6	18:20	2,11	6	5	7	32:33	3,61	
7.	Sežana	36	13	7	16	45:51	2,67	46	9	4	5	27:22	2,72	4	3	11	18:29	2,61	
8.	Domžale	36	12	7	17	52:64	3,22	43	6	5	7	24:26	2,78	6	2	10	28:38	3,67	
9.	Triglav	36	9	5	22	44:87	3,64	32	5	2	11	26:49	4,17	4	3	11	18:38	3,11	BARÁŽ
10.	Velenje	36	0	12	24	28:80	3,00	12	0	7	11	18:36	3,00	0	5	13	10:44	3,00	SESTUP

1. srbská fotbalová liga

TABULKA		Celkem						Doma				Venku				Poznámka			
1.	CZ Beograd	5	5	0	0	13:2	3.00	15	3	0	0	9:2	3.67	2	0	0	4:0	2.00	LM
2.	Cukaricki Beograd	5	4	1	0	14:3	3.40	13	3	0	0	7:0	2.33	1	1	0	7:3	5.00	EL
3.	Partizan Beograd	5	4	0	1	16:4	4.00	12	2	0	0	9:0	4.50	2	0	1	7:4	3.67	EL
4.	Subotica	5	4	0	1	14:5	3.80	12	3	0	0	9:1	3.33	1	0	1	5:4	4.50	
5.	Mladost Lucani	5	4	0	1	8:6	2.80	12	3	0	0	5:1	2.00	1	0	1	3:5	4.00	
6.	Vojvodina	5	3	2	0	11:5	3.20	11	1	1	0	5:2	3.50	2	1	0	6:3	3.00	
7.	Ivanjica	5	3	0	2	9:9	3.60	9	2	0	0	5:1	3.00	1	0	2	4:8	4.00	
8.	Radnicki Nis	5	3	0	2	6:6	2.40	9	3	0	0	6:1	2.33	0	0	2	0:5	2.50	
9.	Bačka Topola	5	2	2	1	13:8	4.20	8	1	1	1	9:6	5.00	1	1	0	4:2	3.00	
10.	Proleter Novi Sad	5	2	2	1	6:3	1.80	8	1	1	1	3:2	1.67	1	1	0	3:1	2.00	
11.	Vozdovac	5	2	1	2	7:8	3.00	7	0	1	2	3:7	3.33	2	0	0	4:1	2.50	
12.	Metalac GM	5	2	1	2	7:11	3.60	7	1	1	0	3:2	2.50	1	0	2	4:9	4.33	
13.	Novi Pazar	5	1	1	3	7:11	3.60	4	1	0	1	5:5	5.00	0	1	2	2:6	2.67	
14.	Mačva Šabac	5	1	1	3	3:7	2.00	4	1	1	1	2:4	2.00	0	0	2	1:3	2.00	
15.	Surdulica	5	1	0	4	7:10	3.40	3	0	0	2	2:5	3.50	1	0	2	5:5	3.33	SESTUP
16.	Napredak Kruševac	5	1	0	4	3:9	2.40	3	1	0	2	3:5	2.67	0	0	2	0:4	2.00	SESTUP
17.	Indija	5	1	0	4	1:11	2.40	3	1	0	1	1:1	1.00	0	0	3	0:10	3.33	SESTUP
18.	Bačka Palanka	5	0	2	3	3:7	2.00	2	0	1	1	2:4	3.00	0	1	2	1:3	1.33	SESTUP
19.	Zlatibor Čajetina	5	0	1	4	3:16	3.80	1	0	0	2	1:7	4.00	0	1	2	2:9	3.67	SESTUP
20.	Rad Beograd	5	0	0	5	2:12	2.80	0	0	0	2	2:6	4.00	0	0	3	0:6	2.00	SESTUP

1. bulharská fotbalová liga

TABULKA		Celkem						Doma				Venku				Poznámka			
1.	Tsarsko Selo Sofia	3	2	1	0	4:0	1.33	7	1	1	0	3:0	1.50	1	0	0	1:0	1.00	O TITUL
2.	CSKA Sofia	3	2	1	0	6:4	3.33	7	1	0	0	2:1	3.00	1	1	0	4:3	3.50	O TITUL
3.	Ludogorets Razgrad	3	2	0	1	8:4	4.00	6	1	0	0	3:0	3.00	1	0	1	5:4	4.50	O TITUL
4.	Lokomotiv Plovdiv	3	2	0	1	4:3	2.33	6	1	0	0	2:1	3.00	1	0	1	2:2	2.00	O TITUL
5.	Beroe S Zagora	3	1	2	0	5:3	2.67	5	0	1	0	0:0	0.00	1	1	0	5:3	4.00	O TITUL
6.	Botev Plovdiv	3	1	1	1	6:5	3.67	4	1	1	0	5:3	4.00	0	0	1	1:2	3.00	O TITUL
7.	Černo More Varna	3	1	1	1	6:5	3.67	4	0	0	1	1:4	5.00	1	1	0	5:1	3.00	O SESTUP
8.	Botev Vratsa	3	1	0	2	5:5	3.33	3	1	0	1	4:3	3.50	0	0	1	1:2	3.00	O SESTUP
9.	Arda Kardzhali	2	0	2	0	4:4	4.00	2	0	1	0	1:1	2.00	0	1	0	3:3	6.00	O SESTUP
10.	Montana	2	0	2	0	3:3	3.00	2	0	1	0	3:3	6.00	0	1	0	0:0	0.00	O SESTUP
11.	CSKA 1948 Sofia	2	0	2	0	2:2	2.00	2	0	1	0	2:2	4.00	0	1	0	0:0	0.00	O SESTUP
12.	Levski Sofia	3	0	1	2	1:4	1.67	1	0	0	2	0:3	1.50	0	1	0	1:1	2.00	O SESTUP
13.	Slavia Sofia	3	0	1	2	1:6	2.33	1	0	1	1	1:3	2.00	0	0	1	0:3	3.00	O SESTUP
14.	Veliko Tarnovo	2	0	0	2	0:7	3.50	0	0	0	1	0:4	4.00	0	0	1	0:3	3.00	O SESTUP

1. rumunská fotbalová liga

KONEČNÁ TABULKA O TITUL		Celkem						Doma				Venku				Poznámka			
1.	CFR Cluj	10	7	2	1	17:7	2.40	49	4	0	1	8:4	2.40	3	2	0	9:3	2.40	LM
2.	Un. Craiova	9	7	0	2	17:14	3.44	44	4	0	1	9:7	3.20	3	0	1	8:7	3.75	EL
3.	Astra Giurgiu	8	3	3	2	12:8	2.50	33	2	2	0	6:4	2.50	1	1	2	6:4	2.50	EL
4.	Botosani	10	2	3	5	10:12	2.20	32	1	2	2	6:7	2.60	1	1	3	4:5	1.80	
5.	FCSB	9	2	3	4	13:14	3.00	31	1	2	1	7:6	3.25	1	1	3	6:8	2.80	
6.	GM Medias	10	0	3	7	5:19	2.40	25	0	1	4	1:9	2.00	0	2	3	4:10	2.80	

KONEČNÁ TABULKA O SESTUP		Celkem						Doma				Venku				Poznámka			
1.	Viitorul Constanta	14	6	5	3	25:17	3.00	43	5	1	1	16:6	3.14	1	4	2	9:11	2.86	
2.	Hermannstadt	12	6	4	2	18:14	2.67	35	3	2	1	9:6	2.50	3	2	1	9:8	2.83	
3.	Sepsi	13	4	5	4	19:17	2.77	34	2	3	1	9:7	2.67	2	2	3	10:10	2.86	
4.	Clinceni	14	7	0	7	14:21	2.50	32	4	0	3	10:9	2.71	3	0	4	4:12	2.29	
5.	Voluntari	14	6	3	5	16:12	2.00	31	4	2	1	10:3	1.86	2	1	4	6:9	2.14	
6.	Politehnica Iasi	14	5	4	5	17:17	2.43	30	4	1	2	10:7	2.43	1	3	3	7:10	2.43	
7.	Dinamo Bukurešt	9	2	2	5	8:11	2.11	25	0	2	3	3:7	2.00	2	0	2	5:4	2.25	
8.	Chindia Targoviste	12	3	1	8	9:17	2.17	23	3	1	2	8:6	2.33	0	0	6	1:11	2.00	BARÁŽ

1. izraelská fotbalová liga

KONEČNÁ TABULKA O TITUL		Celkem						Doma					Venku					Poznámka	
1.	Maccabi Tel Aviv	36	26	9	1	63:10	2.03	87	12	6	0	30:3	1.83	14	3	1	33:7	2.22	LM
2.	Maccabi Haifa	36	22	7	7	73:32	2.92	73	10	4	4	41:19	3.33	12	3	3	32:13	2.50	EL
3.	Beitar Jeruzalem	36	16	11	9	51:35	2.39	59	8	6	4	23:18	2.28	8	5	5	28:17	2.50	EL
4.	Hapoel Beer Sheva	36	15	10	11	44:33	2.14	55	11	3	4	29:13	2.33	4	7	7	15:20	1.94	
5.	Hapoel Tel Aviv	36	14	6	16	31:55	2.39	48	7	4	7	18:20	2.11	7	2	9	13:35	2.67	
6.	Hapoel Haifa	36	12	11	13	39:46	2.36	47	6	5	7	23:26	2.72	6	6	6	16:20	2.00	

KONEČNÁ TABULKA O SESTUP		Celkem						Doma					Venku					Poznámka	
1.	Bnei Jehuda	33	13	10	10	40:30	2.12	49	4	5	8	18:20	2.24	9	5	2	22:10	2.00	
2.	FC Ashdod	33	10	11	12	48:47	2.88	41	6	6	5	24:20	2.59	4	5	7	24:27	3.19	
3.	Hapoel Hadera	33	10	10	13	33:42	2.27	40	5	6	6	19:21	2.35	5	4	7	14:21	2.19	
4.	Maccabi Netanya	33	11	7	15	35:46	2.45	40	6	3	8	21:26	2.76	5	4	7	14:20	2.13	
5.	Hapoel Kfar Saba	33	10	8	15	28:38	2.00	38	3	3	10	11:20	1.94	7	5	5	17:18	2.06	
6.	Kiryat Shmona	33	9	5	19	30:43	2.21	32	7	1	8	17:17	2.13	2	4	11	13:26	2.29	
7.	Sektzia Nes Tziona	33	8	8	17	23:46	2.09	32	6	2	8	13:20	2.06	2	6	9	10:26	2.12	SESTUP
8.	Hapoel Raanana	33	2	11	20	27:62	2.70	17	2	8	6	13:22	2.19	0	3	14	14:40	3.18	SESTUP

1. kyperská fotbalová liga

KONEČNÁ TABULKA O TITUL		Celkem						Doma					Venku					Poznámka	
1.	Anorthosis Famagusta	23	14	4	5	45:21	2.87	46	10	1	1	29:7	3.00	4	3	4	16:14	2.73	LM
2.	Omonia Nicosia	23	13	7	3	34:13	2.04	46	7	3	1	15:5	1.82	6	4	2	19:8	2.25	EL
3.	APOEL Nicosia	23	11	7	5	36:16	2.26	40	8	3	0	24:4	2.55	3	4	5	12:12	2.00	EL
4.	Apollon Limassol	23	12	3	8	39:30	3.00	39	8	2	2	26:15	3.42	4	1	6	13:15	2.55	
5.	AEK Lamaca	23	9	8	6	36:29	2.83	35	5	5	1	19:11	2.73	4	3	5	17:18	2.92	
6.	AEL Limassol	23	8	7	8	27:29	2.43	31	6	4	2	16:9	2.08	2	3	6	11:20	2.82	

KONEČNÁ TABULKA O SESTUP		Celkem						Doma					Venku					Poznámka	
1.	Pafos FC	23	8	6	9	26:28	2.35	30	5	3	3	13:12	2.27	3	3	6	13:16	2.42	
2.	Nea Salamina Famagusta	23	7	5	11	27:38	2.83	26	4	3	5	17:23	3.33	3	2	6	10:15	2.27	
3.	Olympiakos Nicosia	23	5	10	8	28:35	2.74	25	3	5	3	13:13	2.36	2	5	5	15:22	3.08	
4.	Enosis Paralimni	23	5	8	10	29:43	3.13	23	3	3	6	16:20	3.00	2	5	4	13:23	3.27	
5.	Ethnikos Achnas	23	5	6	12	31:46	3.35	21	3	3	5	14:15	2.64	2	3	7	17:31	4.00	SESTUP
6.	Doxa Katokopias	23	3	5	15	15:45	2.61	14	1	3	8	8:29	3.08	2	2	7	7:16	2.09	SESTUP

1. estonská fotbalová liga

TABULKA		Celkem						Doma					Venku					Poznámka	
1.	Flora Tallin	18	16	1	1	49:13	3.44	49	8	1	0	24:4	3.11	8	0	1	25:9	3.78	LM
2.	Kalju	18	12	2	4	38:10	2.67	38	4	1	3	11:6	2.13	8	1	1	27:4	3.10	EL
3.	Paide	18	12	0	6	43:21	3.56	36	6	0	3	20:11	3.44	6	0	3	23:10	3.67	EL
4.	FCI Levadia Tallin	18	9	5	4	43:26	3.83	32	6	2	1	25:8	3.67	3	3	3	18:18	4.00	
5.	Tulevik Viljandi	18	8	0	10	23:32	3.06	24	4	0	6	13:18	3.10	4	0	4	10:14	3.00	
6.	Tammeka Tartu	18	5	5	8	19:28	2.61	20	1	2	6	8:18	2.89	4	3	2	11:10	2.33	
7.	Trans Narva	18	5	4	9	19:28	2.61	19	4	1	4	11:11	2.44	1	3	5	8:17	2.78	
8.	Kuressaare	18	4	4	10	17:35	2.89	16	2	3	4	12:20	3.56	2	1	6	5:15	2.22	
9.	Legion Tallin	18	3	4	11	10:32	2.33	13	0	3	6	2:18	2.22	3	1	5	8:14	2.44	BARÁŽ
10.	Tallinna Kalev	18	2	3	13	8:44	2.89	9	1	1	7	3:26	3.22	1	2	6	5:18	2.56	SESTUP

1. ruská fotbalová liga

Číslo udál.	Den	ZÁPASY 5. KOLA		Výsledky v roce				Předběžné kurzy					Váš tip	Výsl.	
				2019-2020		2018-2019		1	10	0	02	2	Skut.		
				doma	venku	doma	venku								
680	26.08.	FK Rostov	-	Jekatěrinburg	0:0	2:2	2:1	1:1	1,60	1,10	3,50	2,06	5,00		
681	26.08.	FK Krasnodar	-	CSKA Moskva	1:1	2:3	2:0	2:1	2,35	1,34	3,15	1,46	2,72		
682	26.08.	D. Moskva	-	Peterburg	0:2	0:3	1:0	0:2	3,35	1,64	3,20	1,23	2,00		
683	26.08.	Loko Moskva	-	Akhmat Grozny	1:0	2:0	2:0	3:1	1,60	1,10	3,50	2,06	5,00		
684	25.08.	Tambov	-	PFC Sochi	3:0	2:1			2,45	1,37	3,10	1,42	2,63		
685	26.08.	Kazaň	-	Ufa	0:0	0:0	1:1	0:0	2,30	1,34	3,20	1,48	2,75		
686	25.08.	A. Tula	-	Chimki					2,00	1,23	3,20	1,64	3,35		
687	26.08.	Volgograd	-	Sp. Moskva					3,35	1,64	3,20	1,23	2,00		

Číslo udál.	Den	ZÁPASY 6. KOLA		Výsledky v roce				Předběžné kurzy					Váš tip	Výsl.	
				2019-2020		2018-2019		1	10	0	02	2	Skut.		
				doma	venku	doma	venku								
180	29.08.	Sp. Moskva	-	A. Tula	0:1	3:2	2:3	0:3	1,65	1,12	3,50	1,98	4,56		
181	30.08.	FK Krasnodar	-	FK Rostov	2:2	1:1	2:2	1:1	1,70	1,13	3,40	1,91	4,37		
182	30.08.	Akhmat Grozny	-	CSKA Moskva	0:4	0:3	0:2	0:1	2,75	1,48	3,20	1,34	2,30		
183	30.08.	Loko Moskva	-	Peterburg	1:0	0:0	1:1	3:5	2,82	1,50	3,20	1,32	2,25		
184	30.08.	PFC Sochi	-	Jekatěrinburg	2:0	1:3			2,15	1,29	3,20	1,55	3,00		
185	29.08.	Kazaň	-	Tambov	2:1	0:0			2,00	1,23	3,20	1,64	3,35		
186	30.08.	Ufa	-	D. Moskva	0:1	0:0	1:2	0:3	3,10	1,57	3,20	1,27	2,10		
187	29.08.	Chimki	-	Volgograd					2,45	1,37	3,10	1,42	2,63		

POSLEDNÍ LIGOVÉ VÝSLEDKY MUŽSTVA:										(V) = zápas hraný venku	
A. Tula	D. Moskva	2:0	FK Krasnodar (V)	0:2	Ufa	2:3	Akhmat Grozny	0:0			
Akhmat Grozny	Chimki (V)	2:1	Volgograd	3:1	Sp. Moskva (V)	0:2	A. Tula (V)	0:0			
CSKA Moskva	Kazaň	1:2	Peterburg (V)	1:2	Tambov	2:1	Chimki (V)	2:0			
Chimki	Akhmat Grozny	1:2	Tambov (V)	0:1	PFC Sochi (V)	1:1	CSKA Moskva	0:2			
D. Moskva	A. Tula (V)	0:2	FK Rostov	2:0	Volgograd	0:0	Jekatěrinburg (V)	2:0			
FK Krasnodar	Jekatěrinburg (V)	0:1	A. Tula	2:0	Loko Moskva (V)	0:1	Ufa (V)	3:0			
FK Rostov	Ufa (V)	1:0	D. Moskva (V)	0:2	Peterburg	0:2	Tambov (V)	1:0			
Jekatěrinburg	FK Krasnodar	1:0	Loko Moskva	1:1	Kazaň (V)	1:1	D. Moskva	0:2			
Kazaň	CSKA Moskva (V)	2:1	PFC Sochi (V)	2:3	Jekatěrinburg	1:1	Loko Moskva	0:2			
Loko Moskva	Sp. Moskva (V)	1:2	Jekatěrinburg (V)	1:1	FK Krasnodar	1:0	Kazaň (V)	2:0			
PFC Sochi	Volgograd (V)	2:1	Kazaň	3:2	Chimki	1:1	Sp. Moskva (V)	2:2			
Peterburg	Tambov	4:1	CSKA Moskva	2:1	FK Rostov (V)	2:0	Volgograd (V)	2:0			
Sp. Moskva	Loko Moskva	2:1	Ufa (V)	1:1	Akhmat Grozny	2:0	PFC Sochi	2:2			
Tambov	Peterburg (V)	1:4	Chimki	1:0	CSKA Moskva (V)	1:2	FK Rostov	0:1			
Ufa	FK Rostov	0:1	Sp. Moskva	1:1	A. Tula (V)	3:2	FK Krasnodar	0:3			
Volgograd	PFC Sochi	1:2	Akhmat Grozny (V)	1:3	D. Moskva (V)	0:0	Peterburg	0:2			

1. ruská fotbalová liga

TABULKA PO 4. KOLE		Celkem						Doma				Venku				Poznámka			
1.	Peterburg	4	4	0	0	10:2	3.00	12	2	0	0	6:2	4.00	2	0	0	4:0	2.00	LM
2.	Sp. Moskva	4	2	2	0	7:4	2.75	8	2	1	0	6:3	3.00	0	1	0	1:1	2.00	LM
3.	PFC Sochi	4	2	2	0	8:6	3.50	8	1	1	0	4:3	3.50	1	1	0	4:3	3.50	LM
4.	Loko Moskva	4	2	1	1	5:3	2.00	7	1	0	0	1:0	1.00	1	1	1	4:3	2.33	EL
5.	D. Moskva	4	2	1	1	4:2	1.50	7	1	1	0	2:0	1.00	1	0	1	2:2	2.00	EL
6.	Akhmat Grozny	4	2	1	1	5:4	2.25	7	1	0	0	3:1	4.00	1	1	1	2:3	1.67	
7.	FK Krasnodar	4	2	0	2	5:2	1.75	6	1	0	0	2:0	2.00	1	0	2	3:2	1.67	
8.	CSKA Moskva	4	2	0	2	6:5	2.75	6	1	0	1	3:3	3.00	1	0	1	3:2	2.50	
9.	FK Rostov	4	2	0	2	2:4	1.50	6	0	0	1	0:2	2.00	2	0	1	2:2	1.33	
10.	Jekatěrínburg	4	1	2	1	3:4	1.75	5	1	1	1	2:3	1.67	0	1	0	1:1	2.00	
11.	A. Tula	4	1	1	2	4:5	2.25	4	1	1	1	4:3	2.33	0	0	1	0:2	2.00	
12.	Kazaň	4	1	1	2	5:7	3.00	4	0	1	1	1:3	2.00	1	0	1	4:4	4.00	
13.	Ufa	4	1	1	2	4:7	2.75	4	0	1	2	1:5	2.00	1	0	0	3:2	5.00	BARÁŽ
14.	Tambov	4	1	0	3	3:7	2.50	3	1	0	1	1:1	1.00	0	0	2	2:6	4.00	BARÁŽ
15.	Chimki	4	0	1	3	2:6	2.00	1	0	0	2	1:4	2.50	0	1	1	1:2	1.50	SESTUP
16.	Volgograd	4	0	1	3	2:7	2.25	1	0	0	2	1:4	2.50	0	1	1	1:3	2.00	SESTUP

2. ruská fotbalová liga

TABULKA		Celkem						Doma				Venku				Poznámka			
1.	Spartak Moskva (am.)	5	4	1	0	11:3	2.80	13	1	1	0	2:1	1.50	3	0	0	9:2	3.67	POSTUP
2.	Gazovik Orenburg	5	4	1	0	6:1	1.40	13	2	1	0	4:1	1.67	2	0	0	2:0	1.00	POSTUP
3.	Kaliningrad	5	3	2	0	6:1	1.40	11	2	0	0	4:0	2.00	1	2	0	2:1	1.00	BARÁŽ
4.	Veles Moskva	5	3	2	0	8:4	2.40	11	1	1	0	4:2	3.00	2	1	0	4:2	2.00	BARÁŽ
5.	Neftekhimik Nizhnekamsk	5	3	1	1	7:2	1.80	10	2	1	0	6:1	2.33	1	0	1	1:1	1.00	
6.	Jenisej Krasnojarsk	5	3	1	1	8:7	3.00	10	2	0	0	4:2	3.00	1	1	1	4:5	3.00	
7.	Bryansk	5	3	0	2	4:2	1.20	9	1	0	1	1:1	1.00	2	0	1	3:1	1.33	
8.	Chabarovsk	5	3	0	2	6:5	2.20	9	2	0	0	2:0	1.00	1	0	2	4:5	3.00	
9.	Samara	5	2	1	2	6:4	2.00	7	1	1	1	2:1	1.00	1	0	1	4:3	3.50	
10.	Tekstilshchik Ivanovo	5	1	4	0	5:4	1.80	7	1	3	0	4:3	1.75	0	1	0	1:1	2.00	
11.	Nizhny Novgorod	5	2	1	2	4:3	1.40	7	2	1	1	4:2	1.50	0	0	1	0:1	1.00	
12.	Akron Togliatti	5	2	1	2	4:4	1.60	7	2	0	0	3:1	2.00	0	1	2	1:3	1.33	
13.	Torpedo Moskva	5	1	3	1	6:4	2.00	6	0	2	0	2:2	2.00	1	1	1	4:2	2.00	
14.	Chertanovo	5	2	0	3	5:7	2.40	6	1	0	2	3:3	2.00	1	0	1	2:4	3.00	
15.	Chayka Peschanokopskoye	5	1	2	2	4:9	2.60	5	1	0	2	2:7	3.00	0	2	0	2:2	2.00	
16.	Alania Vladikavkaz	5	1	1	3	8:10	3.60	4	0	0	1	2:4	6.00	1	1	2	6:6	3.00	
17.	Fakel Voroněž	5	1	1	3	3:6	1.80	4	1	0	1	1:1	1.00	0	1	2	2:5	2.33	SESTUP
18.	Jaroslavl	5	1	1	3	3:6	1.80	4	1	1	1	2:2	1.33	0	0	2	1:4	2.50	SESTUP
19.	FK Krasnodar (am.)	5	1	1	3	3:8	2.20	4	1	0	1	3:4	3.50	0	1	2	0:4	1.33	SESTUP
20.	Volgar Astrakhan	5	1	0	4	5:7	2.40	3	1	0	1	4:2	3.00	0	0	3	1:5	2.00	SESTUP
21.	Tomsk	5	0	1	4	2:8	2.00	1	0	1	2	2:5	2.33	0	0	2	0:3	1.50	SESTUP
22.	Irtysch Omsk	5	0	1	4	3:12	3.00	1	0	0	3	2:9	3.67	0	1	1	1:3	2.00	SESTUP

1. litevská fotbalová liga

TABULKA		Celkem						Doma				Venku				Poznámka			
1.	Suduva Marijampole	15	11	2	2	21:11	2.13	35	6	2	0	10:1	1.38	5	0	2	11:10	3.00	LM
2.	Žalgiris Vilnius	16	10	3	3	31:12	2.69	33	5	1	2	15:5	2.50	5	2	1	16:7	2.88	EL
3.	Žalgiris Kaunas	16	10	1	5	26:15	2.56	31	5	0	3	14:8	2.75	5	1	2	12:7	2.38	EL
4.	Banga Gargždai	15	3	6	6	13:17	2.00	15	1	4	2	8:9	2.43	2	2	4	5:8	1.63	
5.	FK Panevėžys	16	2	3	11	14:32	2.88	9	2	1	5	8:13	2.63	0	2	6	6:19	3.13	
6.	Riteriai Vilnius	16	1	5	10	11:29	2.50	8	0	2	6	5:20	3.13	1	3	4	6:9	1.88	

1. lotyšská fotbalová liga

TABULKA		Celkem						Doma				Venku				Poznámka			
1.	Riga FC	15	14	0	1	39:10	3.27	42	8	0	0	22:5	3.38	6	0	1	17:5	3.14	LM
2.	FK Riga Fotbalová škola	16	13	1	2	45:15	3.75	40	7	0	1	22:7	3.63	6	1	1	23:8	3.88	EL
3.	Valmiera	16	8	4	4	28:24	3.25	28	4	2	2	13:8	2.63	4	2	2	15:16	3.88	EL
4.	FK Ventspils	16	6	5	5	23:17	2.50	23	5	3	0	18:6	3.00	1	2	5	5:11	2.00	
5.	Spartaks Jurmala	15	6	5	4	27:24	3.40	23	3	3	2	15:12	3.38	3	2	2	12:12	3.43	
6.	BFC Daugavpils	16	4	3	9	23:25	3.00	15	2	2	4	10:12	2.75	2	1	5	13:13	3.25	
7.	FS Metta/LU Riga	15	4	3	8	17:29	3.07	15	3	1	3	9:10	2.71	1	2	5	8:19	3.38	
8.	Ljepaja	15	3	5	7	22:27	3.27	14	1	3	3	10:14	3.43	2	2	4	12:13	3.13	
9.	FK Jelgava	16	4	2	10	11:34	2.81	14	3	1	4	8:17	3.13	1	1	6	3:17	2.50	BARÁŽ
10.	FK Tukums 2000	16	0	4	12	12:42	3.38	4	0	1	7	5:24	3.63	0	3	5	7:18	3.13	SESTUP

1. běloruská fotbalová liga

TABULKA		Celkem						Doma				Venku				Poznámka			
1.	Šachtor Soligorsk	22	12	7	3	38:13	2.32	43	7	2	2	22:5	2.45	5	5	1	16:8	2.18	LM
2.	Bate Borisov	22	13	4	5	44:21	2.95	43	6	3	2	18:7	2.27	7	1	3	26:14	3.64	EL
3.	Neman Grodno	21	11	5	5	25:16	1.95	38	7	2	2	16:8	2.18	4	3	3	9:8	1.70	EL
4.	Torpedo Zhodino	22	9	8	5	32:27	2.68	35	6	3	2	14:11	2.27	3	5	3	18:16	3.09	
5.	Isloch Minsk	22	11	2	9	33:31	2.91	35	7	2	2	20:12	2.91	4	0	7	13:19	2.91	
6.	Energetik BGU	22	10	4	8	32:32	2.91	34	6	2	4	24:21	3.75	4	2	4	8:11	1.90	
7.	Ruh Brest	22	8	9	5	33:24	2.59	33	3	4	4	13:16	2.64	5	5	1	20:8	2.55	
8.	Dinamo Minsk	21	10	3	8	24:15	1.86	33	6	1	3	9:4	1.30	4	2	5	15:11	2.36	
9.	Vitebsk	23	8	9	6	24:23	2.04	33	6	4	2	14:9	1.92	2	5	4	10:14	2.18	
10.	Dinamo Brest	20	9	2	9	33:25	2.90	29	5	1	4	19:14	3.30	4	1	5	14:11	2.50	
11.	Slavia Mozyr	20	6	6	8	27:37	3.20	24	3	4	3	13:15	2.80	3	2	5	14:22	3.60	
12.	Slutsk	21	6	3	12	24:37	2.90	21	3	3	5	13:15	2.55	3	0	7	11:22	3.30	
13.	Gorodeya	22	5	5	12	19:35	2.45	20	3	3	5	11:16	2.45	2	2	7	8:19	2.45	
14.	Belshina Bobrujsk	22	5	4	13	24:41	2.95	19	2	2	7	11:22	3.00	3	2	6	13:19	2.91	BARÁŽ
15.	FK Minsk	19	5	4	10	20:37	3.00	19	3	2	4	11:16	3.00	2	2	6	9:21	3.00	SESTUP
16.	Smolevichi	21	3	5	13	21:39	2.86	14	3	2	4	16:18	3.78	0	3	9	5:21	2.17	SESTUP

1. řecká fotbalová liga

Číslo udál.	Den	BARÁŽ O SESTUP - 1. ZÁPAS		Předběžné kurzy / Skutečné kurzy								Váš tip	Výsl.		
				1	10	0	02	2							
	26.08.	Xanthi	-	Smyrnis	2,30		1,34		3,20		1,48		2,75		
Číslo udál.	Den	BARÁŽ O SESTUP - ODVETA		Předběžné kurzy / Skutečné kurzy								Váš tip	Výsl.		
				1	10	0	02	2							
	29.08.	Smyrnis	-	Xanthi	2,10		1,27		3,20		1,57		3,10		

1. japonská fotbalová liga

Číslo udál.	Den	ZÁPASY 13. KOLA		Výsledky v roce				Předběžné kurzy					Váš tip	Výsl.	
				2019-2019		2018-2018		1	10	0	02	2	Skut.		
				doma	venku	doma	venku								
1078	29.08.	Kobe	-	Yokohama	0:2	1:4	0:2	2:1	2,65	1,41	3,00	1,36	2,50		
1079	29.08.	Sapporo	-	Nagoja	3:0	0:4	3:0	2:1	2,65	1,41	3,00	1,36	2,50		
1080	29.08.	Urawa	-	Oita	0:1	0:2			1,90	1,20	3,25	1,71	3,61		
1081	29.08.	Kashiwa	-	Kashima			2:3	2:6	2,65	1,36	2,80	1,36	2,65		
1082	29.08.	Kawasaki	-	Shimizu	2:2	4:0	3:0	2:1	1,30	1,03	4,50	2,93	8,40		
1083	29.08.	Shonan	-	Tosu	2:3	2:0	1:1	1:0	2,66	1,38	2,85	1,36	2,60		
1084	29.08.	Gamba	-	FC Tokyo	0:0	1:3	2:1	2:3	2,15	1,29	3,20	1,55	3,00		
1085	29.08.	Hiroshima	-	Sendai	1:0	1:2	0:1	3:1	1,70	1,13	3,40	1,91	4,37		
1086	30.08.	FC Yokohama	-	Cerezo					3,96	1,80	3,30	1,16	1,80		

POSLEDNÍ LIGOVÉ VÝSLEDKY MUŽSTVA:

(V) = zápas hraný venku

Cerezo	Sendai	2:1	Kawasaki (V)	2:5	Kashiwa (V)	3:1	FC Tokyo	0:0	Shonan (V)	1:0	Tosu (V)	1:1
FC Tokyo	Shonan	3:0	Hiroshima (V)	3:3	Nagoja	1:0	Cerezo (V)	0:0	Tosu	2:3	Kashima (V)	2:2
FC Yokohama	Shimizu (V)	3:2	Kashima	1:0	Shonan	4:2	Gamba (V)	1:2	Hiroshima	0:2	Urawa	0:2
Gamba	Kashima (V)	1:1	Urawa	1:3	FC Yokohama	2:1	Kawasaki	0:1	Kobe (V)	2:0	Hiroshima	1:0
Hiroshima	Yokohama (V)	1:3	FC Tokyo	3:3	Urawa (V)	0:1	Shonan	1:0	FC Yokohama (V)	2:0	Gamba (V)	0:1
Kashima	Gamba	1:1	FC Yokohama (V)	0:1	Kobe	2:2	Tosu	2:0	Oita (V)	4:1	FC Tokyo	2:2
Kashiwa	Oita (V)	0:0	Kobe (V)	3:2	Cerezo	1:3	Yokohama (V)	1:1	Nagoja (V)	1:0	Sendai	5:1
Kawasaki	Nagoja (V)	0:1	Cerezo	5:2	Sapporo (V)	6:1	Oita	2:0	Gamba (V)	1:0	Shonan	3:1
Kobe	Urawa (V)	2:1	Kashiwa	2:3	Kashima (V)	2:2	Sendai	1:2	Sapporo (V)	3:2	Gamba	0:2
Nagoja	Kawasaki	1:0	Shonan (V)	1:0	FC Tokyo (V)	0:1	Urawa	6:2	Kashiwa	0:1	Oita (V)	3:0
Oita	Kashiwa	0:0	Sapporo (V)	1:1	Yokohama	1:0	Kawasaki (V)	0:2	Kashima	1:4	Shimizu (V)	2:4
Sapporo	Oita	1:1	Kawasaki	1:6	Shimizu (V)	1:3	Kobe	2:3	Yokohama	3:1	FC Tokyo	1:1
Sendai	Cerezo (V)	1:2	Shimizu	0:0	Kobe (V)	2:1	Yokohama	0:1	Kashiwa (V)	1:5	Kawasaki	2:3
Shimizu	FC Yokohama	2:3	Yokohama	3:4	Sendai (V)	0:0	Sapporo	3:1	Urawa (V)	1:1	Oita	4:2
Shonan	FC Tokyo (V)	0:3	Nagoja	0:1	FC Yokohama (V)	2:4	Hiroshima (V)	0:1	Cerezo	0:1	Kawasaki (V)	1:3
Tosu	Kashima (V)	0:2	FC Tokyo (V)	3:2	Cerezo	1:1	Shimizu	1:1	Nagoja (V)	0:1	Hiroshima	0:0
Urawa	Kobe	1:2	Gamba (V)	3:1	Hiroshima	1:0	Nagoja (V)	2:6	Shimizu	1:1	FC Yokohama (V)	2:0
Yokohama	Hiroshima	3:1	Shimizu (V)	4:3	Oita (V)	0:1	Kashiwa	1:1	Sendai (V)	1:0	Sapporo (V)	1:3

TABULKA PO 12. KOLE		Celkem						Doma				Venku				Poznámka			
1.	Kawasaki	12	10	1	1	34:10	3,67	31	5	1	0	15:5	3,33	5	0	1	19:5	4,00	AFC
2.	Cerezo	12	7	3	2	16:12	2,33	24	3	2	1	5:3	1,33	4	1	1	11:9	3,33	AFC
3.	Nagoja	11	7	2	2	19:8	2,45	23	3	1	1	10:5	3,00	4	1	1	9:3	2,00	AFC
4.	FC Tokyo	12	6	4	2	21:15	3,00	22	3	0	2	8:7	3,00	3	4	0	13:8	3,00	
5.	Kashiwa	12	6	2	4	24:18	3,50	20	3	0	3	14:12	4,33	3	2	1	10:6	2,67	
6.	Gamba	11	6	2	3	16:13	2,64	20	3	0	3	7:8	2,50	3	2	0	9:5	2,80	
7.	Urawa	12	6	2	4	16:19	2,92	20	2	2	2	4:7	1,83	4	0	2	12:12	4,00	
8.	Yokohama	12	5	2	5	21:20	3,42	17	3	1	2	13:9	3,67	2	1	3	8:11	3,17	
9.	Kobe	12	4	4	4	16:18	2,83	16	1	1	4	7:12	3,17	3	3	0	9:6	2,50	
10.	Hiroshima	11	4	2	5	15:12	2,45	14	2	1	2	9:7	3,20	2	1	3	6:5	1,83	
11.	FC Yokohama	12	4	2	6	16:24	3,33	14	2	1	4	8:14	3,14	2	1	2	8:10	3,60	
12.	Sapporo	11	3	4	4	17:22	3,55	13	1	2	2	8:12	4,00	2	2	2	9:10	3,17	
13.	Kashima	12	3	3	6	16:18	2,83	12	2	3	1	11:9	3,33	1	0	5	5:9	2,33	
14.	Oita	12	3	3	6	11:19	2,50	12	2	2	2	5:8	2,17	1	1	4	6:11	2,83	
15.	Sendai	11	2	4	5	12:18	2,73	10	0	3	3	6:9	2,50	2	1	2	6:9	3,00	
16.	Shimizu	12	2	3	7	18:24	3,50	9	2	0	5	15:17	4,57	0	3	2	3:7	2,00	BARÁŽ
17.	Tosu	9	1	4	4	5:10	1,67	7	0	3	1	2:3	1,25	1	1	3	3:7	2,00	SESTUP
18.	Shonan	12	1	1	10	10:23	2,75	4	1	1	4	3:6	1,50	0	0	6	7:17	4,00	SESTUP

2. japonská fotbalová liga

TABULKA		Celkem						Doma				Venku				Poznámka			
1.	Nagasaki	14	10	2	2	22:12	2.43	32	6	1	0	11:2	1.86	4	1	2	11:10	3.00	POSTUP
2.	Kitakyushu	14	10	1	3	25:11	2.57	31	6	1	1	14:4	2.25	4	0	2	11:7	3.00	POSTUP
3.	Tokushima	14	8	3	3	24:12	2.57	27	4	2	1	12:3	2.14	4	1	2	12:9	3.00	BARÁŽ
4.	Iwata	14	6	4	4	22:15	2.64	22	5	1	2	16:7	2.88	1	3	2	6:8	2.33	BARÁŽ
5.	Niigata	14	5	7	2	21:17	2.71	22	4	3	1	11:9	2.50	1	4	1	10:8	3.00	BARÁŽ
6.	Kofu	14	5	7	2	23:22	3.21	22	4	3	0	13:9	3.14	1	4	2	10:13	3.29	BARÁŽ
7.	Kyoto	14	5	6	3	18:15	2.36	21	4	2	0	11:5	2.67	1	4	3	7:10	2.13	
8.	Verdy Tokyo	14	5	5	4	18:14	2.29	20	2	3	1	9:5	2.33	3	2	3	9:9	2.25	
9.	Omiya	13	6	2	5	13:13	2.00	20	3	1	1	7:6	2.60	3	1	4	6:7	1.63	
10.	Chiba	14	6	1	7	17:13	2.14	19	2	0	5	7:8	2.14	4	1	2	10:5	2.14	
11.	Tochigi	14	5	4	5	9:10	1.36	19	2	3	2	4:4	1.14	3	1	3	5:6	1.57	
12.	Yamagata	14	4	6	4	14:14	2.00	18	3	2	2	11:9	2.86	1	4	2	3:5	1.14	
13.	Fukuoka	13	5	3	5	11:13	1.85	18	2	2	3	7:9	2.29	3	1	2	4:4	1.33	
14.	Kanazawa	14	5	2	7	22:24	3.29	17	2	2	2	7:7	2.33	3	0	5	15:17	4.00	
15.	Machida	14	4	5	5	12:14	1.86	17	1	4	2	5:6	1.57	3	1	3	7:8	2.14	
16.	Mito	14	4	4	6	22:24	3.29	16	2	2	4	14:16	3.75	2	2	2	8:8	2.67	
17.	Okayama	14	4	4	6	13:15	2.00	16	3	2	4	10:11	2.33	1	2	2	3:4	1.40	
18.	FC Ryukyu	14	3	5	6	14:23	2.64	14	0	4	2	8:11	3.17	3	1	4	6:12	2.25	
19.	Matsumoto	14	3	4	7	12:20	2.29	13	2	1	2	5:5	2.00	1	3	5	7:15	2.44	
20.	Ehime	14	3	3	8	19:23	3.00	12	2	1	4	9:11	2.86	1	2	4	10:12	3.14	
21.	Kusatsu	14	4	0	10	11:27	2.71	12	1	0	7	4:17	2.63	3	0	3	7:10	2.83	SESTUP
22.	Yamaguchi	14	3	2	9	13:24	2.64	11	3	0	4	7:9	2.29	0	2	5	6:15	3.00	SESTUP

1. jihokorejská fotbalová liga

TABULKA		Celkem						Doma				Venku				Poznámka			
1.	Ulsan Hyundai	17	13	3	1	38:11	2.88	42	5	2	1	13:4	2.13	8	1	0	25:7	3.56	O TITUL
2.	Jeonbuk Motors	17	13	2	2	30:11	2.41	41	7	1	0	14:4	2.25	6	1	2	16:7	2.56	O TITUL
3.	Sangju S.	17	8	4	5	21:22	2.53	28	6	0	2	12:9	2.63	2	4	3	9:13	2.44	O TITUL
4.	Daegu	17	7	5	5	26:19	2.65	26	4	2	3	17:10	3.00	3	3	2	9:9	2.25	O TITUL
5.	Pohang	17	7	4	6	29:22	3.00	25	2	3	3	9:11	2.50	5	1	3	20:11	3.44	O TITUL
6.	FC Seoul	17	6	2	9	16:31	2.76	20	4	0	4	8:11	2.38	2	2	5	8:20	3.11	O TITUL
7.	Busan I Park	17	4	7	6	18:23	2.41	19	2	5	2	10:9	2.11	2	2	4	8:14	2.75	O SESTUP
8.	Seongnam FC	17	4	6	7	14:19	1.94	18	0	3	6	4:14	2.00	4	3	1	10:5	1.88	O SESTUP
9.	Gangwon	17	4	6	7	20:26	2.71	18	3	3	2	13:12	3.13	1	3	5	7:14	2.33	O SESTUP
10.	FC Gwangju	17	4	5	8	16:23	2.29	17	2	3	4	10:14	2.67	2	2	4	6:9	1.88	O SESTUP
11.	Suwon Bluewings	17	3	5	9	14:21	2.06	14	1	2	6	9:15	2.67	2	3	3	5:6	1.38	O SESTUP
12.	Incheon Utd.	17	2	5	10	10:24	2.00	11	1	3	5	6:14	2.22	1	2	5	4:10	1.75	O SESTUP

1. čínská fotbalová liga

TABULKA		Celkem						Doma				Venku				Poznámka			
1.	Guangzhou Evergrande	6	5	0	1	15:4	3.17	15	2	0	1	4:2	2.00	3	0	0	11:2	4.33	PLAY OFF
2.	Shanghai SIPG	6	4	2	0	13:5	3.00	14	2	1	0	7:2	3.00	2	1	0	6:3	3.00	PLAY OFF
3.	Beijing Guoan	6	4	1	1	13:8	3.50	13	2	0	1	5:3	2.67	2	1	0	8:5	4.33	PLAY OFF
4.	Shandong Luneng	6	4	1	1	8:4	2.00	13	2	0	1	4:2	2.00	2	1	0	4:2	2.00	PLAY OFF
5.	Jiangsu Suning	6	3	1	2	9:7	2.67	10	1	1	1	2:2	1.33	2	0	1	7:5	4.00	PLAY OFF
6.	Shanghai Shenhua	6	3	1	2	9:9	3.00	10	1	1	1	7:7	4.67	2	0	1	2:2	1.33	PLAY OFF
7.	Wuhan Zall	6	3	0	3	8:7	2.50	9	3	0	0	6:1	2.33	0	0	3	2:6	2.67	PLAY OFF
8.	Hebei CFFC	6	2	2	2	10:12	3.67	8	2	2	0	9:5	3.50	0	0	2	1:7	4.00	PLAY OFF
9.	Qingdao Huanghai	6	1	4	1	8:8	2.67	7	0	2	0	4:4	4.00	1	2	1	4:4	2.00	O 9. - 16. MÍSTO
10.	Guangzhou RF	6	2	1	3	5:13	3.00	7	0	0	2	0:7	3.50	2	1	1	5:6	2.75	O 9. - 16. MÍSTO
11.	Shijiazhuang Ever Bright	6	1	3	2	9:8	2.83	6	1	1	0	5:2	3.50	0	2	2	4:6	2.50	O 9. - 16. MÍSTO
12.	Shenzhen FC	6	2	0	4	10:12	3.67	6	2	0	2	8:7	3.75	0	0	2	2:5	3.50	O 9. - 16. MÍSTO
13.	Chongqing Lifan	6	1	3	2	6:8	2.33	6	1	2	1	4:4	2.00	0	1	1	2:4	3.00	O 9. - 16. MÍSTO
14.	Henan Jianye	6	1	2	3	9:12	3.50	5	0	1	2	5:8	4.33	1	1	1	4:4	2.67	O 9. - 16. MÍSTO
15.	Dalian Pro	6	0	2	4	8:12	3.33	2	0	1	2	3:5	2.67	0	1	2	5:7	4.00	O 9. - 16. MÍSTO
16.	Tianjin Teda	6	0	1	5	4:15	3.17	1	0	0	3	2:8	3.33	0	1	2	2:7	3.00	O 9. - 16. MÍSTO

Major League Soccer

Číslo udál.	Den	ZÁPASY		Výsledky v roce						Předběžné kurzy					Váš tip Skut.	Výsl.		
				2019			2018			1	10	0	02	2				
				doma	venku		doma	venku										
22.08.	FC Toronto	-	Vancouver			1:1			1:2			0,00	0,00	0,00	0,00	0,00		
26.08.	Philadelphia Un.	-	New York RB	3:2		0:2			0:1		0:0	2,29	1,37	3,45	1,60	2,97		
26.08.	Kansas	-	Houston	1:0		1:1			3:2		1:0	1,59	1,14	4,22	2,30	5,13		
27.08.	Orlando C.	-	Nashville									1,82	1,21	3,71	1,95	4,14		
27.08.	In.Miami	-	Atlanta Utd.									2,67	1,51	3,48	1,45	2,49		
27.08.	Dallas	-	Colorado	2:1		0:3			1:1		1:2	1,90	1,23	3,55	1,87	3,94		
27.08.	Salt Lake	-	Los Angeles FC	0:2		1:2			1:5		0:2	3,76	1,94	4,04	1,24	1,83		
27.08.	San Jose	-	Portland	3:0		1:3			0:1		1:2	2,13	1,34	3,66	1,69	3,14		
29.08.	LA Galaxy	-	San Jose	1:3		0:3			1:0		3:3	2,30	1,34	3,20	1,48	2,75		
29.08.	Atlanta Utd.	-	Orlando C.	1:0		1:0			4:0		2:1	2,00	1,23	3,20	1,94	3,35		
30.08.	Cincinnati	-	Columbus	1:3		2:2						2,91	1,52	3,20	1,30	2,20		
30.08.	New York City	-	Chicago	1:0		1:1			2:0		2:3	1,90	1,20	3,25	1,71	3,61		
30.08.	Philadelphia Un.	-	Washington	3:1		5:1			3:2		2:0	1,90	1,20	3,25	1,71	3,61		
30.08.	New England	-	New York RB	1:0		1:1			2:1		0:2	2,30	1,34	3,20	1,48	2,75		
30.08.	Dallas	-	Minnesota Utd.	5:3		0:1			2:0		1:0	2,30	1,34	3,20	1,48	2,75		
30.08.	Colorado	-	Kansas	1:1		3:2			2:2		0:1	2,50	1,36	3,00	1,41	2,65		
30.08.	Portland	-	Salt Lake	1:0		2:1			3:0		4:1	1,90	1,20	3,25	1,71	3,61		
31.08.	Nashville	-	In.Miami									2,15	1,29	3,20	1,55	3,00		
31.08.	Seattle	-	Los Angeles FC	1:1		1:4			0:1		0:1	2,45	1,37	3,10	1,42	2,63		
26.08.	Montreal	-	Vancouver	2:1							1:2	1,64	1,15	3,95	2,21	5,03		
29.08.	Montreal	-	FC Toronto	0:2		1:2			1:0	2:0	1:3	2,65	1,44	3,15	1,36	2,40		

POSLEDNÍ LIGOVÉ VÝSLEDKY MUŽSTVA:

(V) = zápas hraný venku

Atlanta Utd.	Nashville	2:0	Columbus	0:1	Cincinnati	0:1	New York RB	0:1	Cincinnati	2:1	Nashville (V)	2:1
Chicago	Columbus (V)	0:3	Vancouver	0:2	San Jose	0:2	Seattle	2:1	New England (V)	1:1	Seattle (V)	1:2
Cincinnati	Washington	0:0	New York RB	2:0	Atlanta Utd. (V)	1:0	Columbus	0:4	Atlanta Utd. (V)	1:2	New York RB (V)	2:3
Colorado	Salt Lake	1:4	Minnesota Utd.	2:2	Kansas (V)	2:3	Salt Lake (V)	0:2	Orlando C.	2:1	Washington (V)	2:1
Columbus	Chicago	3:0	Atlanta Utd. (V)	1:0	New York RB	2:0	Cincinnati (V)	4:0	Seattle (V)	1:1	New York City	1:0
Dallas	Houston (V)	0:0	Nashville	0:0	Nashville	0:1	Montreal	2:2	Philadelphia Un.	2:0		
FC Toronto	Vancouver	1:0	Vancouver	3:0	New England	0:0	Montreal (V)	4:3	Washington	2:2	New York City	1:0
Houston	Dallas	0:0	LA Galaxy (V)	1:1	Portland (V)	1:2	Los Angeles FC (V)	3:3	Kansas (V)	0:4	LA Galaxy	1:1
In.Miami	Orlando C.	3:2	New York City	0:1	Philadelphia Un. (V)	1:2	Orlando C. (V)	1:2	Washington (V)	1:2	Los Angeles FC (V)	0:1
Kansas	Minnesota Utd. (V)	2:1	Salt Lake (V)	2:0	Colorado	3:2	Minnesota Utd.	1:2	Houston	4:0	Vancouver (V)	3:1
LA Galaxy	Los Angeles FC (V)	2:0	Houston	1:1	Los Angeles FC (V)	2:6	Portland	1:2	Vancouver	0:1	Houston (V)	1:1
Los Angeles FC	LA Galaxy	0:2	LA Galaxy	6:2	Portland	2:2	Houston	3:3	Philadelphia Un.	3:3	In.Miami	1:0
Minnesota Utd.	Kansas	1:2	Colorado (V)	2:2	Salt Lake (V)	0:0	Kansas (V)	2:1	San Jose (V)	5:2	Portland (V)	3:1
Montreal	Washington	1:0	FC Toronto	3:4	New England	0:1	Dallas (V)	2:2	New England	2:1		
Nashville	Atlanta Utd. (V)	0:2	Dallas (V)	0:0	Dallas (V)	1:0	Portland (V)	0:1	Atlanta Utd.	1:2		
New England	Philadelphia Un.	0:0	FC Toronto (V)	0:0	Washington (V)	1:1	Montreal (V)	1:0	Chicago	1:1	Montreal (V)	1:2
New York City	New York RB (V)	0:1	In.Miami (V)	1:0	Orlando C.	1:3	Philadelphia Un.	0:1	FC Toronto (V)	0:1	Columbus (V)	0:1
New York RB	New York City	1:0	Cincinnati (V)	0:2	Columbus (V)	0:2	Atlanta Utd. (V)	1:0	Salt Lake (V)	1:1	Cincinnati	3:2
Orlando C.	In.Miami (V)	2:3	Philadelphia Un. (V)	1:1	New York City (V)	3:1	In.Miami	2:1	Colorado (V)	1:2	Salt Lake	0:0
Philadelphia Un.	New England (V)	0:0	Orlando C.	1:1	In.Miami	2:1	New York City (V)	1:0	Los Angeles FC (V)	3:3	Dallas (V)	0:2
Portland	Houston	2:1	Los Angeles FC (V)	2:2	LA Galaxy (V)	2:1	Nashville	1:0	Minnesota Utd.	1:3		
Salt Lake	Colorado (V)	4:1	Kansas	0:2	Minnesota Utd.	0:0	Colorado	2:0	New York RB	1:1	Orlando C. (V)	0:0
San Jose	Chicago (V)	2:0	Vancouver (V)	4:3	Seattle (V)	0:0	Minnesota Utd.	2:5	FC Toronto	2:2		
Seattle	Vancouver	3:0	Chicago (V)	1:2	San Jose	0:0	Columbus	1:1	Chicago	2:1		
Vancouver	FC Toronto (V)	0:1	FC Toronto (V)	0:3	Chicago (V)	2:0	Seattle (V)	0:3	San Jose	3:4	LA Galaxy (V)	1:0
Washington	Cincinnati (V)	0:0	Montreal (V)	0:1	New England	1:1	FC Toronto (V)	2:2	In.Miami	2:1	Colorado	1:2

Major League Soccer

ZÁPADNÍ KONFERENCE		Celkem						Doma				Venku				Poznámka			
1.	Kansas	6	5	0	1	15:6	3.50	15	2	0	1	8:4	4.00	3	0	0	7:2	3.00	PLAY OFF
2.	Minnesota Utd.	6	3	2	1	13:8	3.17	11	0	0	1	1:2	3.00	3	2	0	12:6	3.20	PLAY OFF
3.	Portland	5	3	1	1	8:7	2.80	10	2	0	1	4:4	2.67	1	1	0	4:3	3.00	PLAY OFF
4.	Los Angeles FC	6	2	3	1	15:12	4.00	9	2	3	1	15:12	4.00	0	0	0	0:0	0	PLAY OFF
5.	Salt Lake	6	2	3	1	7:4	1.33	9	1	2	1	3:3	1.00	1	1	0	4:1	2.00	PLAY OFF
6.	Seattle	5	2	2	1	7:4	1.80	8	2	2	0	6:2	1.50	0	0	1	1:2	3.00	PLAY OFF
7.	San Jose	5	2	2	1	10:10	3.60	8	0	1	1	4:7	5.00	2	1	0	6:3	2.67	PLAY OFF
8.	Colorado	6	2	1	3	9:13	3.50	7	1	1	1	5:7	3.67	1	0	2	4:6	3.33	
9.	Dallas	5	1	3	1	4:3	0.80	6	1	2	1	4:3	1.25	0	1	0	0:0	-1.00	
10.	Vancouver	7	2	0	5	7:14	3.00	6	0	0	2	4:7	5.50	2	0	3	3:7	2.00	
11.	LA Galaxy	6	1	2	3	7:11	2.67	5	0	1	2	2:4	1.67	1	1	1	5:7	3.67	
12.	Houston	6	0	4	2	6:11	2.17	4	0	2	0	1:1	0.00	0	2	2	5:10	3.25	

VÝCHODNÍ KONFERENCE		Celkem						Doma				Venku				Poznámka			
1.	Columbus	6	5	1	0	12:1	2.00	16	3	0	0	6:0	2.00	2	1	0	6:1	2.00	PLAY OFF
2.	FC Toronto	7	4	3	0	13:7	2.43	15	3	2	0	7:2	1.40	1	1	0	6:5	5.00	PLAY OFF
3.	New York RB	6	3	1	2	6:7	2.00	10	2	0	0	4:2	3.00	1	1	2	2:5	1.50	PLAY OFF
4.	Atlanta Utd.	6	3	0	3	6:5	1.83	9	2	0	3	4:4	1.60	1	0	0	2:1	3.00	PLAY OFF
5.	Philadelphia Un.	6	2	3	1	7:7	1.83	9	1	1	0	3:2	2.00	1	2	1	4:5	1.75	PLAY OFF
6.	Orlando C.	6	2	2	2	9:8	2.50	8	1	1	0	2:1	1.00	1	1	2	7:7	3.25	PLAY OFF
7.	New England	6	1	4	1	4:4	0.67	7	0	2	0	1:1	0.00	1	2	1	3:3	1.00	PLAY OFF
8.	Montreal	5	2	1	2	8:8	3.00	7	2	0	2	6:6	3.00	0	1	0	2:2	3.00	
9.	Cincinnati	6	2	1	3	6:9	2.33	7	1	1	1	2:4	1.67	1	0	2	4:5	3.00	
10.	Washington	6	1	3	2	6:7	1.67	6	1	1	1	4:4	2.33	0	2	1	2:3	1.00	
11.	Nashville	5	1	1	3	2:5	1.20	4	0	0	1	1:2	3.00	1	1	2	1:3	0.75	
12.	Chicago	6	1	1	4	4:11	2.33	4	1	0	2	2:5	2.33	0	1	2	2:6	2.33	
13.	In.Miami	6	1	0	5	6:10	2.67	3	1	0	1	3:3	3.00	0	0	4	3:7	2.50	
14.	New York City	6	1	0	5	2:7	1.50	3	0	0	2	1:4	2.50	1	0	3	1:3	1.00	

1. australská fotbalová liga

Číslo udál.	Den	SEMIFINÁLE		Předběžné kurzy / Skutečné kurzy										Váš tip	Výsl.
				1	10	0	02	2							
26.08.	FC Sydney	-	Perth	1,90		1,20		3,25		1,71		3,61			
26.08.	Melbourne City	-	Western Utd.	1,80		1,16		3,30		1,80		3,96			

KONEČNÁ TABULKA		Celkem						Doma				Venku				Poznámka			
1.	FC Sydney	26	16	5	5	49:25	2.85	53	9	1	3	24:12	2.77	7	4	2	25:13	2.92	PLAY OFF
2.	Melbourne City	26	14	5	7	49:37	3.31	47	8	3	2	22:15	2.85	6	2	5	27:22	3.77	PLAY OFF
3.	Wellington	26	12	5	9	38:33	2.73	41	8	3	2	21:11	2.46	4	2	7	17:22	3.00	PLAY OFF
4.	Brisbane Roar	26	11	7	8	29:28	2.19	40	7	3	3	18:13	2.38	4	4	5	11:15	2.00	PLAY OFF
5.	Western Utd.	26	12	3	11	46:37	3.19	39	5	1	7	26:24	3.85	7	2	4	20:13	2.54	PLAY OFF
6.	Perth Glory	26	10	7	9	43:36	3.04	37	5	2	6	24:23	3.62	5	5	3	19:13	2.46	PLAY OFF
7.	Adelaide Utd.	26	11	3	12	44:49	3.58	36	7	1	5	24:23	3.62	4	2	7	20:26	3.54	
8.	Newcastle J.	26	9	7	10	32:40	2.77	34	6	4	3	19:16	2.69	3	3	7	13:24	2.85	
9.	Western Sydney	26	9	6	11	35:40	2.88	33	5	4	4	18:16	2.62	4	2	7	17:24	3.15	
10.	Melbourne V.	26	6	5	15	33:44	2.96	23	3	3	7	16:21	2.85	3	2	8	17:23	3.08	
11.	Central C.	26	5	3	18	26:55	3.12	18	3	3	7	13:25	2.92	2	0	11	13:30	3.31	

1. brazilská fotbalová liga

Číslo udál.	Den	DORÁVKA 5. KOLA	Výsledky v roce				Předběžné kurzy					Váš tip	Výsl.
			2019		2018		1	10	0	02	2	Skut.	
			doma	venku	doma	venku							
	27.08.	Corinthians - Fortaleza EC	3:2	3:1			1,75	1,16	3,40	1,85	4,07		

Číslo udál.	Den	ZÁPASY 6. KOLA	Výsledky v roce				Předběžné kurzy					Váš tip	Výsl.
			2019		2018		1	10	0	02	2	Skut.	
			doma	venku	doma	venku							
	29.08.	Botafogo FR - Internacional	0:1	2:3	1:0	0:3	3,00	1,55	3,20	1,29	2,15		
	30.08.	Atletico MG - Atletico PR	0:1	0:1	3:1	2:1	2,00	1,23	3,20	1,64	3,35		
	30.08.	Fluminense - Vasco	0:0	1:2	0:1	1:1	2,45	1,37	3,10	1,42	2,63		
	30.08.	Bahia - Palmeiras	1:1	2:2	1:1	0:3	2,75	1,48	3,20	1,34	2,30		
	30.08.	Atletico GO - Ceará					2,10	1,27	3,20	1,57	3,10		
	30.08.	Sao Paulo - Corinthians	1:0	0:1	3:1	1:1	2,15	1,29	3,20	1,55	3,00		
	30.08.	Santos - Flamengo	4:0	0:1	1:1	0:1	2,50	1,36	3,00	1,41	2,65		
	30.08.	Coritiba - Sport Recife					2,30	1,34	3,20	1,48	2,75		
	30.08.	Fortaleza EC - Bragantino SP					2,50	1,36	3,00	1,41	2,65		
	30.08.	Gremio - Goiás	3:0	2:3			1,35	1,04	4,30	2,70	7,30		

POSLEDNÍ LIGOVÉ VÝSLEDKY MUŽSTVA: (V) = zápas hraný venku

Atletico GO	Goiás (V) 0:2	Internacional (V) 0:3	Sport Recife 1:1	Flamengo 3:0		
Atletico MG	Internacional (V) 0:1	Botafogo FR (V) 1:2	Ceará 2:0	Corinthians 3:2	Flamengo (V) 1:0	
Atletico PR	Fluminense 0:1	Palmeiras 0:1	Santos (V) 1:3	Goiás 2:1	Fortaleza EC (V) 2:0	
Bahia	Sao Paulo (V) 1:1	Bragantino SP 2:1	Coritiba 1:0			
Botafogo FR	Flamengo (V) 1:1	Atletico MG 2:1	Fortaleza EC (V) 0:0	Bragantino SP (V) 1:1		
Bragantino SP	Coritiba 1:2	Fluminense 2:1	Bahia (V) 1:2	Botafogo FR 1:1	Santos (V) 1:1	
Ceará	Vasco 0:3	Atletico MG (V) 0:2	Gremio 1:1	Sport Recife (V) 2:3		
Corinthians	Coritiba 3:1	Gremio (V) 0:0	Atletico MG (V) 2:3			
Coritiba	Bragantino SP (V) 2:1	Corinthians (V) 1:3	Flamengo 0:1	Bahia (V) 0:1	Internacional 0:1	
Flamengo	Botafogo FR 1:1	Gremio 1:1	Coritiba (V) 1:0	Atletico GO (V) 0:3	Atletico MG 0:1	
Fluminense	Atletico PR (V) 1:0	Bragantino SP (V) 1:2	Internacional 2:1	Palmeiras 1:1	Gremio (V) 0:1	
Fortaleza EC	Goiás (V) 3:1	Botafogo FR 0:0	Sao Paulo (V) 0:1	Atletico PR 0:2		
Goiás	Atletico GO 2:0	Fortaleza EC 1:3	Palmeiras (V) 1:1	Atletico PR (V) 1:2		
Gremio	Vasco (V) 0:0	Flamengo (V) 1:1	Corinthians 0:0	Ceará (V) 1:1	Fluminense 1:0	
Internacional	Atletico MG 1:0	Atletico GO 3:0	Fluminense (V) 1:2	Santos 2:0	Coritiba (V) 1:0	
Palmeiras	Santos 2:1	Atletico PR (V) 1:0	Goiás 1:1	Fluminense (V) 1:1		
Santos	Palmeiras (V) 1:2	Sport Recife (V) 1:0	Atletico PR 3:1	Internacional (V) 0:2	Bragantino SP 1:1	
Sao Paulo	Bahia 1:1	Vasco (V) 1:2	Fortaleza EC 1:0			
Sport Recife	Santos 0:1	Atletico GO (V) 1:1	Vasco (V) 0:2	Ceará 3:2		
Vasco	Gremio 0:0	Ceará (V) 3:0	Sao Paulo 2:1	Sport Recife 2:0		

1. brazilská fotbalová liga

TABULKA		Celkem						Doma				Venku				Poznámka			
1.	Internacional	5	4	0	1	8:2	2.00	12	3	0	0	6:0	2.00	1	0	1	2:2	2.00	COPA LIB.
2.	Vasco	4	3	1	0	7:1	2.00	10	2	1	0	4:1	1.67	1	0	0	3:0	3.00	COPA LIB.
3.	Atletico MG	5	3	0	2	7:5	2.40	9	2	0	0	5:2	3.50	1	0	2	2:3	1.67	COPA LIB.
4.	Palmeiras	4	2	2	0	5:3	2.00	8	1	1	0	3:2	2.50	1	1	0	2:1	1.50	COPA LIB.
5.	Bahia	3	2	1	0	4:2	2.00	7	2	0	0	3:1	2.00	0	1	0	1:1	2.00	COPA LIB.
6.	Gremio	5	1	4	0	3:2	1.00	7	1	1	0	1:0	0.50	0	3	0	2:2	1.33	COPA LIB.
7.	Santos	5	2	1	2	6:6	2.40	7	1	1	0	4:2	3.00	1	0	2	2:4	2.00	COPA SUD.
8.	Fluminense	5	2	1	2	5:5	2.00	7	1	1	0	3:2	2.50	1	0	2	2:3	1.67	COPA SUD.
9.	Botafogo FR	4	1	3	0	4:3	1.75	6	1	0	0	2:1	3.00	0	3	0	2:2	1.33	COPA SUD.
10.	Atletico PR	5	2	0	3	5:6	2.20	6	1	0	2	2:3	1.67	1	0	1	3:3	3.00	COPA SUD.
11.	Bragantino SP	5	1	2	2	6:7	2.60	5	1	1	1	4:4	2.67	0	1	1	2:3	2.50	COPA SUD.
12.	Flamengo	5	1	2	2	3:6	1.80	5	0	2	1	2:3	1.67	1	0	1	1:3	2.00	COPA SUD.
13.	Corinthians	3	1	1	1	5:4	3.00	4	1	0	0	3:1	4.00	0	1	1	2:3	2.50	
14.	Sao Paulo	3	1	1	1	3:3	2.00	4	1	1	0	2:1	1.50	0	0	1	1:2	3.00	
15.	Goiás	4	1	1	2	5:6	2.75	4	1	0	1	3:3	3.00	0	1	1	2:3	2.50	
16.	Fortaleza EC	4	1	1	2	3:4	1.75	4	0	1	1	0:2	1.00	1	0	1	3:2	2.50	
17.	Atletico GO	4	1	1	2	4:6	2.50	4	1	1	0	4:1	2.50	0	0	2	0:5	2.50	SESTUP
18.	Sport Recife	4	1	1	2	4:6	2.50	4	1	0	1	3:3	3.00	0	1	1	1:3	2.00	SESTUP
19.	Coritiba	5	1	0	4	3:7	2.00	3	0	0	2	0:2	1.00	1	0	2	3:5	2.67	SESTUP
20.	Ceará	4	0	1	3	3:9	3.00	1	0	1	1	1:4	2.50	0	0	2	2:5	3.50	SESTUP

2. brazilská fotbalová liga

TABULKA		Celkem						Doma				Venku				Poznámka			
1.	Paraná	5	3	2	0	8:4	2.40	11	2	1	0	4:1	1.67	1	1	0	4:3	3.50	POSTUP
2.	Cuiabá	4	3	1	0	4:0	1.00	10	1	1	0	1:0	0.50	2	0	0	3:0	1.50	POSTUP
3.	Operário PR	5	2	3	0	7:2	1.80	9	2	0	0	6:1	3.50	0	3	0	1:1	0.67	POSTUP
4.	Cruzeiro	4	3	0	1	6:4	2.50	9	1	0	1	2:2	2.00	2	0	0	4:2	3.00	POSTUP
5.	Ponte Preta	5	2	2	1	9:7	3.20	8	1	1	1	5:5	3.33	1	1	0	4:2	3.00	
6.	CRB	5	2	2	1	6:5	2.20	8	2	1	0	4:2	2.00	0	1	1	2:3	2.50	
7.	América MG	5	2	2	1	4:3	1.40	8	1	1	1	3:3	2.00	1	1	0	1:0	0.50	
8.	Juventude	5	2	2	1	7:7	2.80	8	1	1	0	2:1	1.50	1	1	1	5:6	3.67	
9.	Chapecoense	3	2	1	0	2:0	0.67	7	1	0	0	1:0	1.00	1	1	0	1:0	0.50	
10.	EC Vitória	5	1	4	0	6:5	2.20	7	1	1	0	1:0	0.50	0	3	0	5:5	3.33	
11.	Botafogo SP	5	2	0	3	4:4	1.60	6	1	0	2	2:2	1.33	1	0	1	2:2	2.00	
12.	Náutico	5	0	4	1	5:7	2.40	4	0	3	0	4:4	2.67	0	1	1	1:3	2.00	
13.	Figueirense	4	1	1	2	2:4	1.50	4	0	1	1	0:1	0.50	1	0	1	2:3	2.50	
14.	Brasil de Pelotas	4	0	3	1	2:3	1.25	3	0	2	0	2:2	2.00	0	1	1	0:1	0.50	
15.	Guarani SP	4	1	0	3	4:6	2.50	3	0	0	2	3:5	4.00	1	0	1	1:1	1.00	
16.	Avai	4	1	0	3	3:5	2.00	3	1	0	2	3:4	2.33	0	0	1	0:1	1.00	
17.	CSA	3	1	0	2	2:5	2.33	3	1	0	0	1:0	1.00	0	0	2	1:5	3.00	SESTUP
18.	Oeste	5	0	2	3	3:7	2.00	2	0	1	1	1:3	2.00	0	1	2	2:4	2.00	SESTUP
19.	Confianca	3	0	1	2	2:5	2.33	1	0	1	0	2:2	4.00	0	0	2	0:3	1.50	SESTUP
20.	Sampaio Correa	3	0	0	3	0:3	1.00	0	0	0	1	0:1	1.00	0	0	2	0:2	1.00	SESTUP

1. ekvádorská fotbalová liga

TABULKA		Celkem						Doma				Venku				Poznámka			
1.	LDU Quito	7	5	0	2	14:10	3.43	15	2	0	1	6:5	3.67	3	0	1	8:5	3.25	PLAY OFF
2.	del Valle	7	4	2	1	17:13	4.29	14	1	2	1	9:9	4.50	3	0	0	8:4	4.00	
3.	Macará	7	3	3	1	11:10	3.00	12	2	1	0	4:2	2.00	1	2	1	7:8	3.75	
4.	Universidad Católica (EKV)	6	3	2	1	13:7	3.33	11	2	0	0	7:1	4.00	1	2	1	6:6	3.00	
5.	Barcelona Guayaquil	6	3	2	1	8:4	2.00	11	2	2	1	5:4	1.80	1	0	0	3:0	3.00	
6.	Técnico Universitario	7	3	2	2	9:6	2.14	11	2	1	2	7:6	2.60	1	1	0	2:0	1.00	
7.	Guayaquil City	7	2	3	2	9:8	2.43	9	1	2	0	5:2	2.33	1	1	2	4:6	2.50	
8.	SD Aucas	7	3	0	4	9:11	2.86	9	3	0	1	8:2	2.50	0	0	3	1:9	3.33	
9.	Delfin	7	2	2	3	6:7	1.86	8	1	1	2	3:4	1.75	1	1	1	3:3	2.00	
10.	LDU Portoviejo	7	2	2	3	11:13	3.43	8	2	0	1	7:6	4.33	0	2	2	4:7	2.75	
11.	Mushuc Runa SC	7	2	2	3	7:10	2.43	8	1	1	0	3:1	2.00	1	1	3	4:9	2.60	
12.	Emelec	6	2	1	3	9:7	2.67	7	2	0	1	7:2	3.00	0	1	2	2:5	2.33	
13.	Olmedo	7	2	1	4	12:15	3.86	7	0	1	3	6:9	3.75	2	0	1	6:6	4.00	
14.	Orense	7	1	4	2	6:10	2.29	7	1	2	0	4:3	2.33	0	2	2	2:7	2.25	
15.	Deportivo Cuenca	7	1	2	4	9:13	3.14	5	0	1	3	3:8	2.75	1	1	1	6:5	3.67	
16.	El Nacional Quito	6	1	2	3	6:12	3.00	5	1	1	2	5:9	3.50	0	1	1	1:3	2.00	

1. mexická fotbalová liga

TABULKA		Celkem						Doma				Venku				Poznámka			
1.	León	6	3	2	1	4:3	1.17	11	2	0	0	3:1	2.00	1	2	1	1:2	0.75	PLAY OFF ČF
2.	Cruz Azul	5	3	1	1	8:4	2.40	10	3	0	0	7:2	3.00	0	1	1	1:2	1.50	PLAY OFF ČF
3.	América	6	3	1	2	12:10	3.67	10	2	0	1	8:4	4.00	1	1	1	4:6	3.33	PLAY OFF ČF
4.	Pumas UNAM	6	2	4	0	8:6	2.33	10	1	2	0	5:4	3.00	1	2	0	3:2	1.67	PLAY OFF ČF
5.	Monterrey	6	2	3	1	10:7	2.83	9	1	2	0	6:4	3.33	1	1	1	4:3	2.33	PLAY OFF OF
6.	Tigres	6	2	3	1	9:6	2.50	9	1	2	0	4:3	2.33	1	1	1	5:3	2.67	PLAY OFF OF
7.	Toluca	5	3	0	2	10:10	4.00	9	2	0	0	6:4	5.00	1	0	2	4:6	3.33	PLAY OFF OF
8.	Necaxa	6	2	2	2	5:7	2.00	8	2	1	1	4:5	2.25	0	1	1	1:2	1.50	PLAY OFF OF
9.	Puebla	5	2	1	2	7:5	2.40	7	0	1	1	1:2	1.50	2	0	1	6:3	3.00	PLAY OFF OF
10.	Queretaro	6	2	1	3	8:7	2.50	7	2	1	0	6:2	2.67	0	0	3	2:5	2.33	PLAY OFF OF
11.	Chivas Guadalajara	5	2	1	2	4:4	1.60	7	1	1	1	2:2	1.33	1	0	1	2:2	2.00	PLAY OFF OF
12.	Pachuca	5	2	1	2	4:4	1.60	7	1	0	2	2:3	1.67	1	1	0	2:1	1.50	PLAY OFF OF
13.	Juarez FC	6	1	3	2	5:7	2.00	6	1	1	1	1:2	1.00	0	2	1	4:5	3.00	
14.	Atlético San Luis	5	1	2	2	7:7	2.80	5	0	2	0	2:2	2.00	1	0	2	5:5	3.33	
15.	Santos Laguna	6	1	2	3	6:9	2.50	5	1	1	0	2:0	1.00	0	1	3	4:9	3.25	
16.	Atlas Guadalajara	6	1	2	3	5:8	2.17	5	1	0	2	3:4	2.33	0	2	1	2:4	2.00	
17.	Mazatlán FC	5	1	2	2	4:7	2.20	5	1	1	1	3:5	2.67	0	1	1	1:2	1.50	
18.	Tijuana	5	1	1	3	4:9	2.60	4	1	1	1	3:3	2.00	0	0	2	1:6	3.50	

1. guatemalská fotbalová liga

KONEČNÁ TABULKA		Celkem						Doma				Venku				Poznámka			
1.	Comunicaciones	13	8	4	1	26:15	3.15	28	4	2	1	10:5	2.14	4	2	0	16:10	4.33	PLAY OFF
2.	Municipal	13	6	5	2	17:12	2.23	23	3	2	1	11:6	2.83	3	3	1	6:6	1.71	PLAY OFF
3.	Guastatoya	13	6	3	4	13:10	1.77	21	5	1	0	10:3	2.17	1	2	4	3:7	1.43	PLAY OFF
4.	Iztapa	13	5	5	3	19:18	2.85	20	3	2	1	13:8	3.50	2	3	2	6:10	2.29	PLAY OFF
5.	Antigua	13	5	4	4	14:12	2.00	19	1	3	2	4:5	1.50	4	1	2	10:7	2.43	PLAY OFF
6.	Sanarate	13	5	3	5	16:14	2.31	18	4	1	2	8:6	2.00	1	2	3	8:8	2.67	PLAY OFF
7.	Siquinala	13	4	4	5	17:17	2.62	16	4	2	1	13:8	3.00	0	2	4	4:9	2.17	
8.	Cotzumalguapa	13	3	6	4	13:18	2.38	15	3	2	1	7:5	2.00	0	4	3	6:13	2.71	
9.	Xelaju	13	2	7	4	12:15	2.08	13	2	3	1	8:6	2.33	0	4	3	4:9	1.86	
10.	Malacateco	13	3	4	6	9:14	1.77	13	3	2	2	6:7	1.86	0	2	4	3:7	1.67	
11.	Mixco	13	3	3	7	12:16	2.15	12	3	3	1	10:5	2.14	0	0	6	2:11	2.17	
12.	Cobán Imperial	13	2	4	7	8:15	1.77	10	2	3	2	6:6	1.71	0	1	5	2:9	1.83	

1. peruánská fotbalová liga

TABULKA		Celkem						Doma				Venku				Poznámka			
1.	Ayacucho	7	5	1	1	15:7	3.14	16	2	1	0	5:2	2.33	3	0	1	10:5	3.75	PLAY OFF
2.	Alianza Universidad	7	5	1	1	11:5	2.29	16	3	0	1	5:1	1.50	2	1	0	6:4	3.33	
3.	Universitario Lima	7	4	2	1	12:8	2.86	14	2	0	1	4:3	2.33	2	2	0	8:5	3.25	
4.	Binacional	6	4	1	1	11:6	2.83	13	2	0	1	6:5	3.67	2	1	0	5:1	2.00	
5.	Sport Huancayo	7	3	2	2	8:6	2.00	11	3	1	0	7:3	2.50	0	1	2	1:3	1.33	
6.	Melgar	7	3	2	2	9:8	2.43	11	2	0	1	3:2	1.67	1	2	1	6:6	3.00	
7.	Cienciano Cusco	7	3	1	3	13:9	3.14	10	2	1	1	10:6	4.00	1	0	2	3:3	2.00	
8.	Deportivo Municipal	7	2	4	1	6:4	1.43	10	1	2	0	3:1	1.33	1	2	1	3:3	1.50	
9.	Academia Cantolao	7	3	1	3	5:8	1.86	10	2	1	1	3:3	1.50	1	0	2	2:5	2.33	
10.	Carlos A. Mannucci	7	2	3	2	10:9	2.71	9	0	1	2	1:4	1.67	2	2	0	9:5	3.50	
11.	Cusco	7	3	0	4	12:13	3.57	9	2	0	1	5:4	3.00	1	0	3	7:9	4.00	
12.	Cajamarca	7	2	3	2	7:8	2.14	9	2	1	0	5:3	2.67	0	2	2	2:5	1.75	
13.	Sp. Cristal Lima	7	2	2	3	9:8	2.43	8	1	1	1	3:3	2.00	1	1	2	6:5	2.75	
14.	Deportivo San Martin Lima	7	2	2	3	8:11	2.71	8	1	1	2	6:6	3.00	1	1	1	2:5	2.33	
15.	Sport Boys Callao	7	2	2	3	15:19	4.86	8	1	2	1	10:12	5.50	1	0	2	5:7	4.00	
16.	Cesar Vallejo	7	1	4	2	6:7	1.86	7	0	3	1	2:4	1.50	1	1	1	4:3	2.33	
17.	Alianza Lima	6	2	1	3	5:8	2.17	7	2	0	1	4:3	2.33	0	1	2	1:5	2.00	
18.	Carlos Stein	7	1	2	4	5:11	2.29	5	0	1	3	3:9	3.00	1	1	1	2:2	1.33	
19.	Deportivo Llacuabamba	7	1	1	5	11:19	4.29	4	1	1	2	7:8	3.75	0	0	3	4:11	5.00	
20.	Atlético Grau	7	0	3	4	3:7	1.43	3	0	2	1	3:4	2.33	0	1	3	0:3	0.75	

1. paraguayská fotbalová liga

TABULKA		Celkem						Doma				Venku				Poznámka			
1.	Cerro Porteno	15	10	3	2	25:10	2.33	33	6	1	1	16:7	2.88	4	2	1	9:3	1.71	COPA LIBER.
2.	Guarani Asuncion	15	8	6	1	26:12	2.53	30	3	4	0	11:5	2.29	5	2	1	15:7	2.75	
3.	Libertad Asuncion	15	9	2	4	29:19	3.20	29	4	2	1	14:8	3.14	5	0	3	15:11	3.25	
4.	Olimpia Asuncion	15	7	5	3	30:19	3.27	26	5	2	1	19:8	3.38	2	3	2	11:11	3.14	
5.	Nacional Asuncion	15	6	5	4	19:11	2.00	23	4	1	3	12:6	2.25	2	4	1	7:5	1.71	
6.	Guairena	14	4	6	4	16:15	2.21	18	3	2	2	8:5	1.86	1	4	2	8:10	2.57	
7.	Club River Plate	15	5	3	7	18:22	2.67	18	4	1	3	14:12	3.25	1	2	4	4:10	2.00	
8.	12 de Octubre	15	4	3	8	13:26	2.60	15	2	0	5	6:16	3.14	2	3	3	7:10	2.13	
9.	Sportivo Luqueno	14	3	4	7	15:20	2.50	13	0	3	4	6:12	2.57	3	1	3	9:8	2.43	
10.	Sol de America	14	3	4	7	12:23	2.50	13	3	2	2	7:5	1.71	0	2	5	5:18	3.29	
11.	General Diaz	14	3	3	8	14:28	3.00	12	2	2	3	8:12	2.86	1	1	5	6:16	3.14	
12.	Sportivo San Lorenzo	15	1	6	8	14:26	2.67	9	1	5	1	7:7	2.00	0	1	7	7:19	3.25	

1. kostarická fotbalová liga

TABULKA SKUPINA A		Celkem						Doma				Venku				Poznámka			
1.	Herediano	2	1	1	0	4:1	2.50	4	1	0	0	3:0	3.00	0	1	0	1:1	2.00	PLAY OFF
2.	Guadalupe FC	2	1	1	0	3:2	2.50	4	0	1	0	2:2	4.00	1	0	0	1:0	1.00	PLAY OFF
3.	Alajuelense	2	1	0	1	2:1	1.50	3	0	0	1	0:1	1.00	1	0	0	2:0	2.00	
4.	Guápiles	2	0	2	0	3:3	3.00	2	0	1	0	1:1	2.00	0	1	0	2:2	4.00	
5.	Zeledón	1	0	0	1	0:2	2.00	0	0	0	1	0:2	2.00	0	0	0	0:0	0	
6.	AD Grecia	1	0	0	1	0:3	3.00	0	0	0	0	0:0	0	0	0	1	0:3	3.00	

TABULKA SKUPINA B		Celkem						Doma				Venku				Poznámka			
1.	Saprissa	1	1	0	0	4:0	4.00	3	1	0	0	4:0	4.00	0	0	0	0:0	0	PLAY OFF
2.	San Carlos	1	1	0	0	1:0	1.00	3	0	0	0	0:0	0	1	0	0	1:0	1.00	PLAY OFF
3.	Sporting San José	1	0	1	0	1:1	2.00	1	0	0	0	0:0	0	0	1	0	1:1	2.00	
4.	Limón	2	0	1	1	1:5	3.00	1	0	1	0	1:1	2.00	0	0	1	0:4	4.00	
5.	Cartaginés	0	0	0	0	0:0	0	0	0	0	0	0:0	0	0	0	0	0:0	0	
6.	ADR Jicaral	1	0	0	1	0:1	1.00	0	0	0	1	0:1	1.00	0	0	0	0:0	0	

1. uruguayská fotbalová liga

TABULKA		Celkem						Doma				Venku				Poznámka			
1.	Rentistas	7	3	4	0	13:7	2.86	13	2	2	0	7:2	2.25	1	2	0	6:5	3.67	PLAY OFF
2.	CA Progreso	7	3	3	1	11:7	2.57	12	2	1	0	5:2	2.33	1	2	1	6:5	2.75	
3.	Montevideo Wanderers	6	2	4	0	7:4	1.83	10	0	3	0	4:4	2.67	2	1	0	3:0	1.00	
4.	Cerro Largo	6	2	4	0	9:7	2.67	10	2	2	0	6:4	2.50	0	2	0	3:3	3.00	
5.	Liverpool Montevideo	7	2	4	1	10:9	2.71	10	2	3	0	6:4	2.00	0	1	1	4:5	4.50	
6.	Nacional Montevideo	7	2	4	1	10:9	2.71	10	1	2	0	5:3	2.67	1	2	1	5:6	2.75	
7.	Torque	7	3	1	3	10:9	2.71	10	1	1	2	5:6	2.75	2	0	1	5:3	2.67	
8.	Plaza Colonia	7	2	3	2	6:5	1.57	9	1	2	0	3:1	1.33	1	1	2	3:4	1.75	
9.	Peñarol Montevideo	7	2	3	2	9:9	2.57	9	2	2	0	7:4	2.75	0	1	2	2:5	2.33	
10.	Deportivo Maldonado	7	2	3	2	9:10	2.71	9	1	1	1	4:3	2.33	1	2	1	5:7	3.00	
11.	Fénix Montevideo	7	1	5	1	14:11	3.57	8	1	1	1	7:4	3.67	0	4	0	7:7	3.50	
12.	Defensor Montevideo	7	2	2	3	5:12	2.43	8	2	0	1	4:4	2.67	0	2	2	1:8	2.25	
13.	River Plate Montevideo	7	1	4	2	9:9	2.57	7	0	2	2	5:7	3.00	1	2	0	4:2	2.00	
14.	CA Cerro	7	1	3	3	5:8	1.86	6	1	2	0	3:2	1.67	0	1	3	2:6	2.00	
15.	Boston River	7	1	2	4	5:11	2.29	5	0	1	2	3:6	3.00	1	1	2	2:5	1.75	
16.	Danubio	7	1	1	5	4:9	1.86	4	0	0	3	1:5	2.00	1	1	2	3:4	1.75	

Lední hokej - Generali Česká Cup

Číslo udál.	Den	ČTVRTFINÁLE - 1. ZÁPASY		Předběžné kurzy / Skutečné kurzy						Váš tip	Výsl.
				1	10	0	02	2			
24.08.	Plzeň	-	Litvínov	1,80	1,27	4,40	1,88	3,29			
24.08.	Zlín	-	Pardubice	2,40	1,53	4,30	1,49	2,30			
24.08.	H. Králové	-	Třinec	2,30	1,49	4,30	1,53	2,40			
24.08.	Liberec	-	Sparta	2,10	1,41	4,30	1,63	2,64			

Číslo udál.	Den	ČTVRTFINÁLE - ODVETY		Předběžné kurzy / Skutečné kurzy						Váš tip	Výsl.
				1	10	0	02	2			
26.08.	Litvínov	-	Plzeň	2,30	1,49	4,30	1,53	2,40			
27.08.	Pardubice	-	Zlín	1,75	1,27	4,75	1,94	3,36			
26.08.	Třinec	-	H. Králové	1,80	1,27	4,40	1,88	3,29			
26.08.	Sparta	-	Liberec	1,90	1,35	4,70	1,80	2,90			

SKUPINA A		Celkem						Poznámka
1.	Sparta Praha	6	4	1	1	23:13	13	POSTUP
2.	Plzeň	6	3	1	2	20:18	11	POSTUP
3.	Č. Budějovice	6	3	0	3	26:24	9	
4.	Kladno	6	1	0	5	14:28	3	

SKUPINA B		Celkem						Poznámka
1.	Litvínov	6	3	1	2	17:16	10	POSTUP
2.	Liberec	6	2	2	2	14:16	10	POSTUP
3.	Karlovy Vary	6	3	1	2	19:18	10	
4.	M. Boleslav	6	2	0	4	21:21	6	

SKUPINA C		Celkem						Poznámka
1.	Pardubice	6	4	1	1	22:11	13	POSTUP
2.	H. Králové	6	3	1	2	19:14	11	POSTUP
3.	Olomouc	6	3	0	3	18:22	9	
4.	Kometa Brno	6	1	0	5	8:20	3	

SKUPINA D		Celkem						Poznámka
1.	Třinec	6	4	1	1	24:16	13	POSTUP
2.	Zlín	6	4	0	2	23:14	12	POSTUP
3.	Vítkovice	6	3	0	3	21:18	9	
4.	Přerov	6	0	1	5	7:27	2	

Lední hokej – Běloruský pohár

SKUPINA A		Celkem						Poznámka
1.	Gomel	5	4	1	0	19:7	13	POSTUP
2.	Novopolotsk	4	2	1	1	10:7	8	POSTUP
3.	Soligorsk	4	2	0	2	15:10	6	
4.	Brest	4	2	0	2	9:10	6	
5.	Zhlobin	5	1	1	3	15:17	5	
6.	Vitebsk	4	1	1	2	7:14	5	
7.	Baranavichy	4	0	2	2	5:15	2	

SKUPINA B		Celkem						Poznámka
1.	D. Molodečno	4	4	0	0	14:6	12	POSTUP
2.	Lokomotiv Orsha	4	2	1	1	14:8	8	POSTUP
3.	Neman Grodno	4	2	1	1	15:9	7	
4.	Mogilev	5	2	0	3	12:17	6	
5.	Lida	5	2	0	3	11:17	6	
6.	Bělorusko U18	4	1	0	3	9:10	3	
7.	Pinsk	4	1	0	3	6:14	3	

Házená - Norská liga

KONEČNÁ TABULKA		Celkem						Doma				Venku				Poznámka
1.	Elverum	21	17	3	1	714:583	37	10	1	0	385:297	7	2	1	329:286	PLAY OFF
2.	Arendal	21	14	3	4	657:593	31	8	1	1	322:278	6	2	3	335:315	PLAY OFF
3.	Drammen	21	14	2	5	635:572	30	8	1	2	361:304	6	1	3	274:268	PLAY OFF
4.	Kolstad	21	12	1	8	622:587	25	7	1	3	329:291	5	0	5	293:296	PLAY OFF
5.	Haslum	21	9	4	8	601:598	22	7	3	1	326:292	2	1	7	275:306	PLAY OFF
6.	Baekkelaget Oslo	21	9	3	9	615:613	21	6	1	3	307:294	3	2	6	308:319	PLAY OFF
7.	Naerbo	21	8	4	9	618:622	20	5	3	3	343:321	3	1	6	275:301	PLAY OFF
8.	Fyllingen	21	8	3	10	578:593	19	5	1	4	271:265	3	2	6	307:328	PLAY OFF
9.	Halden	21	8	2	11	576:584	18	6	0	4	277:247	2	2	7	299:337	
10.	Sandefjord	22	6	2	14	582:621	14	5	0	5	284:281	1	2	9	298:340	BARÁŽ
11.	Follo	22	3	5	14	545:631	11	2	4	5	291:296	1	1	9	254:335	SESTUP
12.	St. Hallvard	21	3	0	18	573:719	6	3	0	8	299:355	0	0	10	274:364	SESTUP


Házená - Dánská liga, ženy

KONEČNÁ TABULKA		Celkem						Doma				Venku				Poznámka
1.	Esbjerg Ž	23	19	2	2	666:533	40	11	0	1	353:280	8	2	1	313:253	O TITUL
2.	Odense Ž	23	18	0	5	672:545	36	7	0	4	309:272	11	0	1	363:273	O TITUL
3.	Viborg Ž	23	17	1	5	633:531	35	8	1	3	330:294	9	0	2	303:237	O TITUL
4.	Köbenhavn Handbold Ž	24	17	1	6	695:627	35	8	1	3	347:315	9	0	3	348:312	O TITUL
5.	Herning-Ikast Ž	23	14	2	7	621:546	30	8	0	3	300:250	6	2	4	321:296	O TITUL
6.	Silkeborg Ž	24	14	2	8	652:619	30	7	1	4	316:304	7	1	4	336:315	O TITUL
7.	Aarhus Ž	23	12	2	9	564:555	26	7	1	4	287:274	5	1	5	277:281	O TITUL
8.	Randers Ž	23	10	3	10	587:589	23	5	2	5	324:314	5	1	5	263:275	O TITUL
9.	Nyköbing Ž	23	10	2	11	581:585	22	5	2	4	273:278	5	0	7	308:307	O SESTUP
10.	Ajax København Ž	23	6	1	16	517:604	13	3	1	7	257:288	3	0	9	260:316	O SESTUP
11.	Holstebro Ž	23	5	2	16	528:637	12	3	1	8	272:323	2	1	8	256:314	O SESTUP
12.	Horsens Ž	23	4	0	19	521:647	8	3	0	8	262:317	1	0	11	259:330	O SESTUP
13.	Skanderborg Ž	23	3	1	19	504:599	7	2	0	9	234:279	1	1	10	270:320	O SESTUP
14.	Aalborg Ž	23	3	1	19	549:673	7	2	0	10	291:347	1	1	9	258:326	SESTUP

WNBA

TABULKA		Celkem			Doma		Venku		Úspěšnost (%)
1.	Seattle	14	11	3	7	0	4	3	78,60%
2.	Las Vegas	13	10	3	7	1	3	2	76,90%
3.	Los Angeles	12	9	3	5	0	4	3	75,00%
4.	Minnesota	12	9	3	6	0	3	3	75,00%
5.	Chicago	14	10	4	6	1	4	3	71,40%
6.	Phoenix	13	6	7	3	3	3	4	46,20%
1.	Connecticut	14	6	8	3	4	3	4	42,90%
2.	Dallas	13	5	8	4	3	1	5	38,50%
3.	Indiana	13	5	8	4	2	1	6	38,50%
4.	Washington	12	4	8	3	3	1	5	33,30%
5.	Atlanta	13	2	11	2	5	0	6	15,40%
6.	New York	13	1	12	0	6	1	6	7,70%


Tenis ATP Tour - New York, 4 674 780 \$, tvrdý povrch



Tenis ATP Tour - New York, tvrdý povrch, čtyřhra muži



Tenis WTA Tour - New York, 2 250 829 \$, tvrdý povrch



Tenis ATP Tour - Praha, 137 560 €, antuka



Tenis ATP Tour - Trieste, 88 520 \$, antuka



NHL

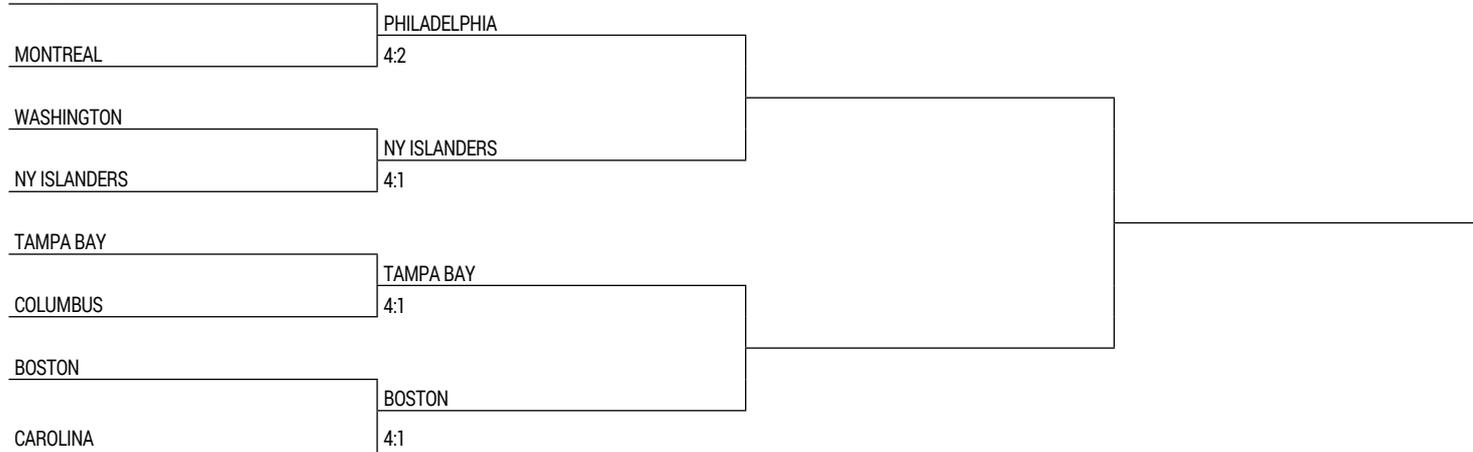
VÝCHODNÍ KONFERENCE

Play off - semifinále

Hraje se na 4 vítězné zápasy

Číslo udál.	Den	1. ZÁPAS		Předběžné kurzy / Skutečné kurzy					Váš tip	Výsl.						
				1	10	0	02	2								
	25.08.	Philadelphia	-	NY Islanders	2,38		1,47		3,87		1,55		2,60			
Číslo udál.	Den	2. A 5. ZÁPASY		Předběžné kurzy / Skutečné kurzy					Váš tip	Výsl.						
				1	10	0	02	2								
	26.,30.08.	Tampa Bay	-	Boston	2,47		1,51		3,90		1,51		2,48			
	26.,31.08.	Philadelphia	-	NY Islanders	2,38		1,47		3,87		1,55		2,60			
Číslo udál.	Den	3. A 4. ZÁPASY		Předběžné kurzy / Skutečné kurzy					Váš tip	Výsl.						
				1	10	0	02	2								
	27.,29.08.	Boston	-	Tampa Bay	2,48		1,51		3,90		1,51		2,47			
	28.,29.08.	NY Islanders	-	Philadelphia	2,60		1,55		3,87		1,47		2,38			

PHILADELPHIA

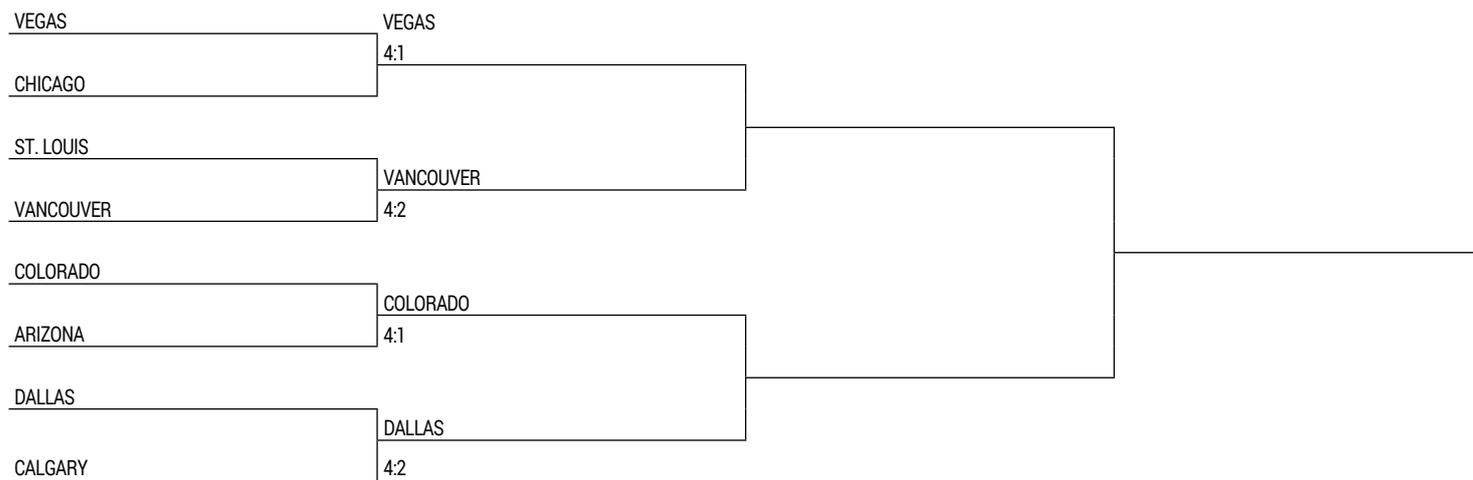


ZÁPADNÍ KONFERENCE

Play off - semifinále

Hraje se na 4 vítězné zápasy

Číslo udál.	Den	2. A 5. ZÁPASY		Stav	Předběžné kurzy / Skutečné kurzy					Váš tip	Výsl.					
					1	10	0	02	2							
	26.,31.08.	Vegas	-	Vancouver		1,86		1,30		4,37		1,90		3,39		
	25.,30.08.	Colorado	-	Dallas	0:1	2,05		1,38		4,14		1,71		2,86		
Číslo udál.	Den	3. A 4. ZÁPASY		Předběžné kurzy / Skutečné kurzy					Váš tip	Výsl.						
				1	10	0	02	2								
	28.,30.08.	Vancouver	-	Vegas	3,39		1,90		4,37		1,30		1,86			
	27.,29.08.	Dallas	-	Colorado	2,86		1,71		4,14		1,38		2,05			



NBA

ZÁPADNÍ KONFERENCE

Play off - čtvrtfinále

Hraje se na 4 vítězné zápasy

Číslo udál.	Den	4. A PŘÍPADNÉ 6. ZÁPASY		Stav	Předběžné kurzy / Skutečné kurzy					Váš tip	Výsl.					
					1	10	0	02	2							
	25.,28.08.	Portland	-	LA Lakers	1:2	3,48		2,84		14,00		1,30		1,41		
	28.08.	Oklahoma	-	Houston	1:1	2,18		1,89		12,50		1,68		1,91		
	27.08.	Utah	-	Denver	2:1	2,20		1,90		12,00		1,67		1,90		
	27.08.	Dallas	-	LA Clippers	1:2	2,87		2,40		13,50		1,42		1,56		

Číslo udál.	Den	5. A PŘÍPADNÉ 7. ZÁPASY		Stav	Předběžné kurzy / Skutečné kurzy					Váš tip	Výsl.				
					1	10	0	02	2						
	26.,30.08.	LA Lakers	-	Portland	1:41		1,30		14,00		2,84		3,48		
	26.,30.08.	Houston	-	Oklahoma	1:91		1,68		12,50		1,89		2,18		
	25.,29.08.	Denver	-	Utah	1:90		1,67		12,00		1,90		2,20		
	25.,29.08.	LA Clippers	-	Dallas	1:56		1,42		13,50		2,40		2,87		

LA LAKERS

PORTLAND

HOUSTON

OKLAHOMA

DENVER

UTAH

LA CLIPPERS

DALLAS

VÝCHODNÍ KONFERENCE

Play off - čtvrtfinále

Hraje se na 4 vítězné zápasy

Číslo udál.	Den	4. A PŘÍPADNÉ 6. ZÁPASY		Stav	Předběžné kurzy / Skutečné kurzy					Váš tip	Výsl.					
					1	10	0	02	2							
	24.,28.08.	Orlando	-	Millwaukee	1:2	8,30		6,35		19,50		1,06		1,11		
	25.,28.08.	Miami	-	Indiana	3:0	1,66		1,48		12,00		2,20		2,63		
	27.08.	Brooklyn	-	Toronto	0:3	6,17		4,84		16,00		1,11		1,18		

Číslo udál.	Den	5. A PŘÍPADNÉ 7. ZÁPASY		Stav	Předběžné kurzy / Skutečné kurzy					Váš tip	Výsl.				
					1	10	0	02	2						
	26.,30.08.	Millwaukee	-	Orlando	1:11		1,06		19,50		6,35		8,30		
	26.,30.08.	Indiana	-	Miami	2:63		2,20		12,00		1,48		1,66		
	25.,29.08.	Toronto	-	Brooklyn	1:18		1,11		16,00		4,84		6,17		

MILLWAUKEE

ORLANDO

INDIANA

MIAMI

BOSTON

PHILADELPHIA

BOSTON
4:0

TORONTO

BROOKLYN

MLB

Číslo udál.	Den	ZÁPASY		Předběžné kurzy		Číslo udál.	Den	ZÁPASY		Předběžné kurzy			
				1	2					1	2		
	24.08.	Tampa Bay	-	Toronto	1,61	2,40		28.08.	San Francisco	-	LA Dodgers	2,53	1,55
	25.08.	Washington	-	Miami	1,74	2,15		28.08.	Milwaukee	-	Cincinnati	1,61	2,40
	25.08.	Detroit	-	Chicago Cubs	2,44	1,59		29.08.	Toronto	-	Baltimore	1,65	2,31
	25.08.	Cleveland	-	Minnesota	1,89	1,98		29.08.	Philadelphia	-	Atlanta	1,76	2,13
	25.08.	Milwaukee	-	Cincinnati	1,61	2,40		29.08.	NY Yankees	-	NY Mets	1,55	2,53
	25.08.	St. Louis	-	Kansas City	1,72	2,20		29.08.	Miami	-	Tampa Bay	1,89	1,98
	25.08.	Texas	-	Oakland	1,98	1,89		29.08.	Cincinnati	-	Chicago Cubs	2,13	1,76
	25.08.	Houston	-	LA Angels	1,55	2,53		29.08.	Detroit	-	Minnesota	2,63	1,52
	25.08.	Arizona	-	Colorado	1,74	2,15		29.08.	Boston	-	Washington	1,84	2,03
	26.08.	Washington	-	Philadelphia	1,76	2,13		29.08.	Chicago WS	-	Kansas City	1,61	2,40
	26.08.	Toronto	-	Boston	1,61	2,40		29.08.	Milwaukee	-	Pittsburgh	1,60	2,43
	26.08.	Tampa Bay	-	Baltimore	1,52	2,63		29.08.	St. Louis	-	Cleveland	1,84	2,03
	26.08.	Cleveland	-	Minnesota	1,89	1,98		29.08.	Colorado	-	San Diego	1,74	2,15
	26.08.	Atlanta	-	NY Yankees	1,89	1,98		29.08.	Texas	-	LA Dodgers	2,40	1,61
	26.08.	Detroit	-	Chicago Cubs	2,44	1,59		29.08.	Houston	-	Oakland	1,76	2,13
	26.08.	NY Mets	-	Miami	1,74	2,15		29.08.	Arizona	-	San Francisco	1,60	2,43
	26.08.	Chicago WS	-	Pittsburgh	1,61	2,40		29.08.	LA Angels	-	Seattle	1,74	2,15
	26.08.	Milwaukee	-	Cincinnati	1,61	2,40		29.08.	NY Yankees	-	NY Mets	1,55	2,53
	26.08.	St. Louis	-	Kansas City	1,72	2,20		29.08.	St. Louis	-	Cleveland	1,84	2,03
	26.08.	Texas	-	Oakland	1,98	1,89		29.08.	Philadelphia	-	Atlanta	1,76	2,13
	26.08.	San Diego	-	Seattle	1,61	2,40		29.08.	Chicago WS	-	Kansas City	1,61	2,40
	26.08.	Houston	-	LA Angels	1,55	2,53		30.08.	Cincinnati	-	Chicago Cubs	2,13	1,76
	26.08.	Arizona	-	Colorado	1,74	2,15		30.08.	Miami	-	Tampa Bay	1,89	1,98
	26.08.	San Francisco	-	LA Dodgers	2,53	1,55		30.08.	Detroit	-	Minnesota	2,63	1,52
	26.08.	Chicago WS	-	Pittsburgh	1,61	2,40		30.08.	Toronto	-	Baltimore	1,65	2,31
	27.08.	Washington	-	Philadelphia	1,76	2,13		30.08.	Texas	-	LA Dodgers	2,40	1,61
	27.08.	Toronto	-	Boston	1,61	2,40		30.08.	Houston	-	Oakland	1,76	2,13
	27.08.	Tampa Bay	-	Baltimore	1,52	2,63		30.08.	Milwaukee	-	Pittsburgh	1,60	2,43
	27.08.	Cleveland	-	Minnesota	1,89	1,98		30.08.	Boston	-	Washington	1,84	2,03
	27.08.	Atlanta	-	NY Yankees	1,89	1,98		30.08.	Arizona	-	San Francisco	1,60	2,43
	27.08.	Detroit	-	Chicago Cubs	2,44	1,59		30.08.	Colorado	-	San Diego	1,74	2,15
	27.08.	NY Mets	-	Miami	1,74	2,15		30.08.	LA Angels	-	Seattle	1,74	2,15
	27.08.	Milwaukee	-	Cincinnati	1,61	2,40		30.08.	NY Yankees	-	NY Mets	1,55	2,53
	27.08.	St. Louis	-	Kansas City	1,72	2,20		30.08.	Miami	-	Tampa Bay	1,89	1,98
	27.08.	Texas	-	Oakland	1,98	1,89		30.08.	Cincinnati	-	Chicago Cubs	2,13	1,76
	27.08.	Houston	-	LA Angels	1,55	2,53		30.08.	Detroit	-	Minnesota	2,63	1,52
	27.08.	San Diego	-	Seattle	1,61	2,40		30.08.	Boston	-	Washington	1,84	2,03
	28.08.	Arizona	-	Colorado	1,74	2,15		30.08.	Houston	-	Oakland	1,76	2,13
	28.08.	San Francisco	-	LA Dodgers	2,53	1,55		30.08.	Chicago WS	-	Kansas City	1,61	2,40
	28.08.	Houston	-	LA Angels	1,55	2,53		30.08.	Milwaukee	-	Pittsburgh	1,60	2,43
	28.08.	San Diego	-	Seattle	1,61	2,40		30.08.	St. Louis	-	Cleveland	1,84	2,03
	28.08.	Arizona	-	Colorado	1,74	2,15		30.08.	Texas	-	LA Dodgers	2,40	1,61
	28.08.	Toronto	-	Boston	1,61	2,40		30.08.	Toronto	-	Baltimore	1,65	2,31
	28.08.	Tampa Bay	-	Baltimore	1,52	2,63		30.08.	Colorado	-	San Diego	1,74	2,15
	28.08.	Detroit	-	Minnesota	2,63	1,52		30.08.	LA Angels	-	Seattle	1,74	2,15
	28.08.	NY Mets	-	Miami	1,74	2,15		30.08.	Arizona	-	San Francisco	1,60	2,43
	28.08.	Washington	-	Philadelphia	1,76	2,13		31.08.	Philadelphia	-	Atlanta	1,76	2,13
	28.08.	Texas	-	Oakland	1,98	1,89							

MLB

AMERICKÁ LIGA

VÝCHODNÍ DIVIZE		Celkem			Doma		Venku		Úspěšnost (%)
1.	Tampa Bay	29	19	10	10	4	9	6	65,50%
2.	NY Yankees	25	16	9	10	4	6	5	64,00%
3.	Toronto	26	13	13	4	5	9	8	50,00%
4.	Baltimore	28	14	14	6	11	8	3	50,00%
5.	Boston	29	9	10	4	10	5	10	31,00%

CENTRÁLNÍ DIVIZE		Celkem			Doma		Venku		Úspěšnost (%)
1.	Minnesota	28	18	10	12	3	6	7	64,30%
2.	Cleveland	28	18	10	7	5	11	5	64,30%
3.	Chicago WS	28	17	11	7	8	10	3	60,70%
4.	Kansas City	27	11	16	6	6	5	10	40,70%
5.	Detroit	26	10	16	4	10	6	6	38,50%

ZÁPADNÍ DIVIZE		Celkem			Doma		Venku		Úspěšnost (%)
1.	Oakland	28	19	9	12	4	7	5	67,90%
2.	Houston	27	15	12	10	4	5	8	55,60%
3.	Texas	26	10	16	7	6	3	10	38,50%
4.	Seattle	29	10	19	6	8	4	11	34,50%
5.	LA Angels	28	9	19	5	9	4	10	32,10%

NÁRODNÍ LIGA

VÝCHODNÍ DIVIZE		Celkem			Doma		Venku		Úspěšnost (%)
1.	Atlanta	27	16	11	10	3	6	8	59,30%
2.	Miami	22	11	11	4	5	7	6	50,00%
3.	NY Mets	26	12	14	5	7	7	7	46,20%
4.	Washington	25	11	14	4	9	7	5	44,00%
5.	Philadelphia	23	9	14	7	8	2	6	39,10%

CENTRÁLNÍ DIVIZE		Celkem			Doma		Venku		Úspěšnost (%)
1.	Chicago Cubs	26	16	10	9	8	7	2	61,50%
2.	St. Louis	16	8	8	4	4	4	4	50,00%
3.	Millwaukee	25	11	14	2	6	9	8	44,00%
4.	Cincinnati	25	11	14	5	7	6	7	44,00%
5.	Pittsburgh	23	6	17	4	9	2	8	26,10%

ZÁPADNÍ DIVIZE		Celkem			Doma		Venku		Úspěšnost (%)
1.	LA Dogers	29	21	8	10	5	11	3	72,40%
2.	San Diego	29	17	12	10	4	7	8	58,60%
3.	Colorado	27	13	14	7	8	6	6	48,10%
4.	Arizona	28	13	15	8	4	5	11	46,40%
5.	San Francisco	29	13	16	7	6	6	10	44,80%

Formule 1

Velká cena BELGIE

SPA - 30. 8. 2020

POŘADÍ MS 2020		VC Rakouska	VC Štýrsko	VC Maďarska	VC Velké Británie	VC k 70. výročí MS F1	VC Španělska	VC Belgie	VC Itálie	VC Toskánska	VC Ruska	VC Německa	VC Portugalska	VC Emilia Romagna	Celkové body
1.	Hamilton	4	1	1	1	2	1								132
2.	Verstappen	-	3	2	2	1	2								95
3.	Bottas	1	2	3	11	3	3								89
4.	Leclerc	2	-	11	3	4	-								45
5.	Albon	13	4	5	8	5	8								40
6.	Stroll	-	7	4	9	6	4								40
7.	Norris	3	5	13	5	9	10								39
8.	Pérez	6	6	7	-	-	5								32
9.	Sainz	5	9	9	13	13	6								23
10.	Ricciardo	-	8	8	4	14	11								20
11.	Ocon	8	-	14	6	8	13								16
12.	Vettel	10	-	6	10	12	7								16
13.	Gasly	7	15	-	7	11	9								14
14.	Hülkenberg	-	-	-	-	7	-								6
15.	Giovinazzi	9	14	17	14	17	16								2
16.	Kvyat	12	10	12	-	10	12								2
17.	Magnussen	-	12	10	-	-	15								1
18.	Räikkönen	-	11	15	17	15	14								0
19.	Grosjean	-	13	16	16	16	19								0
20.	Russell	-	16	18	12	18	17								0
21.	Latifi	11	17	19	15	19	18								0

UFC

Číslo udál.	Den	UFC FIGHT NIGHT - LAS VEGAS		Předběžné kurzy / Skutečné kurzy		Váš tip	Výsl.	
				1	2			
6607	30.08.	Aguilera Christian	-	Brady Sean	3,64	1,25		
5743	30.08.	Ankalaev Magomed	-	Cutelaba Ion	1,29	3,29		
7222	30.08.	Caceres Alex	-	Chikadze Giga	2,70	1,41		
6602	30.08.	Cifers Hannah	-	Martin Mallory	2,86	1,37		
6606	30.08.	Cummings Zak	-	Di Chirico Alessio	1,77	1,95		
5744	30.08.	Grasso Alexa	-	Kim Yeon Ji	1,31	3,17		
6605	30.08.	Hall Ryan	-	Lamas Ricardo	1,92	1,81		
5376	30.08.	Lawler Robbie	-	Magny Neil	2,62	1,44		
6603	30.08.	Marquez Julian	-	Safarov Saparbek	1,35	3,00		
5742	30.08.	Pitolo Maki	-	Kasanganay Impa	2,03	1,70		
6608	30.08.	Rakič Aleksandar	-	Smith Anthony	1,30	3,25		
6604	30.08.	Viana Polyana	-	Whitmire Emily	1,80	1,93		